

UNITED STATES
SECURITIES AND EXCHANGE COMMISSION
WASHINGTON, D.C. 20549

SEC Mail Processing

SEP 29 2022

Washington, DC

FORM SE
FORM FOR SUBMISSION OF PAPER FORMAT EXHIBITS
BY ELECTRONIC FILERS

The Republic of Argentina
Exact name of registrant as specified in charter

0000914021
Registrant CIK number

Form 18-K (annual report for fiscal year ended December 31, 2021)
Electronic report, schedule or registration statement
of which the documents are a part (give period of report)

SEC file number, if available

S-
(Series identifier(s) and name(s), if applicable; add more lines as needed)

C-
(Class (contract) identifier(s) and name(s), if applicable; add more lines as needed)

Fiscal year ended December 31, 2021
Report period (if applicable)

Name of person filing this exhibit (if other than the registrant)

Identify the provision of Regulation S-T (§232 of this chapter) under which this exhibit is being filed in paper
(check only one):

☐ Rule 201 (Temporary Hardship Exemption)

☐ Rule 202 (Continuing Hardship Exemption)

☒ Rule 311 (Permitted Paper Exhibit)

SIGNATURES

The Registrant has duly caused this form to be signed on its behalf by the undersigned, thereunto
duly authorized, in the City of Buenos Aires, Argentina, on the 28th day of September, 2022.

THE REPUBLIC OF ARGENTINA


By: 
Name: Eduardo Pablo Guillermo Setti
Title: Secretary of Finance of the Republic of Argentina

EXHIBIT C TO

FORM 18-K

For Foreign Governments and Political Subdivisions Thereof

**UNITED STATES
SECURITIES AND EXCHANGE COMMISSION**
Washington, D.C. 20549

ANNUAL REPORT

of

THE REPUBLIC OF ARGENTINA

Date of end of last fiscal year: December 31, 2021

EXHIBIT INDEX

<u>Item</u>	<u>Description</u>
Exhibit A:	None.
Exhibit B:	None.
Exhibit C.1 —	Law No. 27,591 dated December 14, 2020.*
Exhibit C.2 —	Decree No. 882/2021 dated December 23, 2021.*
Exhibit D:	Description of the Republic of Argentina dated September 28, 2022.**
Exhibit E:	Debt Tables as of December 31, 2021.**

* Corresponds to the budget law for the fiscal year ending December 31, 2021, which was extended to the fiscal year ended December 31, 2022 pursuant to 882/2021 dated December 23, 2021.

** Filed pursuant to electronic filing of Form 18-K

EXHIBIT C.1



PRESUPUESTO

Ley 27591

Disposiciones.

El Senado y Cámara de Diputados de la Nación Argentina reunidos en Congreso, etc. sancionan con fuerza de Ley:

TÍTULO I

DISPOSICIONES GENERALES

Capítulo I

Del presupuesto de gastos y recursos de la administración nacional

Artículo 1° - Fijase en la suma de PESOS OCHO BILLONES TRESCIENTOS NOVENTA Y CUATRO MIL NOVECIENTOS NOVENTA Y CUATRO MILLONES OCHOCIENTOS VEINTICINCO MIL CINCUENTA (\$ 8.394.994.825.050) el total de los gastos corrientes y de capital del Presupuesto General de la Administración Nacional para el Ejercicio 2021, con destino a las finalidades que se indican a continuación, y analíticamente en las planillas 1, 2, 3, 4, 5, 6 y 7 anexas al presente artículo.

FINALIDAD	GASTOS CORRIENTES	GASTOS DE CAPITAL	TOTAL
Administración Gubernamental	403.987.556.695	63.370.455.407	467.358.012.102
Servicios de Defensa y Seguridad	285.771.539.070	17.275.277.969	303.046.817.039
Servicios Sociales	5.153.849.583.848	411.865.257.058	5.565.714.840.906
Servicios Económicos	1.043.664.561.614	350.171.632.605	1.393.836.194.219
Deuda Pública	665.038.960.784	-	665.038.960.784
TOTAL	7.552.312.202.011	842.682.623.039	8.394.994.825.050

Artículo 2° - Estímase en la suma de PESOS SEIS BILLONES NOVECIENTOS CUARENTA Y UN MIL TRESCIENTOS OCHO MILLONES NOVECIENTOS CUARENTA Y CINCO MIL QUINIENTOS TREINTA Y UNO (\$ 6.941.308.945.531) el Cálculo de Recursos Corrientes y de Capital de la Administración Nacional de acuerdo con el resumen que se indica a continuación y el detalle que figura en la planilla anexa 8 al presente artículo.

Recursos Corrientes	6.926.002.667.760
Recursos de Capital	15.306.277.771
TOTAL	6.941.308.945.531





Artículo 3° - Fíjase en la suma de PESOS UN BILLÓN SEISCIENTOS DIECINUEVE MIL DIECINUEVE MILLONES SETENTA MIL NOVECIENTOS CUATRO (\$ 1.619.019.070.904) los importes correspondientes a los Gastos Figurativos para transacciones corrientes y de capital de la Administración Nacional, quedando en consecuencia establecido el financiamiento por Contribuciones Figurativas de la Administración Nacional en la misma suma, según el detalle que figura en las planillas anexas 9 y 10 que forman parte del presente artículo.

Artículo 4° - Como consecuencia de lo establecido en los artículos 1°, 2° y 3°, el resultado financiero deficitario queda estimado en la suma de PESOS UN BILLÓN CUATROCIENTOS CINCUENTA Y TRES MIL SEISCIENTOS OCHENTA Y CINCO MILLONES OCHOCIENTOS SETENTA Y NUEVE MIL QUINIENTOS DIECINUEVE (\$ 1.453.685.879.519). Asimismo, se indican a continuación las Fuentes de Financiamiento y las Aplicaciones Financieras que se detallan en las planillas 11, 12, 13, 14 y 15 anexas al presente artículo:

Fuentes de Financiamiento	6.452.853.848.969
- Disminución de la Inversión Financiera	192.484.423.003
- Endeudamiento Público e Incremento de otros pasivos	6.260.369.425.966
Aplicaciones Financieras	4.999.167.969.450
- Inversión Financiera	581.497.926.409
- Amortización de Deuda y Disminución de otros pasivos	4.417.670.043.041

Fíjase en la suma de PESOS CINCUENTA Y UN MIL CIENTO VEINTICUATRO MILLONES OCHOCIENTOS SESENTA MIL OCHOCIENTOS DIECISIETE (\$ 51.124.860.817) el importe correspondiente a gastos figurativos para Aplicaciones Financieras de la Administración Nacional, quedando en consecuencia establecido el Financiamiento por Contribuciones Figurativas para Aplicaciones Financieras de la Administración Nacional en la misma suma.

Artículo 5° - El Jefe de Gabinete de Ministros, a través de decisión administrativa, distribuirá los créditos de la presente ley como mínimo a nivel de las partidas limitativas que se establezcan en la citada decisión y en las aperturas programáticas o categorías equivalentes que estime pertinentes.

Asimismo, en dicho acto el Jefe de Gabinete de Ministros podrá determinar las facultades para disponer reestructuraciones presupuestarias en el marco de las competencias asignadas por la Ley de Ministerios (ley 22.520, texto ordenado por decreto 438/92) y sus modificaciones.

Artículo 6° - Determinase el total de cargos y horas cátedra para cada Jurisdicción y Entidades de la Administración Nacional, según el detalle obrante en la planilla anexa al presente artículo.

No se podrán aprobar incrementos en los cargos y horas cátedra que excedan los totales fijados en las planillas anexas al presente artículo.

Facúltase al Jefe de Gabinete de Ministros, mediante decisión fundada y con la previa intervención de la SECRETARÍA DE HACIENDA del MINISTERIO DE ECONOMÍA, a incrementar la cantidad de cargos y horas cátedra detallados en las citadas planillas anexas, en el marco de las necesidades de dotaciones que surjan de la aprobación de las estructuras organizativas de las Jurisdicciones y Entidades de la Administración Nacional, como





también de las que resulten necesarias para responder a los procesos de selección resultantes de los concursos regulados por la Ley Marco de Regulación de Empleo Público Nacional, 25.164, y los respectivos convenios colectivos de trabajo (CCT) con el objeto de permitir un cambio en la modalidad en la relación de empleo de contratos instrumentados en el marco del artículo 9º del anexo I del decreto 1421 del 8 de agosto de 2002 y sus modificatorios.

Asimismo, el Jefe de Gabinete de Ministros, en oportunidad de proceder a la distribución de los créditos aprobados en la presente ley, efectuará la asignación y distribución de la totalidad de los cargos, ocupados y vacantes para cada Jurisdicción y Entidades del PODER EJECUTIVO NACIONAL.

A tal fin y a efectos de la ordenada ejecución presupuestaria y el seguimiento de la evolución de las respectivas dotaciones, las Jurisdicciones y Entidades deberán remitir a la SECRETARÍA DE HACIENDA la información correspondiente a la totalidad de las plantas y contratación de personal, con la periodicidad que determine oportunamente el Jefe de Gabinete de Ministros.

Exceptúase de la limitación dispuesta en el segundo párrafo del presente artículo a las transferencias de cargos entre jurisdicciones y/u organismos descentralizados y a los cargos correspondientes a las autoridades superiores del PODER EJECUTIVO NACIONAL, del SISTEMA NACIONAL DE CIENCIA, TECNOLOGÍA E INNOVACIÓN, determinado por la Ley de Ciencia, Tecnología e Innovación, 25.467, de los regímenes que determinen incorporaciones de agentes que completen cursos de capacitación específicos correspondientes a las fuerzas armadas, de seguridad, de la Policía de Seguridad Aeroportuaria, del Servicio Exterior de la Nación, del Cuerpo de Administradores Gubernamentales y del Cuerpo de Guardaparques Nacionales y los correspondientes a las funciones ejecutivas del Convenio Colectivo de Trabajo Sectorial del Personal del Sistema Nacional de Empleo Público (SI.N.E.P.), homologado por el decreto 2098 del 3 de diciembre de 2008 y sus normas modificatorias y complementarias.

Artículo 7º - Las Jurisdicciones y Entidades de la Administración Nacional no podrán cubrir los cargos vacantes existentes a la fecha de la entrada en vigencia de la presente ley, ni los que se produzcan con posterioridad, sin la previa autorización del Jefe de Gabinete de Ministros. Las decisiones administrativas que se dicten en tal sentido tendrán vigencia durante el presente ejercicio fiscal y el siguiente para los casos en que las vacantes autorizadas no hayan podido ser cubiertas.

Quedan exceptuados de lo previsto precedentemente los cargos correspondientes a las autoridades superiores de la Administración Nacional, al personal científico y técnico de los organismos indicados en el inciso a) del artículo 14 de la Ley de Ciencia, Tecnología e Innovación, 25.467, los correspondientes a los funcionarios del Cuerpo Permanente Activo del Servicio Exterior de la Nación y a las funciones ejecutivas del Convenio Colectivo de Trabajo Sectorial del Personal del Sistema Nacional de Empleo Público (SI.N.E.P.), homologado por el decreto 2098/08 y sus normas modificatorias y complementarias.

Artículo 8º - Autorízase al Jefe de Gabinete de Ministros, previa intervención del MINISTERIO DE ECONOMÍA, a introducir ampliaciones en los créditos presupuestarios aprobados por la presente ley y a establecer su distribución, en la medida en que ellas sean financiadas con incremento de fuentes de financiamiento originadas en préstamos de organismos financieros internacionales de los que la Nación forme parte y/u originadas en créditos bilaterales





que se encuentren en ejecución o que cuenten con la autorización prevista en la planilla anexa al artículo 42, siempre que ellos estén destinados al financiamiento de gastos de capital.

Artículo 9° - El Jefe de Gabinete de Ministros, previa intervención del MINISTERIO DE ECONOMÍA, podrá disponer ampliaciones en los créditos presupuestarios de la Administración Central, de los Organismos Descentralizados e Instituciones de la Seguridad Social, y su correspondiente distribución, financiados con incremento de los recursos con afectación específica, recursos propios, transferencias de entes del Sector Público Nacional, donaciones y los remanentes de ejercicios anteriores que por ley tengan destino específico.

Artículo 10.- Las facultades otorgadas por la presente ley al Jefe de Gabinete de Ministros podrán ser asumidas por el PODER EJECUTIVO NACIONAL, en su carácter de responsable político de la administración general del país, y en función de lo dispuesto en el inciso 10 del artículo 99 de la Constitución Nacional.

Capítulo II

De las normas sobre gastos

Artículo 11.- Autorízase, de conformidad con lo dispuesto en el artículo 15 de la Ley de Administración Financiera y de los Sistemas de Control del Sector Público Nacional, 24.156 y sus modificaciones, la contratación de obras o adquisición de bienes y servicios cuyo plazo de ejecución exceda el Ejercicio Financiero 2021 de acuerdo con el detalle obrante en las planillas anexas al presente artículo.

Facúltase al Jefe de Gabinete de Ministros a incorporar la contratación de obras o adquisición de bienes y servicios en la medida en que ellas se financien con cargo a las facultades previstas en los artículos 8° y 9° de la presente ley.

Asimismo, facúltase al Jefe de Gabinete de Ministros a efectuar las compensaciones necesarias dentro de los créditos presupuestarios aprobados por la presente ley a los efectos de atender la financiación de la ejecución de las obras detalladas en la planilla anexa 2 al presente artículo.

Artículo 12.- Fijase como crédito para financiar los gastos de funcionamiento, inversión y programas especiales de las universidades nacionales la suma de PESOS DOSCIENTOS VEINTICINCO MIL CIENTO CINCUENTA MILLONES DOSCIENTOS NOVENTA Y CUATRO MIL QUINIENTOS NOVENTA Y CINCO (\$ 225.150.294.595), de acuerdo con el detalle de la planilla anexa al presente artículo.

Dispónese que el Jefe de Gabinete de Ministros efectuará en forma adicional a lo dispuesto en el párrafo precedente, la distribución obrante en la planilla anexa 2 al presente artículo.

Las universidades nacionales deberán presentar ante la SECRETARÍA DE POLÍTICAS UNIVERSITARIAS del MINISTERIO DE EDUCACIÓN la información necesaria para asignar, ejecutar y evaluar los recursos que se les transfieren por todo concepto.

El citado ministerio podrá interrumpir las transferencias de fondos en caso de incumplimiento en el envío de dicha información en tiempo y forma.





El presupuesto aprobado por cada universidad para el ejercicio fiscal deberá indicar la clasificación funcional de Educación, Salud y Ciencia y Técnica. La ejecución presupuestaria y contable así como la cuenta de inversión deberá considerar asimismo el clasificador funcional.

Las plantas de personal docente y no docente sobre las cuales se aplicarán los aumentos salariales en el año 2021 serán las vigentes a las liquidaciones correspondientes al mes de noviembre de 2020, salvo los aumentos de las plantas aprobadas y autorizadas por la SECRETARÍA DE POLÍTICAS UNIVERSITARIAS, según lo establezca el MINISTERIO DE EDUCACIÓN.

Artículo 13.- Reestablécese la vigencia del FONDO NACIONAL DE INCENTIVO DOCENTE, creado por la ley 25.053 y sus modificaciones, por el término de UN (1) año a partir del 1º de enero de 2021.

Artículo 14.- Establécese la vigencia para el Ejercicio Fiscal 2021 del artículo 7º de la ley 26.075, en concordancia con lo dispuesto en los artículos 9º y 11 de la Ley de Educación Nacional, 26.206 y sus modificatorias, teniendo en mira los fines, objetivos y metas de la política educativa nacional y asegurando el reparto automático de los recursos a los ministerios de Educación u organismos equivalentes de las provincias y de la Ciudad Autónoma de Buenos Aires y a los municipios, para cubrir gastos estrictamente ligados a la finalidad y función formal y no formal de la educación.

Artículo 15.- Fijanse los importes a remitir en forma mensual y consecutiva, durante el presente ejercicio, en concepto de pago de las obligaciones generadas por el artículo 11 del Acuerdo Nación - Provincias, sobre Relación Financiera y Bases de un Régimen de Coparticipación Federal de Impuestos, celebrado entre el ESTADO NACIONAL, los estados provinciales y la Ciudad Autónoma de Buenos Aires el día 27 de febrero de 2002, ratificado por la ley 25.570, destinados a las provincias que no participan de la reprogramación de la deuda prevista en el artículo 8º del citado Acuerdo, las que se determinan seguidamente: Provincia de La Pampa, PESOS TRES MILLONES TRESCIENTOS SESENTA Y NUEVE MIL CIEN (\$ 3.369.100); Provincia de Santa Cruz, PESOS TRES MILLONES TRESCIENTOS OCHENTA MIL (\$ 3.380.000); Provincia de Santiago del Estero, PESOS SEIS MILLONES SETECIENTOS NOVENTA Y CINCO MIL (\$ 6.795.000); Provincia de Santa Fe, PESOS CATORCE MILLONES NOVECIENTOS SETENTA MIL CIEN (\$ 14.970.100) y Provincia de San Luis, PESOS CUATRO MILLONES TREINTA Y UN MIL TRESCIENTOS (\$ 4.031.300).

Artículo 16.- Asígnase durante el presente ejercicio la suma de PESOS TRES MIL CIENTO CINCUENTA MILLONES (\$ 3.150.000.000) como contribución destinada al FONDO NACIONAL DE EMPLEO (FNE) para la atención de los programas de empleo del MINISTERIO DE TRABAJO, EMPLEO Y SEGURIDAD SOCIAL.

Artículo 17.- El ESTADO NACIONAL toma a su cargo las obligaciones generadas en el MERCADO ELÉCTRICO MAYORISTA (MEM) por aplicación de la resolución 406 de la SECRETARÍA DE ENERGÍA, entonces dependiente del ex MINISTERIO DE PLANIFICACIÓN FEDERAL, INVERSIÓN PÚBLICA Y SERVICIOS, de fecha 8 de septiembre de 2003, correspondientes a las acreencias de NUCLEOELÉCTRICA ARGENTINA SOCIEDAD ANÓNIMA (NASA), de la ENTIDAD BINACIONAL YACYRETÁ (EBY), de INTEGRACIÓN ENERGÉTICA ARGENTINA SOCIEDAD ANÓNIMA (IEASA), de las regalías a las provincias de Corrientes y Misiones por la generación de la ENTIDAD BINACIONAL YACYRETÁ y a los excedentes generados por el COMPLEJO HIDROELÉCTRICO DE SALTO GRANDE, estos últimos en el marco de las leyes 24.954 y 25.671, por las





transacciones económicas realizadas hasta el 31 de diciembre de 2021.

En el caso de los excedentes generados por el COMPLEJO HIDROELÉCTRICO DE SALTO GRANDE mencionados en el párrafo anterior, las transferencias de esos fondos -incluidos los derivados de las transacciones económicas realizadas con posterioridad al 31 de diciembre de 2021- se depositarán mensualmente y de manera automática, del 1° al 10 de cada mes, en las cuentas correspondientes al Fondo Especial de Salto Grande, en base al cálculo de los excedentes generados por las transacciones económicas realizadas durante el mes inmediato anterior. Las transferencias indicadas se harán a través del BANCO DE LA NACIÓN ARGENTINA, entidad que no percibirá retribución de ninguna especie por los servicios que preste conforme al presente artículo.

Artículo 18.- Asignase al Fondo Nacional para el Enriquecimiento y la Conservación de los Bosques Nativos, en virtud de lo establecido por el artículo 31 de la Ley de Presupuestos Mínimos de Protección Ambiental de los Bosques Nativos, 26.331, un monto de PESOS MIL DOSCIENTOS DOCE MILLONES CUATROCIENTOS QUINCE MIL (\$ 1.212.415.000) y para el Programa Nacional de Protección de los Bosques Nativos un monto de PESOS VEINTICINCO MILLONES (\$ 25.000.000).

Facúltase al Jefe de Gabinete de Ministros, previa intervención del MINISTERIO DE ECONOMÍA, a ampliar los montos establecidos en el párrafo precedente, en el marco de la mencionada ley, y a efectuar las modificaciones presupuestarias necesarias con el fin de dar cumplimiento a lo establecido en el párrafo precedente.

Los fondos asignados serán distribuidos de manera tal de dar cumplimiento a lo establecido en Ley de Presupuestos Mínimos de Protección Ambiental de los Bosques Nativos, 26.331 (artículos 32 y 35) y su decreto reglamentario (91/2009), entre las autoridades de aplicación de dicha ley y sobre la base de la resolución 277/2014 del COFEMA.

Artículo 19.- Déjanse sin efecto para el Ejercicio 2021 las previsiones contenidas en los artículos 2° y 3° de la ley 25.152 y sus modificaciones.

Artículo 20.- Dáse por suspendida para los Ejercicios 2020 y 2021 la aplicación de los artículos 10, 10 bis, 10 ter, 10 quáter, 17, 18 bis, 20, 22 y 31 bis de la ley 25.917 de Régimen Federal de Responsabilidad Fiscal y sus modificatorias.

Artículo 21.- Dáse por suspendidas para el Ejercicio 2020 las limitaciones contenidas en el artículo 12 y en el primer párrafo del artículo 21 de la referida ley 25.917 y sus modificatorias, respecto del endeudamiento de todas las jurisdicciones participantes del citado Régimen Federal de Responsabilidad Fiscal.

Artículo 22.- Sustitúyase el artículo 4° de la ley 27.428 modificatorio del artículo 7° de la ley 25.917 de Régimen Federal de Responsabilidad Fiscal y Buenas Prácticas de Gobierno por el siguiente:

Artículo 7°: Cada provincia, la Ciudad Autónoma de Buenos Aires y el gobierno nacional publicarán en su página web el Presupuesto Anual —una vez aprobado, o en su defecto, el presupuesto prorrogado, hasta tanto se apruebe aquél— y las proyecciones del Presupuesto Plurianual, luego de presentadas a las legislaturas correspondientes, y la Cuenta Anual de Inversión. Con un rezago de UN (1) trimestre, difundirán información trimestral de la ejecución





presupuestaria (base devengado y base caja), del gasto (base devengado) clasificado según finalidad y función, del stock de la deuda pública, incluida la flotante, como así también los programas multilaterales de financiamiento, y del pago de servicios, detallando en estos TRES (3) últimos casos el tipo de acreedor. A tales efectos, y con el objetivo de contribuir a la realización de estadísticas fiscales acordes con las establecidas en las normas internacionales, se utilizarán criterios metodológicos compatibles con los establecidos en la ley 24.156 y modificatorias, mediante la aplicación de los clasificadores presupuestarios a los que se hiciera mención en el artículo 4°. Asimismo, se presentará información del nivel de ocupación del sector público al 31 de diciembre y al 30 de junio de cada año con un rezago de UN (1) trimestre, consignando totales de la planta de personal permanente y transitoria y del personal contratado, incluido el de los proyectos financiados por organismos multilaterales de crédito. La información antes detallada deberá ser remitida al CONSEJO FEDERAL DE RESPONSABILIDAD FISCAL, al MINISTERIO DEL INTERIOR y al MINISTERIO DE ECONOMÍA debiendo este último realizar la publicación de la misma en su página web.

Capítulo III

De las normas sobre recursos

Artículo 23.- Dispónese el ingreso como contribución al Tesoro Nacional de la suma de PESOS TRES MIL OCHOCIENTOS DIEZ MILLONES CUARENTA Y DOS MIL (\$ 3.810.042.000) de acuerdo con la distribución indicada en la planilla anexa al presente artículo. El Jefe de Gabinete de Ministros establecerá el cronograma de pagos.

Artículo 24.- Fíjase en la suma de PESOS NOVECIENTOS VEINTICUATRO MILLONES CUATROCIENTOS SETENTA Y SIETE MIL (\$ 924.477.000) el monto de la tasa regulatoria nuclear según lo establecido en el primer párrafo del artículo 26 de la Ley Nacional de la Actividad Nuclear, 24.804 y su modificatoria.

Artículo 25.- Prorrógase para el Ejercicio 2021 lo dispuesto en el artículo 22 de la ley 27.467.

Artículo 26.- Facúltase al Jefe de Gabinete de Ministros a incorporar en el ámbito de los Servicios Administrativos Financieros 326 - Policía Federal Argentina, 375 - Gendarmería Nacional Argentina, 380 - Prefectura Naval Argentina y 382 - Policía de Seguridad Aeroportuaria, todos ellos dependientes del MINISTERIO DE SEGURIDAD, los recursos provenientes de los aranceles y servicios que se perciban producto de las actividades que lleven a cabo los institutos de formación, y si los hubiere los recursos de igual procedencia remanentes de ejercicios anteriores. Ellos serán destinados a financiar actividades de docencia, de investigación, de extensión universitaria y de fortalecimiento y desarrollo institucional de los institutos universitarios de dichas fuerzas.

Artículo 27.- Sustitúyase el artículo 10 del decreto de necesidad y urgencia 1382 de fecha 9 de agosto de 2012, el que quedará redactado de la siguiente manera:

Artículo 10: Los recursos operativos de la AGENCIA DE ADMINISTRACIÓN DE BIENES DEL ESTADO serán los siguientes:

- 1) Las partidas presupuestarias asignadas por la Ley de Presupuesto Nacional o leyes especiales.





- 2) Las donaciones, aportes no reembolsables y legados que reciba y acepte.
- 3) Los intereses y beneficios resultantes de la gestión de sus propios fondos y/o activos.
- 4) El porcentaje afectado por el artículo 15 del presente, por la disposición y/o administración de los bienes inmuebles del ESTADO NACIONAL o de los bienes decomisados y/o sujetos a procesos de extinción de dominio.
- 5) Los aranceles, tasas y comisiones que determine la AGENCIA DE ADMINISTRACIÓN DE BIENES DEL ESTADO por la prestación a terceros de servicios administrativos y técnicos concretos, efectivos e individualizados, cuyo quantum no podrá superar el DOS POR CIENTO (2%) del valor del bien.
- 6) Todo otro ingreso no previsto en los incisos anteriores, provenientes de la gestión del organismo.

Lo recaudado en el marco de los incisos 4 y 5 se afectará exclusivamente al cumplimiento de los objetivos de la AGENCIA DE ADMINISTRACIÓN DE BIENES DEL ESTADO, incluida la financiación de sus gastos corrientes.

Artículo 28.- Sustitúyase el artículo 15 del decreto de necesidad y urgencia 1382 de fecha 9 de agosto de 2012, el que quedará redactado de la siguiente manera:

Artículo 15: Los ingresos provenientes de la enajenación de los inmuebles objeto de la presente medida, de la constitución, transferencia, modificación o extinción de otros derechos reales o personales sobre los mismos y de locaciones, asignaciones o transferencias de su uso, serán afectados un SETENTA POR CIENTO (70%) a favor de la jurisdicción presupuestaria o entidad que detente su efectiva custodia en virtud del artículo 17 del presente, el VEINTE POR CIENTO (20%) ingresará al Tesoro Nacional y el DIEZ POR CIENTO (10%) restante a favor de la AGENCIA DE ADMINISTRACIÓN DE BIENES DEL ESTADO, a quien se le afectará el mismo porcentaje en caso de bienes decomisados y/o sujetos a procesos de extinción de dominio.

Los saldos de dichos recursos no utilizados al cierre de cada ejercicio por las jurisdicciones o entidades a las que se refiere el párrafo precedente se transferirán a ejercicios subsiguientes.

El Tesoro Nacional autorizará la apertura de una cuenta recaudadora a los efectos del cumplimiento de lo dispuesto en el presente artículo. Derógase toda otra norma general o especial que se oponga a la presente.

Para el caso en que los actos jurídicos previstos en el párrafo primero se produzcan en el marco de operaciones realizadas a través de fideicomisos o convenios urbanísticos concertados entre la AGENCIA DE ADMINISTRACIÓN DE BIENES DEL ESTADO y las jurisdicciones locales donde se encuentren ubicados los inmuebles, facúltasela a aplicar el mayor valor obtenido por el cambio de zonificación y/o indicador urbanístico y/u otras estipulaciones que acuerden con éstas, a pagos por obras contratadas tanto por el ESTADO NACIONAL, provincial y/o municipal, de urbanización, construcción de viviendas, provisión de servicios básicos, mejoramiento de escuelas y/u hospitales públicos, obras viales y/u otros proyectos que impliquen un desarrollo socio ambiental, económico y/o urbano en la propia jurisdicción donde radique el inmueble.

Capítulo IV





De los cupos fiscales

Artículo 29.- Establécese para el Ejercicio 2021 un cupo fiscal de PESOS DIECIOCHO MIL QUINIENTOS MILLONES (\$ 18.500.000.000) para ser asignado a los beneficios promocionales previstos en el artículo 9° de la ley 26.190 y sus modificatorias. La autoridad de aplicación de dicho régimen normativo asignará el cupo fiscal de acuerdo con el procedimiento establecido al efecto. Dichos beneficios promocionales se aplicarán en pesos, conforme lo establecido por la autoridad de aplicación. Sin perjuicio de lo previsto precedentemente, se transferirá automáticamente al Ejercicio 2021, el saldo no asignado del cupo fiscal presupuestado por el artículo 1° del decreto 882 de fecha 21 de julio de 2016, por el artículo 25 de la ley 27.341, por el artículo 23 de la ley 27.431 y por el artículo 26 de la ley 27.467.

Artículo 30.- Establécese para el Ejercicio 2021 un cupo fiscal de PESOS TRESCIENTOS MILLONES (\$ 300.000.000) para ser asignado a los beneficios promocionales previstos en el artículo 28 de la Ley de Régimen de Fomento a la Generación Distribuida de Energía Renovable Integrada a la Red Eléctrica Pública, 27.424. La autoridad de aplicación de la ley mencionada asignará el cupo fiscal de acuerdo con el procedimiento establecido al efecto.

Artículo 31.- Fijase para el Ejercicio 2021 el cupo anual al que se refiere el artículo 3° de la ley 22.317, en la suma de PESOS MIL CUATROCIENTOS CINCUENTA MILLONES (\$ 1.450.000.000), de acuerdo con el siguiente detalle:

- a) PESOS QUINIENTOS MILLONES (\$ 500.000.000) para el INSTITUTO NACIONAL DE EDUCACIÓN TECNOLÓGICA, organismo desconcentrado en el ámbito del MINISTERIO DE EDUCACIÓN.
- b) PESOS TRESCIENTOS MILLONES (\$ 300.000.000) para la SECRETARÍA DE LA PEQUEÑA Y MEDIANA EMPRESA Y LOS EMPRENDEDORES del MINISTERIO DE DESARROLLO PRODUCTIVO.
- c) PESOS SEISCIENTOS CINCUENTA MILLONES (\$ 650.000.000) para el MINISTERIO DE TRABAJO, EMPLEO Y SEGURIDAD SOCIAL para atender acciones de capacitación laboral.

Artículo 32.- Fijase el cupo anual establecido en el inciso b) del artículo 9° de la ley 23.877, modificada por la ley 27.430, en la suma de PESOS DOS MIL MILLONES (\$ 2.000.000.000). El MINISTERIO DE CIENCIA, TECNOLOGÍA E INNOVACIÓN distribuirá el cupo asignado para la operatoria establecida con el objeto de contribuir a la financiación de los costos de ejecución de proyectos de investigación y desarrollo en las áreas prioritarias y para financiar proyectos en el marco del Programa de Fomento a la Inversión de Capital de Riesgo en Empresas de las Áreas de Ciencia, Tecnología e Innovación Productiva según lo establecido en el decreto 1207 del 12 de septiembre de 2006.

Artículo 33.- Establécese para el Ejercicio 2021 un cupo fiscal de PESOS DOSCIENTOS OCHENTA MILLONES (\$ 280.000.000) para ser asignado a los beneficios promocionales previstos en los artículos 6° y 7° de la Ley de Promoción del Desarrollo y Producción de la Biotecnología Moderna, 26.270. La autoridad de aplicación de la ley mencionada asignará el cupo fiscal de acuerdo con el procedimiento establecido al efecto.





Artículo 34.- Establécese para el Ejercicio 2021 un cupo fiscal de PESOS TRES MIL QUINIENTOS MILLONES (\$ 3.500.000.000) para ser asignado a los beneficios fiscales previstos en el artículo 97 de la ley 27.467.

Artículo 35.- Dispónese que el régimen establecido en el primer artículo sin número incorporado a continuación del artículo 24 de la Ley de Impuesto al Valor Agregado, texto ordenado en 1997, y sus modificaciones, operará con un límite máximo anual de PESOS QUINCE MIL MILLONES (\$ 15.000.000.000), para afrontar las erogaciones que demanden las solicitudes interpuestas en el año 2021, conforme al mecanismo de asignación que establecerá el MINISTERIO DE ECONOMÍA.

Capítulo V

De la cancelación de deudas de origen previsional

Artículo 36.- Establécese la suma de PESOS NOVENTA Y UN MIL DOSCIENTOS SETENTA Y SIETE MILLONES (\$ 91.277.000.000) destinada al pago de deudas previsionales reconocidas en sede judicial y administrativa y aquellas deudas previsionales establecidas en los acuerdos transaccionales celebrados en el marco de la ley 27.260, de acuerdo con lo estipulado en los incisos a) y b) del artículo 7° de la misma ley como consecuencia de retroactivos originados en ajustes practicados en las prestaciones del SISTEMA INTEGRADO PREVISIONAL ARGENTINO (SIPA) a cargo de la ADMINISTRACIÓN NACIONAL DE LA SEGURIDAD SOCIAL (ANSES), organismo descentralizado en el ámbito de la SECRETARÍA DE SEGURIDAD SOCIAL del MINISTERIO DE TRABAJO, EMPLEO Y SEGURIDAD SOCIAL.

Artículo 37.- Autorízase al Jefe de Gabinete de Ministros, previa intervención del MINISTERIO DE ECONOMÍA, a ampliar la suma establecida en el artículo 36 de la presente ley para la cancelación de deudas previsionales reconocidas en sede judicial y administrativa y aquellas deudas previsionales establecidas en los acuerdos transaccionales celebrados en el marco de la ley 27.260, de acuerdo con lo estipulado en los incisos a) y b) del artículo 7° de la misma ley como consecuencia de retroactivos originados en ajustes practicados en las prestaciones del SISTEMA INTEGRADO PREVISIONAL ARGENTINO (SIPA) a cargo de la ADMINISTRACIÓN NACIONAL DE LA SEGURIDAD SOCIAL (ANSES), en la medida en que el cumplimiento de dichas obligaciones así lo requiera. Autorízase al Jefe de Gabinete de Ministros a efectuar las modificaciones presupuestarias necesarias con el fin de dar cumplimiento al presente artículo.

Artículo 38.- Establécese como límite máximo la suma de PESOS TREINTA Y NUEVE MIL TRESCIENTOS VEINTINUEVE MILLONES CUATROCIENTOS SESENTA Y SEIS MIL (\$ 39.329.466.000) destinada al pago de deudas previsionales reconocidas en sede judicial por la parte que corresponda abonar en efectivo por todo concepto, como consecuencia de retroactivos originados en ajustes practicados en las prestaciones correspondientes a retirados y pensionados de las fuerzas armadas y de las fuerzas de seguridad, incluido el Servicio Penitenciario Federal, de acuerdo con el siguiente detalle:

Instituto de Ayuda Financiera para Pago de Retiros y Pensiones Militares	\$ 36.365.416.000
Caja de Retiros, Jubilaciones y Pensiones de la Policía Federal Argentina	\$ 2.964.050.000





Autorízase al Jefe de Gabinete de Ministros a ampliar el límite establecido en el presente artículo para la cancelación de deudas previsionales, reconocidas en sede judicial y administrativa como consecuencia de retroactivos originados en ajustes practicados en las prestaciones correspondientes a retirados y pensionados de las fuerzas armadas y de las fuerzas de seguridad, cuando el cumplimiento de esas obligaciones así lo requiera.

Autorízase al Jefe de Gabinete de Ministros a efectuar las modificaciones presupuestarias necesarias con el fin de dar cumplimiento al presente artículo.

Artículo 39.- Los organismos a que se refiere el artículo 38 de la presente ley deberán observar para la cancelación de las deudas previsionales el orden de prelación estricto que a continuación se detalla:

- a) Sentencias notificadas en períodos fiscales anteriores y aún pendientes de pago;
- b) Sentencias notificadas en el año 2021.

En el primer caso se dará prioridad a los beneficiarios de mayor edad. Agotadas las sentencias notificadas en períodos anteriores al año 2021 se atenderán aquellas incluidas en el inciso b) del presente artículo, respetando estrictamente el orden cronológico de notificación de las sentencias definitivas.

Capítulo VI

De las jubilaciones y pensiones

Artículo 40.- Establécese que durante el ejercicio de vigencia de la presente ley, la participación del INSTITUTO DE AYUDA FINANCIERA PARA PAGO DE RETIROS Y PENSIONES MILITARES, organismo descentralizado en el ámbito del MINISTERIO DE DEFENSA, referida en los artículos 18 y 19 de la ley 22.919 y sus modificaciones, no podrá ser inferior al CUARENTA Y SEIS POR CIENTO (46%) del costo de los haberes remunerativos de retiro, indemnizatorios y de pensión de los beneficiarios.

Artículo 41.- Prorróganse por DIEZ (10) años a partir de sus respectivos vencimientos, las pensiones otorgadas en virtud de la ley 13.337 que hubieran caducado o caduquen durante el presente ejercicio.

Prorróganse por DIEZ (10) años a partir de sus respectivos vencimientos las pensiones graciabiles que fueran otorgadas por la ley 26.546 y sus modificatorias.

Las pensiones graciabiles prorrogadas por la presente ley, las que se otorgaren y las que hubieran sido prorrogadas por las leyes 23.990, 24.061, 24.191, 24.307, 24.447, 24.624, 24.764, 24.938, 25.064, 25.237, 25.401, 25.500, 25.565, 25.725, 25.827, 25.967, 26.078, 26.198, 26.337, 26.422, 26.546 prorrogada en los términos del decreto 2053 del 22 de diciembre de 2010 y complementada por el decreto 2054 del 22 de diciembre de 2010 y por las leyes 26.728, 26.784, 26.895, 27.008, 27.198, 27.341, 27.431 y 27.467 y sus modificatorias y el decreto 193/20, deberán cumplir con las condiciones indicadas a continuación:

- a) No ser el beneficiario titular de un bien inmueble cuya valuación fiscal fuere equivalente o superior a PESOS DOSCIENTOS CINCUENTA MIL (\$ 250.000);





b) No tener vínculo hasta el cuarto grado de consanguinidad o segundo de afinidad con el legislador solicitante;

c) No podrán superar en forma individual o acumulativa la suma equivalente a UNA (1) jubilación mínima del SISTEMA INTEGRADO PREVISIONAL ARGENTINO (SIPA) y serán compatibles con cualquier otro ingreso siempre que la suma total de estos últimos no supere DOS (2) jubilaciones mínimas del referido sistema.

En los supuestos en los que los beneficiarios sean menores de edad, con excepción de quienes tengan capacidades diferentes, las incompatibilidades serán evaluadas con relación a sus padres, cuando ambos convivan con el menor. En caso de padres separados de hecho o judicialmente, divorciados o que hayan incurrido en abandono del hogar, las incompatibilidades sólo serán evaluadas con relación al progenitor o a la progenitora que cohabite con el beneficiario.

En todos los casos de prórrogas aludidos en el presente artículo, la autoridad de aplicación deberá mantener la continuidad de los beneficios hasta tanto se comprueben fehacientemente las incompatibilidades mencionadas. En ningún caso se procederá a suspender los pagos de las prestaciones sin previa notificación o intimación para cumplir con los requisitos formales que fueren necesarios.

Las pensiones graciabiles que hayan sido dadas de baja por cualquiera de las causales de incompatibilidad serán rehabilitadas una vez cesados los motivos que hubieran dado lugar a su extinción siempre que las citadas incompatibilidades dejaren de existir dentro del plazo establecido en la ley que las otorgó.

Capítulo VII

De las operaciones de crédito público

Artículo 42.- Autorízase, de conformidad con lo dispuesto por el artículo 60 de la Ley de Administración Financiera y de los Sistemas de Control del Sector Público Nacional, 24.156 y sus modificaciones, a los entes que se mencionan en la planilla anexa al presente artículo a realizar operaciones de crédito público por los montos, especificaciones y destino del financiamiento indicados en la referida planilla.

En caso de operaciones que se instrumenten mediante emisiones de bonos o letras, los importes indicados en dicha planilla corresponden a valores efectivos de colocación. Cuando las operaciones se instrumenten mediante la suscripción de préstamos, dichos valores corresponden al monto total del préstamo, según surja de los acuerdos firmados. El uso de esta autorización deberá ser informado, trimestralmente, de manera fehaciente y detallada a ambas Cámaras del HONORABLE CONGRESO DE LA NACIÓN.

El órgano responsable de la coordinación de los sistemas de administración financiera realizará las operaciones de crédito público correspondientes a la administración central.

El MINISTERIO DE ECONOMÍA podrá efectuar modificaciones a las características detalladas en la mencionada planilla, siempre dentro del monto total y destino del financiamiento fijado en ella, a los efectos de adecuarlas a las posibilidades de obtención de financiamiento, lo que deberá informarse de la misma forma y modo establecidos en el segundo párrafo de este artículo.





Artículo 43.- Autorízase al órgano responsable de la coordinación de los sistemas de administración financiera a emitir Letras del Tesoro hasta alcanzar un importe en circulación de valor nominal de PESOS UN BILLÓN QUINIENTOS MIL MILLONES (V.N. \$ 1.500.000.000.000) o su equivalente en otras monedas, para dar cumplimiento a las operaciones previstas en el programa financiero. Estas letras deberán ser reembolsadas en el mismo ejercicio financiero en que se emiten.

Artículo 44.- Fíjense en la suma de PESOS CIENTO TREINTA Y DOS MIL MILLONES (\$ 132.000.000.000) y en la suma de PESOS CIENTO VEINTE MIL MILLONES (\$ 120.000.000.000) los montos máximos de autorización a la TESORERÍA GENERAL DE LA NACIÓN dependiente de la SUBSECRETARÍA DE PRESUPUESTO de la SECRETARÍA DE HACIENDA del MINISTERIO DE ECONOMÍA y a la ADMINISTRACIÓN NACIONAL DE LA SEGURIDAD SOCIAL (ANSES), respectivamente, para hacer uso transitoriamente del crédito a corto plazo a que se refieren los artículos 82 y 83 de la Ley de Administración Financiera y de los Sistemas de Control del Sector Público Nacional, 24.156 y sus modificaciones.

Artículo 45.- Mantiénese durante el Ejercicio 2021 la suspensión dispuesta en el artículo 1° del decreto 493 del 20 de abril de 2004.

Artículo 46.- Mantiénese el diferimiento de los pagos de los servicios de la deuda pública del Gobierno Nacional dispuesto en el artículo 37 de la ley 27.431 hasta la finalización del proceso de reestructuración de la totalidad de la deuda pública contraída originalmente con anterioridad al 31 de diciembre de 2001, o en virtud de normas dictadas antes de esa fecha.

Artículo 47.- Autorízase al PODER EJECUTIVO NACIONAL, a través del MINISTERIO DE ECONOMÍA, a proseguir con la normalización de los servicios de la deuda pública referida en el artículo 46 de la presente ley, en los términos del artículo 65 de la Ley de Administración Financiera y de los Sistemas de Control del Sector Público Nacional, 24.156 y sus modificaciones o de la ley 27.249 de Normalización de la Deuda Pública y de Recuperación del Crédito, quedando facultado el PODER EJECUTIVO NACIONAL para continuar con las negociaciones y realizar todos aquellos actos necesarios para su conclusión.

El MINISTERIO DE ECONOMÍA informará semestralmente al HONORABLE CONGRESO DE LA NACIÓN, el avance de las tratativas y los acuerdos a los que se arribe durante el proceso de negociación, los que serán enviados en soporte digital.

Ese informe deberá incorporar una base de datos actualizada en la que se identifiquen los acuerdos alcanzados, los procesos judiciales o arbitrales terminados, los montos de capital y los montos cancelados o a cancelar en cada acuerdo y el nivel de ejecución de la autorización del nivel de endeudamiento que se otorga a través del artículo 7° de la ley 27.249 de Normalización de la Deuda Pública y de Recuperación del Crédito. Los pronunciamientos judiciales firmes, emitidos contra las disposiciones de la ley 25.561, el decreto 471 del 8 de marzo de 2002, y sus normas complementarias, recaídos sobre dichos títulos, están incluidos en el diferimiento indicado en el artículo 46 de la presente ley.

Artículo 48.- Facúltase al órgano responsable de la coordinación de los sistemas de administración financiera a otorgar avales del TESORO NACIONAL por las operaciones de crédito público de acuerdo con el detalle obrante en





la planilla anexa al presente artículo, y por los montos máximos en ella determinados o su equivalente en otras monedas, más los montos necesarios para afrontar el pago de intereses, los que deberán ser cuantificados al momento de la solicitud del aval.

Artículo 49.- Dentro del monto autorizado para la Jurisdicción 90 - Servicio de la Deuda Pública, se incluye la suma de PESOS CIENTO CINCUENTA MILLONES (\$ 150.000.000) destinada a la atención de las deudas referidas en los incisos b) y c) del artículo 7° de la ley 23.982.

Artículo 50.- Fijase en la suma de PESOS OCHO MIL SEISCIENTOS MILLONES (\$ 8.600.000.000) el importe máximo de colocación de bonos de consolidación en todas sus series vigentes, para el pago de las obligaciones contempladas en el inciso f) del artículo 2° de la ley 25.152, las alcanzadas por el decreto 1318 del 6 de noviembre de 1998 y las referidas en el artículo 127 de la ley 11.672, Complementaria Permanente de Presupuesto (t.o. 2014) por los montos que en cada caso se indican en la planilla anexa al presente artículo. Los importes indicados en ella corresponden a valores efectivos de colocación. El MINISTERIO DE ECONOMÍA podrá realizar modificaciones dentro del monto total fijado en este artículo.

Artículo 51.- Facúltase al MINISTERIO DE ECONOMÍA a establecer las condiciones financieras de reembolso de las deudas de las provincias con el Gobierno Nacional resultantes de la reestructuración que llevó a cabo el ESTADO NACIONAL con los representantes de los países acreedores nucleados en el Club de París para la refinanciación de las deudas con atrasos de la REPÚBLICA ARGENTINA y del pago de laudos en el marco de arbitrajes internacionales. Facúltase al MINISTERIO DE ECONOMÍA a suscribir con las provincias involucradas los convenios bilaterales correspondientes.

Artículo 52.- Sustitúyese el inciso c) del artículo 7° de la ley 23.982, por el siguiente:

c) Los créditos por daños a la vida, en el cuerpo o en la salud de personas físicas o por privación ilegal de la libertad o daños en cosas que constituyan elementos de trabajo o vivienda del damnificado hasta el monto equivalente a UN (1) año de haber jubilatorio mínimo por persona y por única vez.

Artículo 53.- Sustitúyese el artículo 133 de la ley 11.672, Complementaria Permanente de Presupuesto (t.o. 2014), por el siguiente:

Artículo 133: Los estados patrimoniales que sean considerados estado de liquidación de entes, organismos, empresas y/o sociedades del Estado declarados o que se declaren en estado de liquidación o disolución en el marco del proceso de Reforma del Estado, conforme lo previsto en el decreto 1836 del 14 de octubre de 1994, sustituirán a los balances correspondientes al período comprendido entre el último balance auditado y la fecha del estado patrimonial.

La liquidación definitiva de los organismos o empresas se producirá con el dictado de la resolución que, en el marco de los decretos 2148 del 19 de octubre de 1993 y 1836 del 14 de octubre de 1994, disponga el cierre de los respectivos procesos liquidatorios.





Las resoluciones emanadas del MINISTERIO DE ECONOMÍA en ejercicio de las competencias otorgadas por el decreto 1836/94, para posibilitar el proceso de liquidación y cierre de los entes que se encuentran en aquel estado, deberán ser transcritas en los libros de actas de asamblea respectivos o sus equivalentes y constituirán documentación suficiente a todos sus efectos.

La personería jurídica de los entes u organismos del ESTADO NACIONAL cuyo cierre se disponga con posterioridad al dictado de la presente ley se extinguirá a los NOVENTA (90) días corridos de la fecha de publicación del acto que resolvió su cierre.

Los saldos de cuentas a cobrar y a pagar pendientes serán transferidos a la SECRETARÍA DE HACIENDA del MINISTERIO DE ECONOMÍA.

Los formularios de requerimiento de pago de la deuda consolidada conforme a la ley 23.982 y el artículo 13 del capítulo V de la ley 25.344 y sus complementarias, originados en reconocimientos judiciales, con liquidación firme y consentida, serán controlados e intervenidos exclusivamente por la Unidad de Auditoría Interna cuando su monto no exceda la suma equivalente a CIENTO OCHENTA Y OCHO (188) módulos previstos en el artículo 35 del decreto 1344 del 4 de octubre de 2007 y sus modificatorios. En los casos en los que dicho monto fuere mayor a esa suma, los citados formularios serán intervenidos por la SINDICATURA GENERAL DE LA NACIÓN, organismo descentralizado de la PRESIDENCIA DE LA NACIÓN.

Artículo 54.- Sustitúyese el artículo 38 de la ley 11.672, Complementaria Permanente de Presupuesto (t.o. 2014), por el siguiente:

Artículo 38: Facúltase al MINISTERIO DE ECONOMÍA a disponer la condonación total o parcial de las deudas que las Jurisdicciones y Entidades de la Administración Nacional y Entes Residuales en liquidación de empresas privatizadas, mantienen con el ESTADO NACIONAL originadas por la entrega de Bonos de Consolidación y Bonos de Consolidación de Deudas Previsionales por aplicación de la ley 23.982, el capítulo V de la ley 25.344 y sus complementarias, en la medida en que sus respectivos presupuestos se financien, total o parcialmente por el TESORO NACIONAL.

Capítulo VIII

De los fondos fiduciarios

Artículo 55.- Apruébanse para el presente Ejercicio, de acuerdo con el detalle obrante en la planilla anexa al presente artículo, los flujos financieros y el uso de los fondos fiduciarios integrados total o mayoritariamente por bienes y/o fondos del ESTADO NACIONAL. El Jefe de Gabinete de Ministros deberá presentar informes trimestrales a ambas Cámaras del HONORABLE CONGRESO DE LA NACIÓN sobre el flujo y uso de los fondos fiduciarios, detallando en su caso las transferencias realizadas y las obras ejecutadas y/o programadas, así como todas las operaciones que se realicen con fuentes y aplicaciones financieras. La información mencionada deberá presentarse individualizada para cada uno de los fondos fiduciarios existentes.

Capítulo IX





De las relaciones con las provincias

Artículo 56.- Establécese como crédito presupuestario para transferencias a cajas previsionales provinciales de la ADMINISTRACIÓN NACIONAL DE LA SEGURIDAD SOCIAL (ANSES) la suma de PESOS CUARENTA Y TRES MIL NOVECIENTOS SESENTA Y CUATRO MILLONES SETECIENTOS MIL (\$ 43.964.700.000) para financiar gastos corrientes dentro del Programa Transferencias y Contribuciones a la Seguridad Social y Organismos Descentralizados, Grupo 07, Transferencias a Cajas Previsionales Provinciales.

La ADMINISTRACIÓN NACIONAL DE LA SEGURIDAD SOCIAL (ANSES) transferirá mensualmente a las provincias que no transfirieron sus regímenes previsionales al ESTADO NACIONAL, en concepto de anticipo a cuenta, del resultado definitivo del sistema previsional provincial, el equivalente a una doceava parte del último monto total del déficit –provisorio o definitivo– determinado de acuerdo con el decreto 730 del 8 de agosto de 2018 y sus normas complementarias y/o modificatorias. La ADMINISTRACIÓN NACIONAL DE LA SEGURIDAD SOCIAL (ANSES) será la encargada de determinar los montos totales a transferir a cada provincia.

Artículo 57.- Exceptúase de lo dispuesto en los artículos 7º y 10 de la ley 23.928 y sus modificaciones a los convenios de asistencia financiera otorgada por el Fondo Fiduciario para el Desarrollo Provincial a las Jurisdicciones Provinciales y a la Ciudad Autónoma de Buenos Aires.

Artículo 58.- Facúltase al MINISTERIO DEL INTERIOR, a través de la SECRETARÍA DE MUNICIPIOS, a condonar las deudas por intereses contraídas por los municipios en el marco de los programas oportunamente convenidos con dicho ministerio y que se hubiesen originado en razón de transferencias efectuadas para financiar gastos corrientes o de capital.

La facultad conferida en el párrafo precedente podrá ser ejercida dentro del plazo de CIENTO OCHENTA (180) días contados desde la publicación de la presente; será aplicable a los intereses devengados hasta el dictado del acto administrativo pertinente por la autoridad competente y quedará sujeta al pago del capital adeudado en cada caso.

Capítulo X

De la política y administración tributarias

Artículo 59.- Exímese del impuesto sobre los combustibles líquidos y del impuesto al dióxido de carbono, previstos en los capítulos I y II del título III de la ley 23.966 texto ordenado 1998 y sus modificaciones, a las importaciones de gasoil y diesel oil y su venta en el mercado interno, realizadas durante el año 2021, a los fines de compensar los picos de demanda de tales combustibles, que no pudieran ser satisfechos por la producción local, destinados al abastecimiento del mercado de generación eléctrica.

Autorízase a importar bajo el presente régimen para el año 2021, el volumen de OCHOCIENTOS MIL METROS CÚBICOS (800.000 m3), conforme la evaluación de su necesidad y autorización previa realizada por la SECRETARÍA DE ENERGÍA del MINISTERIO DE ECONOMÍA.





El PODER EJECUTIVO NACIONAL, a través de los organismos que estime corresponder, distribuirá el cupo de acuerdo con la reglamentación que dicte al respecto, debiendo remitir al HONORABLE CONGRESO DE LA NACIÓN, en forma trimestral, el informe pertinente que deberá contener indicación de los volúmenes autorizados por la empresa y condiciones de suministro. En los aspectos no reglados por el presente régimen, serán de aplicación supletoria y complementaria, las disposiciones de la ley 26.022.

Artículo 60.- Exímese del pago de derechos de importación y de todo otro impuesto, gravamen, contribución, tasa o arancel aduanero o portuario, de cualquier naturaleza u origen, como así también de la constitución de depósito previo, a las vacunas y descartables importados por el MINISTERIO DE SALUD y/o el Fondo Rotatorio de la Organización Panamericana de la Salud destinados a asegurar las coberturas de vacunas previstas en el artículo 7° de la ley 27.491.

Artículo 61.- Exímese del pago correspondiente al impuesto al valor agregado que grava la importación para consumo de las mercaderías aludidas en el artículo anterior.

Artículo 62.- Las exenciones establecidas en los artículos 60 y 61 de la presente ley serán de carácter transitorio y se aplicarán tanto a las importaciones perfeccionadas durante la Emergencia Sanitaria Nacional y/o el Ejercicio Fiscal 2021 como a las mercaderías que a la fecha de entrada en vigencia de la presente ley se encuentren en territorio aduanero pendientes de nacionalizar.

Artículo 63.- Establécese que en el marco del artículo 10.24 del Acuerdo Comercial entre la REPÚBLICA DE CHILE y la REPÚBLICA ARGENTINA suscripto el 2 de noviembre de 2017, el servicio de roaming internacional prestado por proveedores de servicios de telecomunicaciones de telefonía móvil y de transmisión de datos móviles (de conformidad con lo así entendido en el capítulo 10, "Telecomunicaciones" del Acuerdo), no quedará sujeto al impuesto al valor agregado cuando sea brindado a proveedores de iguales servicios ubicados en la REPÚBLICA DE CHILE.

Sin perjuicio de ello, los proveedores del servicio de roaming internacional podrán computar contra el impuesto al valor agregado que en definitiva adeudaren por sus operaciones gravadas, el impuesto al valor agregado que les hubiera sido facturado por sus adquisiciones o importaciones de bienes, por obras, locaciones y servicios, o que les corresponda ingresar por esas adquisiciones o importaciones, en todos los casos cuando éstas estén destinadas efectivamente a las prestaciones comprendidas en el párrafo anterior, o a cualquier etapa en su consecución, en la medida en que el gravamen esté vinculado a ellas.

Las disposiciones precedentes entrarán en vigor el primer día del segundo mes inmediato siguiente a la fecha de entrada en vigencia de esta ley.

Artículo 64.- El MINISTERIO DE ECONOMÍA será el encargado de fijar las tasas de interés a las que se refieren los artículos 37 y 52 de la ley 11.683 (texto ordenado 1998) y sus modificaciones, como así también las de los artículos 794, 797, 811, 838, 845 y 924 del Código Aduanero (ley 22.415 y sus modificaciones) y la aplicable tanto a los casos previstos en el artículo 179 de la ley 11.683, texto ordenado en 1998, y sus modificaciones, como a los restantes supuestos de devolución, reintegro o compensación de los impuestos regidos por la citada norma legal.





Artículo 65.- Sustitúyese el artículo 49 de la ley 27.541 de Solidaridad Social y Reactivación Productiva en el Marco de la Emergencia Pública y sus normas modificatorias y complementarias, por el siguiente:

Artículo 49: Establécese hasta el 31 de diciembre de 2021, en un TRES POR CIENTO (3%) la alícuota de la tasa de estadística contemplada en el artículo 762 de la ley 22.415 (Código Aduanero) y sus modificatorias, la cual resultará aplicable a las destinaciones definitivas de importación para consumo, con excepción de aquellas destinaciones registradas en el marco de Acuerdos Preferenciales suscriptos por la República Argentina que específicamente contemplen una exención, o aquellas que incluyan mercadería originaria y de los Estados Partes del MERCOSUR. El PODER EJECUTIVO NACIONAL podrá disponer por razones justificadas, exenciones para el pago de la tasa cuando se trate de una actividad específica que tenga como objeto, entre otras, finalidades de ciencia, tecnología, innovación, promoción del desarrollo económico o la generación de empleo.

El PODER EJECUTIVO NACIONAL asignará un DIEZ POR CIENTO (10%) de lo recaudado en concepto de la tasa de estadística contemplada en el párrafo anterior a financiar programas de crédito para la inversión y el consumo, distribuyendo dicho monto de la siguiente manera: TREINTA POR CIENTO (30%) para fortalecer la línea crediticia del BANCO DE LA NACIÓN ARGENTINA, TREINTA POR CIENTO (30%) para fortalecer la línea crediticia del BANCO DE INVERSIÓN Y COMERCIO EXTERIOR S.A. (BICE) y CUARENTA POR CIENTO (40%) para asignar a un fondo específico de subsidio de tasa a asignar en función a criterios regionales y federales. El MINISTERIO DE ECONOMÍA y el MINISTERIO DEL INTERIOR, en lo que fuere materia de su competencia, serán las autoridades de aplicación de lo previsto en el presente párrafo, quedando facultados para dictar las normas interpretativas y complementarias correspondientes.

Capítulo XI

Otras disposiciones

Artículo 66.- Determinase el valor del módulo electoral establecido en el artículo 68 bis de la ley 26.215 de Financiamiento de los Partidos Políticos y sus modificatorias, en la suma de PESOS VEINTE COMA CINCUENTA (\$ 20,50).

Artículo 67.- Prorrógase por UN (1) año el plazo dispuesto en el artículo 69 de la ley 26.546.

Artículo 68.- Exímese del pago de los derechos de importación y de las prohibiciones e intervenciones previas a la importación según el Código Aduanero (ley 22.415 y sus modificaciones) que apliquen a las importaciones para consumo de material para uso ferroviario, material rodante en sus diversas formas, maquinaria y vehículos para mantenimiento, control y trabajos de rehabilitación de vías, contenedores, sistemas de señalamiento, sistemas de frenado y sus componentes y partes, puertas y portones automáticos, transformadores, rectificadores, celdas, interruptores, cables, hilo de contacto de catenaria, tercer riel, soportería, catenaria rebatible y demás materiales necesarios para el tendido eléctrico ferroviario, materiales para uso en estaciones ferroviarias, aparatos de vía, fijaciones, rieles, equipos y sistemas de computación y comunicación para uso ferroviario, herramientas y maquinaria para uso en vías, talleres y depósitos ferroviarios, de los repuestos, insumos y componentes que estén directa o indirectamente relacionados con esas mercaderías, que estén destinados a proyectos de inversión para el fortalecimiento y mejoramiento del sistema de transporte ferroviario de pasajeros y de cargas, que sean adquiridos





por el ESTADO NACIONAL, las provincias, la Ciudad Autónoma de Buenos Aires, la ADMINISTRACIÓN DE INFRAESTRUCTURAS FERROVIARIAS S.E. (C.U.I.T. 30-71069599-3), OPERADORA FERROVIARIA S.E. (C.U.I.T. 30-71068177-1), BELGRANO CARGAS Y LOGÍSTICA S.A. (C.U.I.T. 30-71410144-3) o FERROCARRILES ARGENTINOS S.E. (C.U.I.T. 30-71525570-3).

Los bienes comprendidos en el párrafo anterior estarán exentos del impuesto establecido por la Ley de Impuesto al Valor Agregado, texto ordenado en 1997 y sus modificaciones.

La mercadería importada con los beneficios establecidos por este artículo no podrá transferirse a terceros diferentes de los individualizados en el artículo 8° de la ley 24.156 de Administración Financiera y de los Sistemas de Control del Sector Público Nacional y sus modificaciones por el término de CINCO (5) años contados a partir de la fecha de su libramiento a plaza y deberá afectarse exclusivamente al destino tenido en cuenta para el otorgamiento de los beneficios aquí conferidos, lo que deberá ser acreditado ante la SUBSECRETARÍA DE TRANSPORTE FERROVIARIO, dependiente de la SECRETARÍA DE GESTIÓN DE TRANSPORTE del MINISTERIO DE TRANSPORTE, cada vez que ésta lo requiera.

Estos beneficios regirán para mercadería nueva o usada que sea embarcada hasta el 31 de diciembre de 2021, inclusive, y sólo serán aplicables si la industria nacional no estuviera en condiciones de proveerlas, sobre lo cual deberá expedirse el MINISTERIO DE DESARROLLO PRODUCTIVO.

Artículo 69.- Exímese del pago de los derechos de importación, de las tasas por servicios portuarios, aeroportuarios, de estadística y de comprobación que gravan la importación de bienes de capital y de bienes para consumo -y sus repuestos- que sean adquiridos por EMPRESA ARGENTINA DE NAVEGACIÓN AÉREA S.E. (C.U.I.T. 30-71515195-9) o INTERCARGO S.A.C. (C.U.I.T. 30-53827483-2). Esas importaciones estarán también exentas de impuestos internos y del impuesto establecido por la Ley de Impuesto al Valor Agregado, texto ordenado en 1997, y sus modificaciones. Estas exenciones sólo serán aplicables si las mercaderías fueren nuevas o usadas y la industria nacional no estuviere en condiciones de proveerlas, sobre lo cual deberá expedirse el MINISTERIO DE DESARROLLO PRODUCTIVO.

Exímese del pago del derecho de importación, de las tasas por servicios portuarios, aeroportuarios, de estadística y de comprobación que gravan el mayor valor que, al momento de su reimportación, tengan las mercaderías que haya exportado temporalmente INTERCARGO S.A.C. o EMPRESA ARGENTINA DE NAVEGACIÓN AÉREA S.E. a los efectos de su reparación en el exterior.

Todos los beneficios dispuestos en este artículo regirán hasta el 31 de diciembre de 2021, inclusive.

Artículo 70.- Exímese del gravamen establecido por la Ley de Impuesto a las Ganancias, texto ordenado en 2019, a la EMPRESA ARGENTINA DE NAVEGACIÓN AÉREA S.E. (C.U.I.T. 30-71515195-9).

Asimismo, condónase el pago de las deudas, cualquiera sea el estado en que se encuentren, que se hubiesen generado hasta la fecha de entrada en vigencia de esta ley por la empresa y en concepto del tributo mencionado en el párrafo precedente. La condonación alcanza al capital adeudado, los intereses resarcitorios y/o punitivos y/o los previstos en el artículo 168 de la ley 11.683, texto ordenado 1998, y sus modificaciones, multas y demás sanciones





relativas a dicho gravamen.

Artículo 71.- Exímese del pago de los derechos de importación que gravan las importaciones para consumo de material portuario -balizas, boyas y demás instrumentos de señalamiento, materiales de defensa de costas y muelles, de los repuestos directamente relacionados con dichas mercaderías, destinados a proyectos de inversión para el fortalecimiento y mejoramiento del sistema portuario de pasajeros y de cargas, que sean adquiridos por el ESTADO NACIONAL, las provincias, la Ciudad Autónoma de Buenos Aires y la ADMINISTRACIÓN GENERAL DE PUERTOS S.E. (C.U.I.T. 30-54670628-8). Estas importaciones estarán también exentas del impuesto establecido por la Ley de Impuesto al Valor Agregado, texto ordenado 1997, y sus modificaciones.

Estas exenciones sólo serán aplicables si las mercaderías fueren nuevas y la industria nacional no estuviere en condiciones de proveerlas, sobre lo cual deberá expedirse el MINISTERIO DE DESARROLLO PRODUCTIVO. Los beneficios aquí dispuestos regirán hasta el 31 de diciembre de 2021, inclusive.

Artículo 72.- Prorróguese el Fondo de Compensación al Transporte Público de pasajeros por automotor urbano y suburbano del interior del país por la suma de PESOS VEINTE MIL MILLONES (\$20.000.000.000). El MINISTERIO DE TRANSPORTE DE LA NACIÓN será el encargado de establecer los criterios de distribución. Las provincias que adhieran a dicho fondo deberán juntamente con las empresas de transporte implementar el sistema de boleto único electrónico.

Artículo 73.- Incorpórese al Fondo de Compensación al Transporte Público de pasajeros por automotor urbano y suburbano del interior del país prorrogado por el artículo anterior la suma de PESOS SEISCIENTOS MILLONES (\$ 600.000.000) los cuales serán destinados de manera específica al Transporte Escolar.

Artículo 74.- Sustitúyese el artículo 44 de la ley 11.672, Complementaria Permanente de Presupuesto (t.o. 2014), por el siguiente:

Artículo 44: Las órdenes de pago emitidas por los Servicios Administrativos Financieros que ingresen, o sean informadas mediante formularios resúmenes, al Sistema Integrado de Información Financiera (SIDIF), caducarán al cierre del ejercicio posterior al de su autorización.

Aquellas órdenes de pago que hayan tenido al menos un pago parcial en el ejercicio siguiente al de su autorización, caducarán al cierre del ejercicio posterior a dicho pago.

Se exceptúan de la caducidad dispuesta en los párrafos precedentes a las órdenes de pago emitidas y/o afectadas al cumplimiento de obligaciones judiciales.

La caducidad es de orden administrativo y no implica la pérdida de derechos por parte del acreedor, en la medida que no hubiere operado la prescripción legal del derecho.

Artículo 75.- Declárase extinguido el total de la deuda, por capital e intereses regulares y por pago fuera de término, que el INSTITUTO NACIONAL DE SERVICIOS SOCIALES PARA JUBILADOS Y PENSIONADOS (INSSJP), ente del Sector Público Nacional en el ámbito del MINISTERIO DE SALUD, mantiene en virtud de los préstamos





otorgados en el marco de lo establecido en los artículos 4° del decreto 975 del 1° de septiembre de 2016 y 6° del decreto 1013 del 7 de diciembre de 2017.

Facúltase a la SECRETARÍA DE HACIENDA del MINISTERIO DE ECONOMÍA a realizar las registraciones contables que correspondan.

Artículo 76.- Prorrógase hasta el 31 de diciembre de 2021 el decreto 668 del 27 de setiembre de 2019 y sus modificatorios y, mientras dure su vigencia, suspéndense las disposiciones del inciso j) del artículo 74 de la Ley 24.156 de Administración Financiera y de los Sistemas de Control del Sector Público Nacional y sus modificaciones.

Artículo 77.- Derógase el artículo 56 de la ley 27.467, incorporado por el artículo 127 de la citada ley 27.467, como artículo sin número a la ley 11.672, Complementaria Permanente de Presupuesto (t.o. 2014).

Artículo 78.- Derógase el artículo 121 de la ley 27.467, incorporado por su artículo 127 a la ley 11.672, Complementaria Permanente de Presupuesto (t.o. 2014) y sus modificaciones.

Artículo 79.- Sustitúyese el artículo 1° de ley 27.438 de Modificación de la ley 26.912, Régimen Jurídico para la Prevención y el Control del Dopaje en el Deporte, por el siguiente:

Artículo 1°: La Comisión Nacional Antidopaje actuará en el ámbito del MINISTERIO DE TURISMO Y DEPORTES o en el organismo que en un futuro lo reemplace.

Artículo 80.- Condónanse las deudas de las provincias, de la Ciudad Autónoma de Buenos Aires y de los Municipios con el ESTADO NACIONAL originadas en el marco de los Programas de Vivienda, Infraestructura y Equipamiento nacionales dejados sin efecto por el artículo 1° de la resolución 122 del 15 de marzo de 2017 del ex MINISTERIO DEL INTERIOR, OBRAS PÚBLICAS Y VIVIENDA, en la porción que exceda los reclamos efectuados al MINISTERIO DE DESARROLLO TERRITORIAL Y HÁBITAT derivados de los acuerdos de ejecución de dichos programas.

Artículo 81.- Derógase el artículo sin número de la ley 11.672, Complementaria Permanente de Presupuesto (t.o. 2014) y sus modificaciones, correspondiente al artículo 105 de la ley 27.431 incorporado por el artículo 125 de la citada ley 27.431.

Artículo 82.- Transfiérense los saldos disponibles en el Fideicomiso de Administración, constituido por el artículo 4° del decreto 908 del 2 de agosto de 2016 con destino a la financiación de la estrategia de Cobertura Universal de Salud (CUS) conforme lo previsto en el artículo 2° del citado decreto, al Fondo de Emergencia y Asistencia de los agentes del seguro de salud descriptos en el artículo 1° de la ley 23.660 y sus modificaciones e instituido por el artículo 6° del mismo decreto.

Artículo 83.- Dispónese que las obligaciones originadas en decisiones y/o laudos del Centro Internacional de Arreglos de Diferencias Relativas a Inversiones (CIADI) que correspondan ser atendidas con cargo al Presupuesto de la Administración Nacional serán imputadas como aplicaciones financieras en el Ejercicio correspondiente.





Artículo 84.- Establécese para el Ejercicio 2021 una asignación de PESOS DOCE MIL QUINIENTOS MILLONES (\$ 12.500.000.000) a favor de la Provincia de La Rioja, y de PESOS QUINIENTOS MILLONES (\$ 500.000.000) a favor de los municipios de la mencionada provincia.

De este último monto la suma de PESOS DOSCIENTOS CINCUENTA MILLONES (\$ 250.000.000) se destinará a la ciudad de La Rioja y el monto restante se distribuirá entre el resto de los municipios de la provincia de acuerdo al siguiente criterio:

a) SESENTA POR CIENTO (60%) conforme al índice de necesidades básicas insatisfechas;

b) CUARENTA POR CIENTO (40%) de acuerdo a la población.

Facúltase al Jefe de Gabinete de Ministros a efectuar las modificaciones presupuestarias necesarias a fin de dar cumplimiento a este artículo.

Dispónese que el CIENTO POR CIENTO (100%) de las sumas mencionadas en el primer párrafo serán transferidas en DOCE (12) cuotas mensuales y equivalentes.

Artículo 85.- Sustitúyese el artículo 87 de la ley 11.672 Complementaria Permanente de Presupuesto (t.o. 2014) el que quedará redactado de la siguiente manera:

Artículo 87: Todas las Jurisdicciones y Entidades del SECTOR PÚBLICO NACIONAL, definidas en los términos de los incisos a), b) y c) del artículo 8º de la ley 24.156 de Administración Financiera y de los Sistemas de Control del Sector Público Nacional y sus modificatorias, que obtengan utilidades en su gestión económica, deberán aportar con cargo a tales beneficios las sumas que determine el señor Jefe de Gabinete de Ministros, con el fin de atender necesidades inherentes al funcionamiento de dicho sector.

Los importes recaudados y los que se recauden en el futuro por tales conceptos ingresarán a Rentas Generales.

Derógase toda disposición en cuanto se oponga a lo dispuesto por el presente artículo.

Artículo 86.- Prorrógase la vigencia de los decretos 668 del 27 de septiembre de 2019 y 346 del 5 de abril de 2020, así como la suspensión a la aplicación del tercer párrafo del inciso a) del artículo 74 de la ley 24.241, hasta el 31 de diciembre de 2021.

Los pagos de los servicios de intereses y amortizaciones de capital de las letras que se emitan en el marco de las normas mencionadas en el párrafo anterior serán reemplazados, a la fecha de su vencimiento, por nuevos títulos públicos cuyas condiciones serán definidas, en conjunto, por la SECRETARÍA DE FINANZAS y la SECRETARÍA DE HACIENDA, ambas dependientes del MINISTERIO DE ECONOMÍA.

Artículo 87.- Establézcase, respecto de las obligaciones pendientes de pago con CAMMESA y/o con el MERCADO ELÉCTRICO MAYORISTA (MEM) por las deudas de las distribuidoras de energía eléctrica, ya sean por consumos de energía, potencia, intereses y/o penalidades, acumuladas al 30 de septiembre de 2020 un régimen especial de regularización de obligaciones, en las condiciones que establezca la autoridad de aplicación.





El régimen de regularización de obligaciones deberá establecer criterios diferenciados para lo cual deberá considerar origen y trayectoria de la deuda de cada una de las distribuidoras, la situación social media de sus usuarias y usuarios y priorizar la obtención de un grado equivalente de desarrollo entre regiones, provincias y municipios y el mejor impacto en el servicio público.

Los criterios podrán contemplar diferentes alternativas, considerando las pautas mencionadas anteriormente, pudiendo reconocer créditos equivalentes a hasta CINCO (5) veces la factura media mensual del último año o el SESENTA Y SEIS POR CIENTO (66%) de la deuda existente. La deuda remanente deberá ser regularizada mediante un plan de pagos con un plazo de hasta SESENTA (60) cuotas mensuales, hasta SEIS (6) meses de gracia y una tasa de interés equivalente de hasta el CINCUENTA POR CIENTO (50%) de la vigente en el MERCADO ELÉCTRICO MAYORISTA. Los créditos se harán efectivos en el marco del acuerdo de regularización de deudas que mantienen con CAMMESA.

Asimismo, en cumplimiento de sus obligaciones y responsabilidades, se podrá acordar instrumentar diferentes mecanismos que promuevan la ejecución de inversiones para lograr la mejora de la calidad del servicio o propender una reducción de las deudas de los usuarios en situación de vulnerabilidad económica.

La autoridad de aplicación podrá llegar a acuerdos de regularización en forma particular con cada una de las distribuidoras.

Las distribuidoras de energía eléctrica agentes del MERCADO ELÉCTRICO MAYORISTA estarán obligadas a trasladar las condiciones otorgadas por el presente artículo a los distribuidores de energía eléctrica cooperativos que no son agentes del MERCADO ELÉCTRICO MAYORISTA y a los que les suministran la energía y potencia en bloque, adquirida del MERCADO ELÉCTRICO MAYORISTA con destino a aquéllas para su posterior distribución a los usuarios finales. Para el supuesto caso de que ello no sea posible, la autoridad de aplicación determinará la modalidad de instrumentación del traslado del crédito y/o plan de pagos otorgado por este artículo a las cooperativas distribuidoras no agentes del MERCADO ELÉCTRICO MAYORISTA.

Establézcase un régimen especial de créditos para aquellas distribuidoras, administraciones o empresas provinciales distribuidoras de energía eléctrica, cualquiera sea su organización jurídica, que al 30 de setiembre de 2020 no tengan deuda o su nivel de deuda sea considerada dentro de valores razonables con CAMMESA y/o con el MERCADO ELÉCTRICO MAYORISTA. Dichos créditos serán equivalentes a CINCO (5) veces la factura media mensual del último año (2020), pudiendo las autoridades provinciales destinarlos a beneficios para los usuarios y consumidores del servicio público de electricidad, a la cancelación automática de obligaciones de pago con CAMMESA y/o a inversión en obras de infraestructura en energía eléctrica que permitan la mejora en la calidad o la ampliación del servicio en sus respectivas jurisdicciones.

Designase como autoridad de aplicación a la SECRETARÍA DE ENERGÍA y facúltasela a dictar las normas necesarias para el cumplimiento de lo dispuesto en el presente artículo, debiendo, con los mismos criterios diferenciadores que prevé este artículo, determinar, aplicar y reconocer en el presente ejercicio el crédito reconocido por el artículo 15 de la ley 27.341, pagos cuya instrumentación se realizará conforme a las modalidades, instrumentos y/o títulos de deuda que establezca el MINISTERIO DE ECONOMÍA.





Artículo 88.- Establécense para el Ejercicio 2021 las asignaciones que se detallan en la planilla anexa al presente artículo. El Jefe de Gabinete de Ministros al momento de dar cumplimiento con lo dispuesto en el artículo 5° de la presente ley, deberá realizar las reasignaciones correspondientes para incorporar al presupuesto las asignaciones dispuestas.

Artículo 89.- El MINISTERIO DE ECONOMÍA, a través de la SECRETARÍA DE ENERGÍA reglamentará las bases y condiciones para otorgar incentivos a las empresas productoras que cumplan con los requisitos y parámetros que se establezcan en el marco de los planes de incentivo a la producción e inversión en la extracción de gas natural que implemente la SECRETARÍA DE ENERGÍA, a través del pago de una compensación y la emisión de Certificados de Crédito Fiscal en garantía, aplicables a la cancelación de las deudas impositivas que mantengan con la ADMINISTRACIÓN FEDERAL DE INGRESOS PÚBLICOS, devengadas con más sus intereses resarcitorios y/o punitivos, multas y demás accesorios.

La ADMINISTRACIÓN FEDERAL DE INGRESOS PÚBLICOS reglamentará lo previsto en el párrafo anterior estableciendo el procedimiento necesario para la aplicación de los Certificados de Crédito Fiscal emitidos en forma electrónica y en moneda extranjera, los que se convertirán a moneda de curso legal al tipo de cambio comprador conforme a la cotización del BANCO DE LA NACIÓN ARGENTINA al cierre del día anterior al de su efectiva utilización.

Los Certificados de Crédito Fiscal que se emitan a favor de las empresas productoras serán por hasta el importe de las compensaciones que tengan derecho a percibir en el marco de los planes de incentivo a la producción e inversión en la extracción de gas natural que implemente la SECRETARÍA DE ENERGÍA y podrán ser utilizados por las empresas si hubiere vencido el plazo de pago de las compensaciones sin que aquellas hubieren sido canceladas.

La compensación a la que hace referencia el presente artículo deberá imputarse en el impuesto a las ganancias, de conformidad a lo dispuesto en el cuarto párrafo del inciso a) del artículo 24 de la Ley de Impuesto a las Ganancias, texto ordenado en 2019 y sus modificaciones y su norma reglamentaria.

Artículo 90.- La JEFATURA DE GABINETE DE MINISTROS dispondrá los ajustes presupuestarios que correspondan por el monto de los Certificados de Crédito Fiscal, en la medida de su efectiva utilización, y en especial aquellos necesarios para compensar a las provincias y a la Ciudad Autónoma de Buenos Aires, por los montos que les correspondan por la disminución de recursos coparticipables en virtud de los créditos impositivos cancelados, conforme a los términos del Régimen de Coparticipación Federal de Impuestos.

Artículo 91.- Déjase sin efecto el decreto dictado en acuerdo general de ministros 1053 del 15 de noviembre de 2018, a partir de la sanción de la presente ley.

Artículo 92.- Sustitúyase el artículo 17 de la ley 27.428 de Régimen Federal de Responsabilidad Fiscal y Buenas Prácticas de Gobierno por el siguiente:

Artículo 25: Los gobiernos provinciales, de la Ciudad Autónoma de Buenos Aires y de los municipios para acceder a operaciones de endeudamiento y otorgar garantías y avales, elevarán los antecedentes y la documentación





correspondiente al MINISTERIO DEL INTERIOR, el que conjuntamente con el MINISTERIO DE ECONOMÍA efectuarán un análisis a fin de autorizar tales operaciones conforme a los principios de la presente ley.

Para el caso de endeudamiento de los municipios, las provincias coordinarán con el gobierno nacional y con sus respectivos municipios las acciones destinadas a propiciar tales autorizaciones.

Artículo 93.- Establézcase, respecto de las obligaciones pendientes de pago por penalidades aplicadas por la Comisión Nacional de Regulación del Transporte, acumuladas al 31 de diciembre de 2020, un régimen especial de regularización de obligaciones, en las condiciones que establezca la autoridad de aplicación.

Los fondos provenientes de ese régimen, así como los montos ingresados por aplicación de penalidades a partir de la fecha indicada en el párrafo precedente, serán percibidos por la Comisión Nacional de Regulación del Transporte.

Artículo 94.- Sustitúyese el artículo 3° de la ley 17.233 y sus modificatorias, el cual quedará redactado de la siguiente forma:

Artículo 3°: La Tasa Nacional de fiscalización del transporte por automotor de pasajeros se fija entre PESOS ONCE MIL TRESCIENTOS CUARENTA (\$ 11.340) y PESOS VEINTICUATRO MIL CIENTO VEINTE (\$ 24.120), por cada unidad afectada a la explotación de los servicios que se mencionan en el artículo 2°.

Artículo 95.- Incorpórase al Fondo Nacional del Transporte creado por el artículo 1° de la ley 17.233 y sus modificatorias, y por el término de DIEZ (10) años, una contribución obligatoria del CERO COMA CINCO POR CIENTO (0,5%) sobre las primas de seguro automotor correspondientes a las pólizas contratadas con entidades de seguros sobre todos los vehículos afectados a servicios de transporte de pasajeros de jurisdicción nacional.

Artículo 96.- La Tasa Nacional de fiscalización del transporte por automotor de pasajeros y la contribución obligatoria del artículo 95, serán percibidas por la Comisión Nacional de Regulación del Transporte.

Artículo 97.- Establécese, para los hechos imponible que se perfeccionen a partir de la publicación de esta ley en el Boletín Oficial, que la alícuota del Impuesto sobre los Créditos y Débitos en Cuentas Bancarias y Otras Operatorias de la ley 25.413 y sus modificatorias, será del DOS CON CINCUENTA CENTÉSIMOS POR MIL (2,5‰), para los créditos y débitos en cuentas bancarias pertenecientes a concesionarios de servicios públicos, en la medida que el capital social de la sociedad concesionaria pertenezca en un porcentaje no inferior al OCHENTA POR CIENTO (80%) al ESTADO NACIONAL.

A los fines del usufructo del beneficio dispuesto en el párrafo precedente, los sujetos allí mencionados deberán inscribirse en el registro que, a esos efectos, establezca la ADMINISTRACIÓN FEDERAL DE INGRESOS PÚBLICOS, entidad autárquica en el ámbito del MINISTERIO DE ECONOMÍA.

Artículo 98.- Exímese del pago de los derechos de importación, de las tasas por servicios portuarios, aeroportuarios, de estadística y de comprobación y del Impuesto al Valor Agregado, texto ordenado en 1997 y sus modificaciones, que gravan la importación para consumo de las mercaderías que sean adquiridas por AGUA Y





SANEAMIENTOS ARGENTINOS SOCIEDAD ANÓNIMA (C.U.I.T. 30-70956507-5), en la medida en que fueren nuevas y la industria nacional no estuviere en condiciones de proveerlas, aspecto sobre el cual deberá expedirse el MINISTERIO DE DESARROLLO PRODUCTIVO.

Todos los beneficios dispuestos en este artículo regirán hasta el 31 de diciembre de 2021, inclusive.

Artículo 99.- Incorpórese el artículo 80 bis al Marco Regulatorio para la Concesión de los Servicios de Provisión de Agua Potable y Desagües Cloacales aprobado como anexo 2 por el artículo 6° de la ley 26.221, el que quedará redactado de la siguiente forma:

Artículo 80 bis: Las acciones tendientes a obtener el cobro de deudas originadas por la prestación de los servicios públicos a cargo de la concesionaria prescriben a los CINCO (5) años.

Artículo 100.- Modificar los incisos c), f) y último párrafo del artículo 6° del decreto-ley 1224/58, modificado por el decreto-ley 6066/58, ambos ratificados por la ley 14.467, y reformado por la ley 23.382, los que quedarán redactados de la siguiente manera:

c) Con los derechos que deberán abonar las obras, interpretaciones, ejecuciones, producciones fonográficas, emisiones y demás bienes y producciones comprendidas en la Ley de Propiedad Intelectual 11.723, sus modificaciones y la normativa complementaria vigente en la materia, caídas en dominio público por disposición legal expresa que así lo declare, o por vencimiento de los plazos legales de protección establecidos o que se fijen en el futuro, el que se convierte por la presente ley en Dominio Público Pagante. El Dominio Público Pagante alcanza a todas las modalidades de aprovechamiento comprendidas en la ley 11.723, sus modificaciones y la normativa complementaria vigente en la materia, y a todos los sujetos que obtuvieren algún beneficio directo o indirecto de las obras, interpretaciones, producciones fonográficas, emisiones y demás bienes y producciones antes indicados, quedando el organismo de aplicación facultado para establecer la forma de percepción de esos derechos, así como a fijar el monto del gravamen a que se refiere este inciso, los que no podrán exceder de los vigentes para el dominio privado en virtud de la aplicación de la ley 11.723, sus modificaciones y decretos reglamentarios y demás normativa sobre la materia dictada o a dictarse;

f) Con la recaudación que se efectúe conforme a la ley 11.723, entendiéndose por tal a la proveniente de los derechos y aranceles por la inscripción prevista en los artículos 57, 61 y 67 y por la aplicación de multas (artículos 61, 73, 74 y 83 "in fine"). El PODER EJECUTIVO NACIONAL queda facultado para establecer los montos de los aranceles a que se refiere este inciso, mientras no sean establecidos en la ley respectiva.

La aplicación, percepción y fiscalización del gravamen previsto en el inciso c) de este artículo, se regirán por las disposiciones de la ley 11.683, texto ordenado por el decreto 821/98 y sus modificaciones y estarán a cargo del Fondo Nacional de las Artes y/o de los organismos o entes a quienes éste encomiende esta función; y de la ADMINISTRACIÓN FEDERAL DE INGRESOS PÚBLICOS en el caso del inciso a) (decreto-ley 15460/57). A los efectos de esta disposición, el Fondo Nacional de las Artes o los organismos y entes aludidos ejercerán las facultades y poderes que la ley 11.683 acuerda a la ADMINISTRACIÓN FEDERAL DE INGRESOS PÚBLICOS. Los gravámenes a que se refiere este artículo se aplicarán en todo el territorio del país.





Designense como Agentes de Retención para la percepción de los derechos previstos en el presente artículo respecto de aquellos sujetos que posean domicilio o residencia exclusivamente fuera del territorio de la República Argentina a las entidades emisoras de tarjetas de crédito, débito y compra.

Artículo 101.- Modifícase el artículo 30 de la ley 26.815, el que quedará redactado de la siguiente manera:

Artículo 30: Créase el Fondo Nacional del Manejo del Fuego, que será administrado por la autoridad nacional de aplicación y estará compuesto por:

- a) Las sumas que anualmente le asigne el Presupuesto General de la Nación;
- b) Todo otro ingreso que derive de la gestión de la autoridad nacional de aplicación;
- c) Las subvenciones, donaciones, legados, aportes y transferencias de otras reparticiones o de personas físicas o jurídicas, de organismos nacionales y/o internacionales;
- d) Los intereses y rentas de los bienes que posea;
- e) Los recursos que fijen leyes especiales;
- f) Los recursos no utilizados del Fondo, provenientes de ejercicios anteriores.
- g) Una contribución obligatoria del tres por mil (3‰) de las primas de seguros excepto las del ramo vida, a cargo de las aseguradoras. Dicha contribución no podrá ser trasladable a las primas a abonar por los tomadores y será liquidada por los aseguradores a la SUPERINTENDENCIA DE SEGUROS DE LA NACIÓN siendo de aplicación el régimen establecido en el artículo 81 del decreto-ley 20091 para la tasa uniforme. El Fondo Nacional de Manejo del Fuego podrá ser instrumentado mediante un fideicomiso para su administración, a ser operado por la banca pública, cuyo objeto será el cumplimiento de las mandas de la ley 26.815.

Artículo 102.- Facúltase al Jefe de Gabinete de Ministros a efectuar las reasignaciones presupuestarias correspondientes para llevar adelante el Programa Plan Gas de la SECRETARÍA DE ENERGÍA del MINISTERIO DE ECONOMÍA.

Artículo 103.- Sustitúyase el artículo 2º de la ley 25.465 por el siguiente:

Artículo 2º: La totalidad de la recaudación correspondiente al Fondo Especial del Tabaco será depositada en una cuenta recaudadora especial a nombre del órgano de aplicación, con afectación específica al cumplimiento de los fines de la ley 19.800, sus modificadoras y complementarias.

Los recursos a que se refiere el artículo 28 de la ley 19.800 serán transferidos mensualmente y en forma automática por el BANCO DE LA NACIÓN ARGENTINA a las provincias productoras de tabaco aplicando los respectivos coeficientes de distribución, los que serán elaborados anualmente tomando en consideración el valor de la producción correspondiente a cada una de las provincias productoras por una Comisión integrada por un representante de cada una de ellas que será designado por la cámara o asociación de productores de mayor





representatividad de cada una de las provincias mencionadas. La Comisión antes nombrada determinará anualmente el coeficiente de distribución de los recursos que correspondan al artículo 27 de ley 19.800.

Dicha transferencia mensual deberá ser implementada por el órgano de aplicación de la ley 19.800 en un plazo máximo de CINCO (5) días hábiles desde la acreditación de los fondos en la cuenta recaudadora especial, indicada en el inicio del presente artículo.

El órgano de aplicación fiscalizará la administración de los fondos de carácter definitivo y no reintegrables enviados a las provincias productoras de tabaco y su efectiva afectación a las prioridades determinadas en el artículo 29 inciso a) a inciso g), de la ley 19.800.

El BANCO DE LA NACIÓN ARGENTINA no percibirá retribución de ninguna especie por los servicios que preste conforme esta ley.

Artículo 104.- Sustitúyase el artículo 25 de la ley 27.078 por el siguiente:

Artículo 25: Aplicación de fondos. Los Fondos del Servicio Universal se aplicarán por medio de programas específicos. La autoridad de aplicación definirá su contenido y los mecanismos de adjudicación correspondientes. La autoridad de aplicación podrá encomendar la ejecución de estos planes directamente a las entidades incluidas en el artículo 8°, inciso b), de la ley 24.156 o, cumpliendo con los mecanismos de selección que correspondan, respetando principios de publicidad y concurrencia, a otras entidades.

Asimismo, la autoridad de aplicación podrá encomendar la ejecución de estos planes a los licenciarios de servicios de TIC que sean empresas y sociedades de los estados provinciales o municipales (sean empresas del Estado, Sociedades del Estado, Sociedades Anónimas con participación estatal mayoritaria, sociedades de economía mixta y todas aquellas otras organizaciones empresariales donde el ESTADO NACIONAL tenga participación mayoritaria en el capital o en la formación de las decisiones societarias). Dichas empresas y sociedades de los estados provinciales o municipales tendrán el mismo tratamiento jurídico tributario reconocido a la empresa ARSAT, en la medida y proporción que desarrollen el mismo objeto que ésta.

Los programas del Servicio Universal deben entenderse como obligaciones sujetas a revisión periódica, por lo que los servicios incluidos y los programas que se elaboren serán revisados, al menos cada DOS (2) años, en función de las necesidades y requerimientos sociales, la demanda existente, la evolución tecnológica y los fines dispuestos por el ESTADO NACIONAL de conformidad con el diseño de la política de las tecnologías de la información y las comunicaciones.

Artículo 105.- Establécese un cupo fiscal de PESOS VEINTICUATRO MIL MILLONES (\$ 24.000.000.000) para ser asignado a los beneficios promocionales previstos en los artículos 8° y 9° de la Ley de Promoción de la Economía del Conocimiento, 27.506, y su modificatoria. La autoridad de aplicación de la ley mencionada asignará el cupo fiscal de acuerdo con el procedimiento establecido al efecto.

El cupo fiscal previsto en el párrafo anterior comprende tanto al Ejercicio 2021 como el correspondiente a los beneficios promocionales reconocidos para el año 2020 respecto de los beneficiarios cuya adhesión al régimen se





ha dispuesto en forma retroactiva en función de la previsión dispuesta en el segundo párrafo del artículo 17 de la ley 27.506 y su modificatoria.

Artículo 106.- Asígnase al Fondo Fiduciario para la Promoción de la Economía del Conocimiento, FONPEC, en virtud de lo establecido por el artículo 18 de la ley 27.506 y su modificatoria, un monto de pesos DOSCIENTOS TREINTA MILLONES (\$ 230.000.000).

Facúltase al señor Jefe de Gabinete de Ministros, previa intervención del MINISTERIO DE ECONOMÍA, a ampliar los montos establecidos en el párrafo precedente en el marco de la mencionada ley y a aprobar el flujo financiero y el uso del citado Fondo Fiduciario para el ejercicio 2021.

Artículo 107.- Los recursos correspondientes al recupero de los fondos otorgados a beneficiarios en el marco de las convocatorias del Programa "Capital Semilla" efectuados por la ex SECRETARÍA DE LA PEQUEÑA Y MEDIANA EMPRESA Y DESARROLLO REGIONAL del entonces MINISTERIO DE INDUSTRIA en el período 2010 a 2016 y del Programa "Fondo Semilla" efectuadas por la Ex SECRETARÍA DE EMPRENDEDORES Y DE LA PEQUEÑA Y MEDIANA EMPRESA del entonces MINISTERIO DE PRODUCCIÓN y a efectuarse por la actual SECRETARÍA DE LA PEQUEÑA Y MEDIANA EMPRESA Y LOS EMPRENDEDORES del MINISTERIO DE DESARROLLO PRODUCTIVO, así como los intereses u otros ingresos que se generen en ese marco, ingresarán como Recursos Propios directamente al Fondo Fiduciario para el Desarrollo de Capital Emprendedor (FONDCE) con destino específico al Programa "Fondo Semilla" creado por el artículo 63 de la ley 27.349.

Artículo 108.- Apruébese el aumento de aporte de la REPÚBLICA ARGENTINA a la ASOCIACIÓN INTERNACIONAL DE FOMENTO (AIF) en el marco del "Aumento de recursos: decimonovena reposición", por un monto de DÓLARES ESTADOUNIDENSES CINCO MILLONES (U\$S 5.000.000), cuyo pago será en CINCO (5) cuotas anuales, iguales, consecutivas y en efectivo, por un monto de DÓLARES ESTADOUNIDENSES DE UN MILLÓN (U\$S 1.000.000) cada una, a partir del año 2021 y las siguientes suscripciones de acciones:

a) La suscripción de SIETE MIL CIENTO SETENTA Y SIETE (7.177) acciones, que consisten en SEIS MIL SETECIENTOS CUARENTA Y SEIS (6.746) acciones rescatables, y CUATROCIENTOS TREINTA Y UNO (431) acciones pagaderas, estas últimas equivalentes a la suma de DÓLARES ESTADOUNIDENSES CINCO MILLONES NOVECIENTOS DOS MIL NOVECIENTOS SETENTA Y SEIS (U\$S 5.902.976), en el marco del "Séptimo Aumento General de Capital del Banco Africano de Desarrollo", cuyo pago se realizará en OCHO (8) cuotas anuales, iguales, consecutivas y en efectivo, por un monto de DÓLARES ESTADOUNIDENSES SETECIENTOS TREINTA Y SIETE MIL OCHOCIENTOS SETENTA Y DOS (U\$S 737.872) cada una, a partir del año 2021;

b) La suscripción de DOS MIL QUINIENTAS CUARENTA (2.540) acciones, en el marco del "Aumento General del Capital de 2018 del Banco Internacional de Reconstrucción y Fomento", por un monto total de DÓLARES ESTADOUNIDENSES TRESCIENTOS SEIS MILLONES CUATROCIENTOS DOCE MIL NOVECIENTOS (U\$S 306.412.900), de los cuales el VEINTE POR CIENTO (20%) corresponde al capital pagadero, equivalente a la suma de DÓLARES ESTADOUNIDENSES SESENTA Y UN MILLONES DOSCIENTOS OCHENTA Y DOS MIL QUINIENTOS OCHENTA (U\$S 61.282.580) y el OCHENTA POR CIENTO (80%) corresponde el capital exigible, es decir, la suma de DÓLARES ESTADOUNIDENSES DOSCIENTOS CUARENTA Y CINCO MILLONES CIENTO TREINTA MIL TRESCIENTOS VEINTE (U\$S 245.130.320). El pago de las acciones de capital pagaderas por un





monto total de DÓLARES ESTADOUNIDENSES SESENTA Y UN MILLONES DOSCIENTOS OCHENTA Y DOS MIL QUINIENTOS OCHENTA (U\$S 61.282.580) se abonará en CINCO (5) cuotas anuales, iguales, consecutivas y en efectivo de DÓLARES ESTADOUNIDENSES DOCE MILLONES DOSCIENTOS CINCUENTA Y SEIS MIL QUINIENTOS DIECISÉIS (U\$S 12.256.516), a partir del año 2021;

c) La suscripción de MIL SEISCIENTOS CUARENTA Y CUATRO (1.644) acciones, en el marco del "Aumento Selectivo del Capital de 2018 del Banco Internacional de Reconstrucción y Fomento", por un monto de DÓLARES ESTADOUNIDENSES CIENTO NOVENTA Y OCHO MILLONES TRESCIENTOS VEINTITRÉS MIL NOVECIENTOS CUARENTA (U\$S 198.323.940) de los cuales el SEIS POR CIENTO (6%) corresponde al capital pagadero equivalente a DÓLARES ESTADOUNIDENSES ONCE MILLONES OCHOCIENTOS NOVENTA Y NUEVE MIL CUATROCIENTOS TREINTA Y SEIS CON CUARENTA CENTAVOS (U\$S 11.899.436,40), y el NOVENTA Y CUATRO POR CIENTO (94%) corresponde al capital exigible, es decir, la suma de DÓLARES ESTADOUNIDENSES CIENTO OCHENTA Y SEIS MILLONES CUATROCIENTOS VEINTICUATRO MIL QUINIENTOS TRES CON SESENTA CENTAVOS (U\$S 186.424.503,60). El pago de las acciones de capital pagaderas por un monto total de DÓLARES ESTADOUNIDENSES ONCE MILLONES OCHOCIENTOS NOVENTA Y NUEVE MIL CUATROCIENTOS TREINTA Y SEIS CON CUARENTA CENTAVOS (U\$S 11.899.436,40) se abonará en CINCO (5) cuotas anuales, iguales, consecutivas y en efectivo, de DÓLARES ESTADOUNIDENSES DOS MILLONES TRESCIENTOS SETENTA Y NUEVE MIL OCHOCIENTOS OCHENTA Y SIETE CON VEINTIOCHO CENTAVOS (U\$S 2.379.887,28), a partir del año 2021;

d) La suscripción de NOVENTA Y UN MIL SETECIENTAS VEINTE (91.720) acciones, equivalentes a la suma de DÓLARES ESTADOUNIDENSES NOVENTA Y UN MILLONES SETECIENTOS VEINTE MIL (U\$S 91.720.000), en el marco del "Aumento General del Capital de 2018 de la Corporación Financiera Internacional", cuyo pago se realizará en CINCO (5) cuotas anuales, iguales, consecutivas y en efectivo, por un monto de DÓLARES ESTADOUNIDENSES DIECIOCHO MILLONES TRESCIENTOS CUARENTA Y CUATRO MIL (U\$S 18.344.000), a partir del año 2021;

e) La suscripción de hasta DIECISÉIS MIL OCHENTA (16.080) acciones serie "b", equivalentes a hasta DÓLARES ESTADOUNIDENSES CIENTO SESENTA MILLONES OCHOCIENTOS MIL (U\$S 160.800.000), de los cuales el SETENTA Y CINCO POR CIENTO (75%) corresponde a Capital Exigible, es decir la suma de hasta DÓLARES ESTADOUNIDENSES CIENTO VEINTE MILLONES SEISCIENTOS MIL (U\$S 120.600.000) y un VEINTICINCO POR CIENTO (25%) a Capital Pagadero, es decir hasta DÓLARES ESTADOUNIDENSES CUARENTA MILLONES DOSCIENTOS MIL (U\$S 40.200.000), en el marco de la "Implementación del VIII Incremento de Capital del Banco Centroamericano de Integración Económica (BCIE)", cuyo pago se realizará en OCHO (8) cuotas anuales, iguales, consecutivas y en efectivo, por un monto de hasta DÓLARES ESTADOUNIDENSES CINCO MILLONES VEINTICINCO MIL (U\$S 5.025.000) cada una, a partir de 2021.

Autorízase al BANCO CENTRAL DE LA REPÚBLICA ARGENTINA (BCRA), a fin de hacer frente a los pagos emergentes del presente artículo, a efectuar en nombre y por cuenta de la REPÚBLICA ARGENTINA los aportes y suscripciones establecidos con los correspondientes fondos de contrapartida, que serán aportados por el Tesoro Nacional.





Artículo 109.- Autorízase al Jefe de Gabinete de Ministros, a disponer las acciones, negociaciones, compensaciones y efectuar las modificaciones presupuestarias necesarias para atender y dar principio de cumplimiento a condenas judiciales firmes y con monto determinado, a favor de las provincias de Santa Fe, conforme sentencias dictadas por la CORTE SUPREMA DE JUSTICIA DE LA NACIÓN en los autos: "Santa Fe, Provincia de c/ESTADO NACIONAL s/acción declarativa de inconstitucionalidad" -expediente S.-538/09 y "Santa Fe, Provincia de c/ESTADO NACIONAL s/acción declarativa de inconstitucionalidad" - expediente S.-539/09 y, de La Pampa "La Pampa, Provincia c/ESTADO NACIONAL (Poder Ejecutivo – Ministerio de Economía de la Nación) s/acción de inconstitucionalidad - CSJ 933/2007 (43-L)/CS1", considerando los límites presupuestarios y las dificultades financieras que afronta el gobierno nacional.

Artículo 110.- Sustitúyese, para los hechos imponible que se perfeccionen a partir del 1º de enero de 2021, inclusive, el artículo 70 de la Ley de Impuestos Internos, texto ordenado en 1979 y sus modificaciones -manteniéndose vigente su planilla anexa, aprobada por el artículo 123 de la ley 27.430 y sus modificaciones- por el siguiente:

Artículo 70: Están alcanzados con la tasa del DIECISIETE POR CIENTO (17%) los bienes que se clasifican en las posiciones arancelarias de la Nomenclatura Común del Mercosur que se indican en la planilla anexa a este artículo, con las observaciones que en cada caso se formulan.

Cuando los referidos bienes sean fabricados por empresas beneficiarias del régimen de la ley 19.640, siempre que acrediten origen en el Área Aduanera Especial creada por esta última ley, la alícuota será equivalente al TREINTA Y OCHO COMA CINCUENTA Y TRES POR CIENTO (38,53%) de la alícuota general.

Los fabricantes de los productos comprendidos en las posiciones arancelarias a que se refiere el primer párrafo de este artículo, que utilicen en sus actividades alcanzadas por el impuesto productos también gravados por esta norma, podrán computar como pago a cuenta del impuesto que deba ingresar, el importe correspondiente al tributo abonado o que debió abonarse por esos productos con motivo de su anterior expendio, en la forma que establezca la reglamentación.

El impuesto interno a que se refiere el presente artículo regirá hasta el 31 de diciembre de 2025.

Artículo 111.- Deróganse los incisos d), e) y f) del primer párrafo del artículo 128 de la ley 27.430 y sus modificaciones, para los hechos imponible que se perfeccionen a partir del 1º de enero de 2021.

Artículo 112.- Créase el Fondo Fiduciario para el Desarrollo de MiPyMES Tecnológicas (PyME-Tech), con la finalidad de financiar dicho sector. El Fondo se conformará como un fideicomiso de administración y financiero administrado por el BANCO DE INVERSIÓN Y COMERCIO EXTERIOR S.A. (BICE), como fiduciario, y con los alcances y limitaciones establecidos en la presente ley y su reglamentación. Facúltase al señor Jefe de Gabinete de Ministros, previa intervención del MINISTERIO DE ECONOMÍA a aprobar el flujo financiero y el uso del citado Fondo Fiduciario para el ejercicio 2021.

Artículo 113.- Destinase al Fondo creado en el artículo anterior las sumas incrementales que efectivamente se perciban en concepto de impuestos internos como resultado de comparar las alícuotas dispuestas en el artículo 70





de la Ley de Impuestos Internos, texto ordenado en 1979 y sus modificaciones, vigentes para los hechos imponible perfeccionados en el año calendario 2020 respecto de las vigentes para los hechos imponible que se perfeccionen a partir del 1° de enero de 2021.

Artículo 114.- Exímese al Fondo y al fiduciario, en sus operaciones directamente relacionadas con el PyME-Tech, de todos los impuestos, tasas y contribuciones nacionales existentes y a crearse en el futuro, incluyendo el impuesto al valor agregado, los impuestos internos y el Impuesto sobre los Créditos y Débitos en Cuentas Bancarias y Otras Operatorias de la ley 25.413 y sus modificatorias sin que le resulte de aplicación la restricción contenida en el segundo párrafo del artículo 2° de ese texto legal.

Artículo 115.- El MINISTERIO DE ECONOMÍA y el MINISTERIO DEL INTERIOR, en lo que fuere materia de su competencia, serán las autoridades de aplicación de lo previsto en los artículos 112, 113 y 114 de la presente ley, quedando facultados para dictar las normas interpretativas y complementarias correspondientes.

Artículo 116.- Sustitúyese el artículo 1°, aprobado por el artículo 6° del título II de la ley 27.346, por el siguiente:

Artículo 1°: Establécese en todo el territorio de la Nación un impuesto que grave las apuestas y/o juegos de azar efectuados en el país a través de cualquier tipo de plataforma digital, cualquiera sea el dispositivo utilizado para su descarga, visualización o utilización, incluso aquellos llevados a cabo a través de la red Internet o de cualquier adaptación o aplicación de los protocolos, plataformas o de la tecnología utilizada por Internet u otra red a través de la que se presten servicios equivalentes que, por su naturaleza, estén básicamente automatizados.

A estos fines, se presumirá, sin admitir prueba en contrario, que la apuesta y/o juego de azar se efectúa en el país cuando allí se encuentre:

- a) El código del teléfono móvil de la tarjeta SIM -de tratarse de servicios de entretenimiento recibidos a través de la utilización de teléfonos móviles- o la dirección IP del dispositivo electrónico del receptor del servicio (identificador numérico único formado por valores binarios asignado a un dispositivo electrónico) -de tratarse de servicios recibidos mediante otros dispositivos-; o
- b) La dirección de facturación del cliente; o,
- c) La cuenta bancaria utilizada para el pago, la dirección de facturación del cliente de la que disponga el banco o la entidad financiera emisora de la tarjeta de crédito o débito con que se realice el pago.

Artículo 117.- Sustitúyese en el artículo 2°, aprobado por el artículo 6° del título II de la ley 27.346, la expresión "sujetos que efectúen apuestas" por la de "sujetos que efectúen apuestas y/o juegos de azar".

Artículo 118.- Sustitúyese el artículo 5°, aprobado por el artículo 6° del título II de la ley 27.346, por el siguiente:

Artículo 5°: El impuesto a ingresar surgirá de la aplicación de la alícuota del CINCO POR CIENTO (5%) sobre el valor neto de los depósitos que realice el apostador en su cuenta de juego. Esta alícuota se reducirá en un CINCUENTA POR CIENTO (50%) para el caso de apuestas en que intervengan sujetos vinculados a la explotación de juegos de azar y/o apuestas que tengan inversiones genuinas en el país vinculadas a dicho rubro.





La alícuota se incrementará al: (i) DIEZ POR CIENTO (10%), para el caso de apuestas en que intervenga, de manera directa o indirecta, un sujeto del exterior, o; (ii) al QUINCE POR CIENTO (15%), para el caso de apuestas en que intervenga, de manera directa o indirecta, un sujeto del exterior que se encuentre ubicado, constituido, radicado o domiciliado en una jurisdicción no cooperante o de baja o nula tributación, en los términos de la Ley de Impuesto a las Ganancias, texto ordenado en 2019 y sus modificaciones.

Artículo 119.- Sustitúyese el artículo 6°, aprobado por el artículo 6° del título II de la ley 27.346, por el siguiente:

Artículo 6°: Créase el Registro de Control Online del Sistema de Apuestas a los efectos de cumplir con la verificación y fiscalización de los sujetos vinculados a la explotación de juegos de azar y/o apuestas desarrollados a través de cualquier tipo de plataforma digital a que hace mención el artículo 1°.

La Dirección Nacional del Registro de Dominios de Internet, en el ámbito de la SUBSECRETARÍA TÉCNICA DE LA SECRETARÍA LEGAL Y TÉCNICA DE LA PRESIDENCIA DE LA NACIÓN, el ENTE NACIONAL DE COMUNICACIONES -ENACOM-, ente autárquico y descentralizado que funciona en el ámbito de la JEFATURA DE GABINETE DE MINISTROS DE LA NACIÓN y la ADMINISTRACIÓN FEDERAL DE INGRESOS PÚBLICOS en lo que fuere materia de su competencia, serán las autoridades de aplicación de la presente ley, quedando facultados para dictar las normas interpretativas y complementarias correspondientes relativas al funcionamiento del Registro de Control Online del Sistema de Apuestas, debiendo suscribir un acuerdo de colaboración, asesoramiento y asistencia técnica con la EMPRESA ARGENTINA DE SOLUCIONES SATELITALES SOCIEDAD ANÓNIMA -ARSAT- a los efectos de tornarlo operativo.

La ADMINISTRACIÓN FEDERAL DE INGRESOS PÚBLICOS proporcionará a los organismos mencionados en el párrafo anterior y a la EMPRESA ARGENTINA DE SOLUCIONES SATELITALES SOCIEDAD ANÓNIMA -ARSAT- la información que éstos le requieran a efectos de verificar y controlar el cumplimiento de las condiciones del Registro, no rigiendo ante ese requerimiento, el instituto del secreto fiscal dispuesto en el artículo 101 de la ley 11.683, texto ordenado en 1998 y sus modificaciones.

Artículo 120.- Incorpórase como segundo párrafo del artículo 7°, aprobado por el artículo 6° del título II de la ley 27.346, el siguiente:

Para los casos no expresamente previstos en el presente capítulo, serán de aplicación supletoria las disposiciones legales y reglamentarias sobre la materia del impuesto al valor agregado, texto ordenado en 1997 y sus modificaciones.

Artículo 121.- Incorpórase como artículo 9° del texto aprobado por el artículo 6° del título II de la ley 27.346, el siguiente:

Artículo 9°: El producido del impuesto establecido en el presente capítulo, se destinará:

a) El CINCO POR CIENTO (5%) a la EMPRESA ARGENTINA DE SOLUCIONES SATELITALES SOCIEDAD ANÓNIMA -ARSAT-, importe que revestirá similar naturaleza jurídica que el de la transferencia recibida en concepto de "Fondo de Servicio Universal".





b) El NOVENTA Y CINCO POR CIENTO (95%) se distribuirá de conformidad al régimen establecido por la ley 23.548, y sus respectivas normas complementarias y modificatorias.

Artículo 122.- Las disposiciones de los artículos 116 a 121 de la presente ley, surtirán efecto a partir del día siguiente al de su publicación en el Boletín Oficial.

Artículo 123.- Facúltase al Poder Ejecutivo nacional para que a través de los Ministerios de Economía y de Interior:

a) Pueda constituir Áreas Aduaneras Especiales -en los términos del Código Aduanero, ley 22.415- en zonas geográficas de distintas regiones donde se verifique el comercio bilateral con países limítrofes;

b) Autorice la extensión de las Zonas Francas habilitadas en regiones donde se verifique comercio bilateral con países limítrofes, en los términos de los artículos 37 y 39 de la ley 24.331, no resultando aplicables -a estos efectos- las limitaciones y condiciones previstas en el artículo 2° de dicha ley.

A los efectos de lo previsto en el artículo 9° de la ley 24.331, se considera operaciones de comercio al por menor a toda enajenación realizada a persona humana no instalada en la Zona Franca que adquiera mercaderías en cantidades sin fines comerciales o industriales. La autoridad de aplicación determinará, considerando cuestiones socioeconómicas y regionales de cada Zona Franca, las mercaderías que pueden ser objeto de esas operaciones sin dichos fines. Asimismo, tales operaciones de comercio al por menor requerirán de un procedimiento simplificado relativo al ingreso y egreso de la mercadería tanto a la Zona Franca como al Territorio Aduanero General y no les serán aplicables las prohibiciones de carácter económico, ni las intervenciones previas de terceros organismos que rigen para el Régimen General de Importación. A tal fin, resultan aplicables el régimen de "Tiendas Libres" previsto en la ley 22.056 y sus normas reglamentarias, correspondiendo un tributo del CINCUENTA POR CIENTO (50%) a los excedentes de la franquicia que establezca la autoridad de aplicación.

Asimismo, la importación al Territorio Aduanero General de la mercadería adquirida dentro de la Zona Franca se encuentra exenta del pago de tributos que los graven dentro de los valores de la franquicia que establezca la autoridad de aplicación. Para el caso de importación de vehículos automotores bajo este régimen, la misma podrá ser efectuada exclusivamente por titulares del grupo familiar conviviente que acrediten debidamente residencia definitiva en la Provincia respectiva, quienes podrán adquirir un vehículo automotor dentro de este régimen cada CINCO (5) años contados a partir de la fecha de su patentamiento. La exención referida podrá quedar únicamente limitada a los valores CIF máximos por unidad vehicular establecidos por la autoridad de aplicación.

Artículo 124.- Establézcase que los PESOS SETECIENTOS MILLONES (\$700.000.000) asignados presupuestariamente a la SUBSECRETARÍA DE FORTALECIMIENTO PRODUCTIVO Y SUSTENTABLE PARA PEQUEÑOS Y MEDIANOS PRODUCTORES AGROALIMENTARIOS dependiente del MINISTERIO DE AGRICULTURA, GANADERÍA Y PESCA requerirán ser justificados a través de la implementación de programas avalados por dicho ministerio.

Artículo 125.- Establézcase que la partida presupuestaria de PESOS OCHOCIENTOS VEINTITRÉS MILLONES (\$ 823.000.000) está destinada a incrementar, con carácter excepcional, las becas deportivas convencionales y paralímpicas que percibirán los y las atletas de representación nacional entre los meses de enero 2021 y agosto





2021, en el marco de la participación nacional ante los Juegos Olímpicos organizados en la ciudad de Tokio.

Artículo 126.- Suspéndase, hasta el 31 de julio de 2021, la aplicación del artículo 23 de la ley 25.997 y facúltase al presidente del Instituto Nacional de Promoción Turística (INPROTUR), actuante en el ámbito del MINISTERIO DE TURISMO Y DEPORTES, a destinar hasta el TREINTA Y CINCO POR CIENTO (35%) de su presupuesto a los fines establecidos en la ley 27.563.

Artículo 127.- Autorízase al Jefe de Gabinete de Ministros a efectuar las gestiones presupuestarias necesarias en el ejercicio presupuestario 2021 a fin de garantizar el cumplimiento de la ley 27.565, por la que se sancionó la creación del Fondo Nacional de la Defensa (FONDEF) para financiar el proceso de reequipamiento de las Fuerzas Armadas.

Se computarán a cuenta del FONDEF del año 2021 los refuerzos presupuestarios que se hayan otorgado para gastos de equipamiento e inversión para la defensa nacional, en el cuarto trimestre del Ejercicio 2020.

Capítulo XII

De la Ley Complementaria Permanente de Presupuesto

Artículo 128.- Sustitúyese el artículo sin número de la ley 11.672, Complementaria Permanente de Presupuesto (t.o. 2014) y sus modificaciones, incorporado por el artículo 21 de la ley 27.561, por el siguiente:

Artículo....- Las empresas AEROLÍNEAS ARGENTINAS SOCIEDAD ANÓNIMA y AUSTRAL LÍNEAS AÉREAS - CIELOS DEL SUR SOCIEDAD ANÓNIMA y sus controladas se rigen por las normas y principios de derecho privado, y en particular en cuanto a su naturaleza, por los términos del capítulo II, sección V, de la Ley General de Sociedades 19.550, t.o. 1984 y sus modificaciones, sin perjuicio del control que corresponde al HONORABLE CONGRESO DE LA NACIÓN y a la AUDITORÍA GENERAL DE LA NACIÓN conforme con el artículo 85 de la Constitución Nacional, y los capítulos I y II del título VII de la ley 24.156 de Administración Financiera y de los Sistemas de Control del Sector Público Nacional y sus modificaciones; y del control que corresponde a la SINDICATURA GENERAL DE LA NACIÓN, y de las atribuciones de los restantes órganos rectores de Administración Financiera en el marco de la mencionada ley.

El criterio establecido en el párrafo anterior respecto de los órganos rectores de control y administración financiera en los términos de la citada ley 24.156 de Administración Financiera y de los Sistemas de Control del Sector Público Nacional y sus modificaciones, será igualmente aplicable para las sociedades anónimas de capital estatal o con participación estatal mayoritaria, los fondos fiduciarios integrados total o mayoritariamente con bienes y/o fondos del ESTADO NACIONAL.

Las empresas identificadas en el primer párrafo de este artículo recibirán idéntico tratamiento que el previsto para los entes alcanzados por la ley 26.741, respecto de la aplicación de la ley 27.437 de Compre Argentino y Desarrollo de Proveedores y sus normas reglamentarias y complementarias, y cualquier otro régimen que en el futuro lo sustituya.





Artículo 129.- Incorpórase como artículo sin número de la ley 11.672, Complementaria Permanente de Presupuesto (t.o. 2014) y sus modificaciones, a continuación del incorporado por el artículo 21 de la ley 27.561, el siguiente:

Artículo...:- El criterio establecido en el artículo anterior respecto del control que corresponde al HONORABLE CONGRESO DE LA NACIÓN y a la AUDITORÍA GENERAL DE LA NACIÓN conforme con el artículo 85 de la CONSTITUCIÓN NACIONAL, y los capítulos I y II del título VII de la ley 24.156 de Administración Financiera y de los Sistemas de Control del Sector Público Nacional y sus modificaciones será igualmente aplicable para las Universidades Nacionales.

Artículo 130.- Incorpórense a la ley 11.672, Complementaria Permanente de Presupuesto (t.o. 2014) y sus modificaciones, los artículos 63, 64, 70, 83, 90, 91 y 98 de la presente ley.

TÍTULO II

PRESUPUESTO DE GASTOS Y RECURSOS DE LA ADMINISTRACIÓN CENTRAL

Artículo 131.- Detállense en las planillas resumen 1, 2, 3, 4, 5, 6, 7, 8 y 9, anexas al presente título, los importes determinados en los artículos 1°, 2°, 3° y 4° de la presente ley que corresponden a la Administración Central.

TÍTULO III

PRESUPUESTO DE GASTOS Y RECURSOS DE ORGANISMOS DESCENTRALIZADOS E INSTITUCIONES DE LA SEGURIDAD SOCIAL

Artículo 132.- Detállense en las planillas resumen 1A, 2A, 3A, 4A, 5A, 6A, 7A, 8A y 9A anexas al presente título los importes determinados en los artículos 1°, 2°, 3° y 4° de la presente ley que corresponden a los organismos descentralizados.

Artículo 133.- Detállense en las planillas resumen 1B, 2B, 3B, 4B, 5B, 6B, 7B, 8B y 9B anexas al presente título los importes determinados en los artículos 1°, 2°, 3° y 4° de la presente ley que corresponden a las instituciones de la seguridad social.

Artículo 134.- Comuníquese al Poder Ejecutivo nacional

DADA EN LA SALA DE SESIONES DEL CONGRESO ARGENTINO, EN BUENOS AIRES, EL DÍA DIECISIETE DE NOVIEMBRE DEL AÑO DOS MIL VEINTE.

REGISTRADO BAJO EL N° 27591

CRISTINA FERNÁNDEZ DE KIRCHNER - SERGIO MASSA - Marcelo Jorge Fuentes - Eduardo Cerniul

NOTA: El/los Anexo/s que integra/n este(a) Ley se publican en la edición web del BORA -www.boletinoficial.gob.ar-

e. 14/12/2020 N° 63438/20 v. 14/12/2020





Fecha de publicación 14/12/2020





CAPÍTULO I
Planilla N° 1
Anexa al Art. 1º

ADMINISTRACIÓN NACIONAL
COMPOSICIÓN DEL GASTO POR FINALIDAD-FUNCIÓN Y POR CARÁCTER ECONÓMICO
(en pesos)

CARÁCTER ECONÓMICO	(en pesos)															TOTAL GENERAL
	GASTOS DE CONSUMO			GASTOS CORRIENTES						GASTOS DE CAPITAL						
	REGION	OTROS G.C.	TOTAL	RENTAS DE LA PROPIED.	PREST. REGIM.CUL.	IMPUESTOS DIRECTOS	TRANSF. CORRIENTES	TOTAL	INVERSI. REAL CORRI.	TRANSF. DE CAPITAL	INVERSIÓN FINANCIERA	TOTAL				
ADMINISTRACIÓN GUBERNAMENTAL	211.675.957,34	49.573.168,99	261.249.126,33	1.929,257	0	0	24.524.478	142.767.967,361	403.967.556,55	11.568.178,329	12.751.708,584	39.055.537,434	61.376.455,463	487.354.871,232		
Legislativa	28.353.015,239	3.269.329,980	31.622.345,219	0	0	0	1.700.000	152.449.180	31.715.483,478	1.142.302,889	0	0	1.142.302,889	32.897.448,353		
Judicial	129.940.127,834	5.980.060,932	135.920.188,766	0	0	0	89.313,940	1.390.507.120	129.438.436,346	3.987.967,466	0	0	3.987.967,466	139.916.156,232		
Dirección Superior Ejecutiva	9.271.812,830	11.271.184,778	20.542.997,608	641,869	0	0	4.107,569	207.208.118	22.890.917,200	348.966,227	15.388.263,434	10.389.265,354	12.718.269,969	33.556.343,197		
Relaciones Exteriores	22.281.610,484	4.384.885,569	26.666.496,053	1.000,000	0	0	0	9.205.194,429	35.922.420,120	140.364,787	0	26.851.217,100	26.781,279,787	64.714.107,136		
Relaciones Internas	18.281.106,780	20.672.492,700	40.953.600,480	160,000	0	0	4.016,800	130.825.990,444	170.848.746,530	3.579.992,987	12.282.742,363	0	15.861.834,450	38.835.801,240		
Administración Fiscal	4.115.888,951	1.185.854,334	5.301.743,285	99,389	0	0	2.274,737	188.775,486	5.473.589,054	175.260,411	120,000,000	0	830.260,411	6.208.858,015		
Control de la Gestión Pública	5.862.012,287	338.213,523	6.200.225,810	0	0	0	2.811,937	1.853,000	6.204.820,887	78.348,000	0	0	78.348,000	6.283.173,887		
Información y Estadística Básicas	1.593.583,218	2.554.196,322	4.147.779,540	3.927,779,621	0	0	0	435.000,000	4.303.279,521	125.496,373	0	0	125.496,373	4.488.775,894		
SERVICIOS DE DEFENSA Y SEGURIDAD	244.087.156,043	33.960.172,526	282.047.328,569	6.725,369	0	0	469.640,341	3.688.542,671	285.771.533,072	12.275.277,969	0	0	12.275.277,969	303.046.811,038		
Defensa	92.062.191,446	12.778.281,962	104.840.473,408	3.518,089	0	0	2.424,287	20.111,071	105.865.134,830	12.275.277,969	0	0	12.275.277,969	117.899.438,248		
Seguridad Interior	150.741.642,963	19.342.947,743	169.884.590,706	3.207,000	0	0	68.883,872	3.101.157,000	142.224.364,144	3.125.493,389	0	0	3.125.493,389	173.010.084,095		
Sistema Penal	16.670.328,333	8.821.822,361	25.492.150,694	0	0	0	1.327,000	548.274,000	27.848.794,690	1.738.237,883	0	0	1.738.237,883	29.230.422,577		
Inteligencia	9.614.648,499	1.216.207,453	10.830.855,952	0	0	0	1.220,196	1.438.647,380,464	9.628.981,148	281.622,143	0	0	281.622,143	11.112.478,095		
SERVICIOS SOCIALES	189.081.537,809	154.781.454,464	343.862.992,273	178.031,983	3.380.859,114,087	0	48.242,967	226.032.967,625	357.499.762,719	21.944.238,223	5.630.851,454	0	29.687.078,363	384.186.830,678		
Salud	37.264.074,709	85.792.183,547	123.056,268,256	2.197,760	0	0	2.885,826	236.847.087,173	262.783.280,387	1.948.238,223	8.825.586,446	229,788,000	11.789.863,668	344.182.899,028		
Promoción y Asistencia Social	42.873.897,113	13.028.807,704	55.902.704,817	748,781	0	0	12.551,120	561.742.546,486	3.978.036.780,952	2.709.781,158	0	0	2.709.781,158	3.981.734.532,111		
Seguridad Social	26.089.662,032	11.251.714,331	37.341.376,363	733,966	3.340.859,114,087	0	0	18.059.839,885	20.362.863,815	10.890.881,553	127.832.989,638	0	138.463,641,191	139.846,504,806		
Educación y Cultura	40.838.814,595	12.881.781,508	53.720.596,103	1.025,125	0	0	4.343,392	15.897.511,153	70.989.805,007	21.323.343,969	2.351.093,504	608.148,869	34.283.581,473	95.273.395,487		
Ciencia y Técnica	18.033.216,381	11.089.083,283	29.122.299,664	185,868,800	0	0	12.838,843	10.772.188,900	17.086.471,889	387.885,000	211.949,000	0	579.834,000	17.666.105,889		
Trabajo	3.826.859,889	2.047.272,896	5.874.132,785	7.860,961	0	0	8.832,803	33.411,000	2.172.878,231	3.885.910,584	146.296,751,882	0	149.312,282,219	151.323.141,587		
Vivienda y Urbanismo	648.989,597	1.489.341,825	2.138.331,422	0	0	0	2.899,609	33.411,000	2.172.878,231	3.885.910,584	146.296,751,882	0	149.312,282,219	151.323.141,587		
Agua Potable y Alcantarillado	488.826,884	804.287,788	1.293.114,672	0	0	0	0	18.059.839,885	20.362.863,815	10.890.881,553	127.832.989,638	0	138.463,641,191	139.846,504,806		
SERVICIOS ECONÓMICOS	89.181.915,878	25.847.822,443	115.029.748,321	3.596,100	0	0	55.591,688	918.796.089,584	1.425.864.361,874	171.423.203,058	122.853.582,387	56.085.000,000	390.171.852,469	1.249.736.744,219		
Energía Combustibles y Mineros	4.200.438,051	1.911.120,187	6.111.558,238	0	0	0	179,880	601.120.971,871	437.16.964,889	1.887.028,995	413.741,753,126	0	647.964,742,051	649.206.706,138		
Comunicaciones	8.672.503,500	5.944.968,000	14.617.471,500	0	0	0	6.532,763	13.847.594,621	21.860.172,038	5.163.877,508	4.946,183,527	0	4.946,183,527	26.467.193,575		
Transporte	14.488.490,014	9.968.488,946	24.456.978,960	22.467,338,964	0	0	8.332,803	192.718.522,999	204.862.803,344	181.167.496,483	36.887.559,088	55.885.000,000	253.946,151,901	458.183.018,175		
Ecología y Medio Ambiente	10.160.332,868	2.354.461,010	12.514.793,878	0	0	0	1.177,071	4.851.129,200	17.122.299,173	4.877.142,752	1.728.890,000	0	6.606,032,752	23.521.322,732		
Agricultura	32.688.407,887	3.507.218,463	36.195.626,350	0	0	0	20.297,825	4.495.425,748	40.729.343,863	387.814,268	2.844,737,566	0	3.232,553,894	41.061.897,871		
Industria	2.577.373,197	6.022.896,299	8.600.271,496	3.356,100	0	0	18.718,896	82.023.892,770	11.102.896,215	1.787.186,729	28.651.386,281	400.000,000	30.818.833,386	121.921.304,858		

Composicion de la Gasto



2020 - Año del General Manuel Belgrano

27591

IF-2020-81646701-APN-DSGA#SLYT



CAPÍTULO I
Planilla N° 1
Anexa al Art. 1° (Cont.)

ADMINISTRACIÓN NACIONAL
COMPOSICIÓN DEL GASTO POR FINALIDAD-FUNCIÓN Y POR CARÁCTER ECONÓMICO
(en pesos)

CARÁCTER ECONÓMICO	(en pesos)											TOTAL GENERAL	
	GASTOS CORRIENTES						GASTOS DE CAPITAL						
	GASTOS DE CONSUMO			RENTAS DE LA PROPIEDAD	PREST. SOCIOCLAL	IMPUESTOS DEDUCTOS	TRANSF. CORRIENTES	TOTAL	INVERSI. REAL DEDUC.	TRANSF. DE CAPITAL	INVERSIÓN FINANCIERA		TOTAL
FINALIDAD-FUNCIÓN	REMUN.	OTROS G.C.	TOTAL	PROPIED.									
Comercio, Turismo y Otros Servicios	23.476.772.070	4.706.250.914	28.183.022.984	1.907.000	0	426.310	1.287.881.000	29.872.858.394	2.181.332.540	1.190.883.000	0	3.372.215.540	32.255.073.934
Seguros y Finanzas	1.280.988.450	312.479.884	1.593.468.334	0	0	2.872.848	11.327.832	1.607.280.500	84.636.000	1.126.000.000	0	2.210.036.000	4.813.316.000
DEUDA PÚBLICA	0	3.880.809.942	3.880.809.942	851.178.151.741	0	0	0	855.038.960.784	0	0	0	0	855.038.960.784
Servicio de la Deuda Pública	0	3.880.809.942	3.880.809.942	851.178.151.741	0	0	0	855.038.960.784	0	0	0	0	855.038.960.784
TOTAL	24.757.760.520	8.899.339.738	33.657.099.258	853.079.303.482	0	2.499.152.858	11.327.832	34.512.252.212	2.265.968.540	1.190.883.000	0	3.456.851.540	38.009.103.752

Comptroller General of the Republic



27591

2020 - Año del General Manuel Belgrano

IF-2020-81646701-APN-DSGA#SLYT



[Handwritten signature]

[Handwritten signature]

[Handwritten signature]

CAPÍTULO I
Planilla N° 2
Anexa al Art. 1º

ADMINISTRACIÓN NACIONAL
COMPOSICIÓN DEL GASTO POR FINALIDAD-FUNCIÓN Y POR CARÁCTER INSTITUCIONAL
(en pesos)

CARÁCTER INSTITUCIONAL	ADMINISTRACIÓN CENTRAL	ORGANISMOS DESCENTRALIZADOS	INSTITUCIONES SEG. SOCIAL	TOTAL
ADMINISTRACIÓN GUBERNAMENTAL	442.584.162.163	24.763.849.939	0	467.348.012.102
Legislativa	32.857.846.363	0	0	32.857.846.363
Judicial	131.017.047.434	1.238.454.800	0	132.255.502.234
Dirección Superior Ejecutiva	33.518.184.897	81.158.294	0	33.599.343.191
Relaciones Exteriores	64.714.107.136	0	0	64.714.107.136
Relaciones Interiores	170.661.383.172	16.189.218.208	0	186.850.601.380
Administración Fiscal	4.713.137.015	1.595.521.000	0	6.308.658.015
Control de la Gestión Pública	623.680.250	5.659.497.637	0	6.283.177.887
Información y Estadística Básicas	4.488.775.896	0	0	4.488.775.896
SERVICIOS DE DEFENSA Y SEGURIDAD	301.742.802.039	1.304.015.000	0	303.046.817.039
Defensa	117.595.439.348	0	0	117.595.439.348
Seguridad Interior	144.049.636.583	1.304.015.000	0	145.353.651.583
Sistema Penal	29.588.022.778	0	0	29.588.022.778
Inteligencia	10.109.703.330	0	0	10.109.703.330
SERVICIOS SOCIALES	1.296.739.020.338	405.717.586.356	3.863.258.234.212	5.565.714.840.906
Salud	182.179.840.763	92.459.505.404	108.547.684.702	383.186.830.869
Promoción y Asistencia Social	300.496.321.404	4.057.577.632	0	304.553.899.036
Seguridad Social	27.837.086.000	189.215.857.901	3.754.710.549.510	3.981.763.493.411
Educación y Cultura	489.324.967.304	3.208.507.604	0	492.533.474.908
Ciencia y Técnica	19.271.747.534	75.998.642.948	0	95.270.390.482
Trabajo	17.194.202.000	791.903.899	0	17.986.105.899
Vivienda y Urbanismo	151.525.141.507	0	0	151.525.141.507
Agua Potable y Alcantarillado	108.950.913.836	29.895.590.970	0	138.846.504.806
SERVICIOS ECONÓMICOS	1.243.553.737.629	150.282.456.580	0	1.393.836.194.219
Energía, Combustibles y Minería	677.848.061.122	4.277.525.616	0	682.125.586.738

Congreso de la Nación



2020 - Año del General Manuel Belgrano

27591

IF-2020-81646701-APN-DSGA#SLYT



[Handwritten signatures and initials]

CAPÍTULO I
Planilla N° 2
Anexa al Art. 1º (Cont.)

ADMINISTRACIÓN NACIONAL
COMPOSICIÓN DEL GASTO POR FINALIDAD-FUNCIÓN Y POR CARÁCTER INSTITUCIONAL
(en pesos)

CARÁCTER INSTITUCIONAL	ADMINISTRACIÓN CENTRAL	ORGANISMOS DESCENTRALIZADOS	INSTITUCIONES SEG. SOCIAL	TOTAL
FINALIDAD-FUNCIÓN				
Comunicaciones	22.499.773.086	3.967.419.989	0	26.467.193.075
Transporte	335.894.261.393	122.498.767.922	0	458.393.019.315
Ecología y Medio Ambiente	20.544.646.416	2.976.676.316	0	23.521.322.732
Agricultura	32.167.422.072	11.794.475.745	0	43.961.897.817
Industria	120.306.958.606	1.611.546.000	0	121.921.504.606
Comercio, Turismo y Otros Servicios	31.542.414.934	1.485.939.000	0	33.028.353.934
Seguros y Finanzas	3.147.200.000	1.670.116.002	0	4.817.316.002
DEUDA PÚBLICA	663.859.000.000	1.179.960.784	0	665.038.960.784
Servicio de la Deuda Pública	663.859.000.000	1.179.960.784	0	665.038.960.784
TOTAL GASTOS CORRIENTES Y DE CAPITAL	3.948.488.722.189	583.247.888.869	3.863.258.234.112	6.394.994.825.050

Congreso de la Nación

2020 - Año del General Manuel Belgrano
27591



CAPÍTULO I
Planilla N° 3
Anexa al Art. 1°

ADMINISTRACION NACIONAL
COMPOSICION DEL GASTO POR FINALIDAD-FUNCION Y POR JURISDICCION
(en pesos)

JURISDICCION	Poder Legislativo Nacional	Poder Judicial de la Nación	Ministerio Público	Presidencia de la Nación	Jefatura de Gobierno de Misiones	Ministerio del Interior	Ministerio de Relaciones Exteriores, Comercio Internacional y Culto	Ministerio de Justicia y Derechos Humanos	Ministerio de Seguridad	Ministerio de Defensa	Ministerio de Economía	Ministerio de Desarrollo Productivo	Ministerio de Agricultura, Ganadería y Pesca	Ministerio de Turismo y Deportes
ADMINISTRACION GUBERNAMENTAL	38.271.374.688	81.459.542.649	36.059.411.716	17.895.033.512	11.260.805.704	96.474.305.430	35.007.892.136	5.372.233.014	0	0	11.084.901.608	0	1.721.894.734	0
Legislativa	32.857.848.383	0	0	0	0	0	0	0	0	0	0	0	0	0
Judicial	861.500.000	81.459.542.649	36.059.411.716	0	0	0	0	5.281.833.889	0	0	573.161.000	0	0	0
Directiva Superior Ejecutiva	0	0	0	15.581.441.148	10.160.829.703	0	0	90.379.145	0	0	3.116.229.856	0	1.721.894.734	0
Relaciones Exteriores	0	0	0	0	0	0	36.007.092.136	0	0	0	0	0	0	0
Relaciones Internas	0	0	0	0	0	86.335.912.334	0	0	0	0	0	0	0	0
Administración Fiscal	0	0	0	0	1.112.778.841	0	0	0	0	0	3.051.001.074	0	0	0
Control de la Gestión Pública	4.559.875.523	0	0	1.223.662.364	0	0	0	0	0	0	0	0	0	0
Información y Estadística Nacionales	0	0	0	0	134.383.318	0	0	0	0	0	4.350.382.678	0	0	0
SERVICIOS DE DEFENSA Y SEGURIDAD	0	0	0	3.518.740.505	0	0	26.132.852.890	339.442.892.811	115.193.348.745	0	0	0	0	0
Defensa	0	0	0	0	0	0	0	0	112.899.438.349	0	0	0	0	0
Seguridad Interior	0	0	0	0	0	0	218.053.000	125.949.638.563	0	0	0	0	0	0
Sistema Penal	0	0	0	0	0	0	26.838.819.896	0	0	0	0	0	0	0
Inteligencia	0	0	0	3.518.740.505	0	0	4.362.055.429	2.187.901.391	0	0	0	0	0	0
SERVICIOS SOCIALES	8.430.198.278	259.086.000	0	238.580.053.248	3.487.720.583	3.000.000.000	368.050.863	567.896.761	118.271.795.189	128.895.372.185	18.493.839.000	8.249.365.639	11.267.257.830	3.112.506.000
Salud	2.860.186.243	0	0	36.884.518.815	0	0	0	0	6.724.053.332	14.776.132.114	0	0	0	0
Protección y Atención Social	0	0	0	2.634.781.832	3.537.720.583	3.000.000.000	0	0	0	0	0	2.492.848.000	0	0
Seguridad Social	0	259.086.000	0	199.075.211.901	0	0	0	88.825.964.208	88.820.103.000	0	0	0	0	0
Educación y Cultura	3.470.010.035	0	0	4.530.000	130.000.000	0	0	567.896.761	12.881.846.888	72.708.863.513	0	0	3.112.506.000	0
Creencia y Fe	0	0	0	0	0	368.050.863	0	0	2.586.152.538	18.493.839.000	5.756.721.839	11.267.257.830	0	0
Trabajo	0	0	0	0	0	0	0	0	0	0	0	0	0	0
Vivienda y Urbanismo	0	0	0	0	0	0	0	0	0	0	0	0	0	0
Agua Potable y Alcantarillado	0	0	0	0	0	0	0	0	0	0	0	0	0	0
SERVICIOS ECONOMICOS	0	0	0	1.292.894.581	6.722.477.875	0	0	0	2.255.296.251	587.062.717.813	121.887.887.728	22.856.253.817	6.883.166.848	0
Energía, Combustibles y Minas	0	0	0	1.292.894.581	0	0	0	0	0	587.062.717.813	479.813.238	0	0	0
Comunicaciones	0	0	0	0	6.722.477.875	0	0	0	0	0	0	0	0	0
Transporte	0	0	0	0	0	0	0	0	2.255.296.251	0	0	0	0	0
Ecología y Medio Ambiente	0	0	0	0	0	0	0	0	0	0	0	0	0	0
Agricultura	0	0	0	0	0	0	0	0	0	0	0	0	0	0
Industria	0	0	0	0	0	0	0	0	0	0	0	0	0	0
Comercio, Turismo y Otros Servicios	0	0	0	0	0	0	0	0	0	0	0	0	0	0
Seguros y Finanzas	0	0	0	0	0	0	0	0	0	1.875.116.052	0	0	0	0
DEUDA PUBLICA	0	0	0	0	0	0	0	0	0	0	260.000	260.000.000	0	0
Servicio de la Deuda Pública	0	0	0	0	0	0	0	0	0	0	260.000	260.000.000	0	0
TOTAL JURISDICCION	44.730.171.164	81.718.628.649	36.059.411.716	261.196.821.896	21.471.003.381	89.874.305.430	96.375.122.899	32.967.882.871	247.694.498.209	248.142.874.991	318.841.458.321	129.937.317.387	35.839.421.494	9.990.872.349
TOTAL GASTOS CORRIENTES Y DE CAPITAL														

Comprobo de la Nación



2020 - Año del General Manuel Belgrano

27591

IF-2020-81646701-APN-DSGA#SLYT



CAPÍTULO I
Planilla N° 3
Anexa al Art. 1° (Cont.)

ADMINISTRACION NACIONAL
COMPOSICIÓN DEL GASTO POR FINALIDAD-FUNCIÓN Y POR JURISDICCIÓN
(en pesos)

JURISDICCIÓN	Ministerio de Transporte	Ministerio de Obras Públicas	Ministerio de Desarrollo Territorial y Habitat	Ministerio de Educación	Ministerio de Ciencia, Tecnología e Innovación	Ministerio de Cultura	Ministerio de Trabajo, Empleo y Seguridad Social	Ministerio de Salud	Ministerio de Ambiente y Desarrollo Sostenible	Ministerio de Desarrollo Social	Ministerio de las Mujeres, Género y Diversidad	Servicio de la Deuda Pública	Obligaciones a Cargo del Tesoro	Total
ADMINISTRACION GOBIERNAMENTAL	0	2.304.852.181	0	0	0	0	0	0	0	0	0	0	159.309.314.530	487.338.817.107
Legislativa	0	0	0	0	0	0	0	0	0	0	0	0	0	0
Judicial	0	0	0	0	0	0	0	0	0	0	0	0	0	0
Órden Superior Ejecutivo	0	1.827.324.545	0	0	0	0	0	0	0	0	0	0	0	1.827.324.545
Relaciones Exteriores	0	0	0	0	0	0	0	0	0	0	0	0	0	0
Relaciones Internas	0	250.567.618	0	0	0	0	0	0	0	0	0	0	0	250.567.618
Administración Fiscal	0	176.740.980	0	0	0	0	0	0	0	0	0	0	0	176.740.980
Control de la Gestión Pública	0	0	0	0	0	0	0	0	0	0	0	0	0	0
Información y Estadística Básica	0	0	0	0	0	0	0	0	0	0	0	0	0	0
SERVICIOS DE DEFENSA Y SEGURIDAD	1.267.982.000	1.851.402.802	0	0	0	0	0	0	0	0	0	0	0	3.119.384.802
Defensa	0	0	0	0	0	0	0	0	0	0	0	0	0	0
Seguridad Interior	1.987.982.000	0	0	0	0	0	0	0	0	0	0	0	0	1.987.982.000
Sistema Penal	0	1.951.422.802	0	0	0	0	0	0	0	0	0	0	0	1.951.422.802
Inteligencia	0	0	0	0	0	0	0	0	0	0	0	0	0	0
SERVICIOS SOCIALES	0	124.662.041.477	119.023.372.791	337.168.480.832	47.427.391.865	9.134.481.804	1.682.730.343.111	188.782.383.542	128.646.000	232.626.198.315	6.204.800.823	0	176.058.471.345	3.465.714.840.005
Salud	0	11.440.110.107	0	4.828.335.632	0	0	108.567.684.702	189.205.817.724	0	262.626.198.315	6.204.800.823	0	0	334.638.839.035
Promoción y Atención Social	0	1.246.730.884	0	0	0	0	0	0	0	0	0	0	0	1.246.730.884
Seguridad Social	0	0	0	0	0	0	1.567.284.552.510	0	150.546.000	0	0	0	0	1.567.284.552.510
Educación y Cultura	0	1.559.878.732	0	330.214.821.287	0	9.134.481.804	0	0	0	0	0	0	0	3.024.595.817
Ciencia y Tecnología	0	429.899.017	0	2.225.215.813	47.427.391.865	0	0	3.588.865.418	0	0	0	0	0	6.243.488.393
Trabajo	0	0	0	0	0	0	17.848.105.889	0	0	0	0	0	0	17.848.105.889
Vivienda y Urbanismo	0	33.501.768.716	19.023.372.791	0	0	0	0	0	0	0	0	0	0	52.525.141.507
Agua Potable y Alcantarillado	0	69.429.555.221	0	0	0	0	0	0	0	0	0	0	0	69.429.555.221
SERVICIOS ECONÓMICOS	176.739.720.281	123.226.238.693	0	0	0	0	0	0	9.459.739.316	0	0	0	0	309.965.958.974
Energía, Combustibles y Minería	0	162.377.000	0	0	0	0	0	0	0	0	0	0	0	162.377.000
Comunicaciones	0	0	0	0	0	0	0	0	0	0	0	0	0	0
Transporte	176.739.720.281	123.226.238.693	0	0	0	0	0	0	9.459.739.316	0	0	0	0	309.965.958.974
Ecología y Medio Ambiente	0	2.708.583.416	0	0	0	0	0	0	0	0	0	0	0	2.708.583.416
Agricultura	0	0	0	0	0	0	0	0	0	0	0	0	0	0
Industria	0	0	0	0	0	0	0	0	0	0	0	0	0	0
Comercio, Turismo y Otros Servicios	0	151.580.000	0	0	0	0	0	0	0	0	0	0	0	151.580.000
Seguros y Finanzas	0	0	0	0	0	0	0	0	0	0	0	0	0	0
DEUDA PÚBLICA	0	960.371.701	0	0	11.900.000	0	0	24.000	0	0	0	0	863.859.000.000	965.255.701
Servicio de la Deuda Pública	0	960.371.701	0	0	11.900.000	0	0	24.000	0	0	0	0	863.859.000.000	965.255.701
TOTAL JURISDICCIÓN	176.740.702.281	304.813.891.314	119.023.372.791	337.168.480.832	47.427.391.865	9.134.481.804	1.682.730.343.111	188.782.407.542	128.646.000	232.626.198.315	6.204.800.823	0	863.859.000.000	3.465.714.840.005
TOTAL GASTOS CORRIENTES Y DE CAPITAL	176.740.702.281	304.813.891.314	119.023.372.791	337.168.480.832	47.427.391.865	9.134.481.804	1.682.730.343.111	188.782.407.542	128.646.000	232.626.198.315	6.204.800.823	0	863.859.000.000	3.465.714.840.005

Comprobo de la Nación



2020 - Año del General Manuel Belgrano

27591

IF-2020-81646701-APN-DSGA#SLYT



CAPÍTULO I
Planilla Nº 4
Anexa al Art. 1º

ADMINISTRACIÓN NACIONAL
COMPOSICIÓN DEL GASTO POR JURISDICCIÓN Y POR CARÁCTER INSTITUCIONAL
(en pesos)

CARÁCTER INSTITUCIONAL	ADMINISTRACIÓN CENTRAL	ORGANISMOS DESCENTRALIZADOS	INSTITUCIONES SEG. SOCIAL	TOTAL
JURISDICCIÓN				
Poder Legislativo Nacional	40.273.225.891	4.435.645.273	0	44.708.171.164
Poder Judicial de la Nación	81.718.628.649	0	0	81.718.628.649
Ministerio Público	36.059.411.716	0	0	36.059.411.716
Presidencia de la Nación	21.170.083.653	240.626.736.303	0	261.196.821.956
Jefatura de Gabinete de Ministros	16.396.310.678	5.074.893.283	0	21.471.003.961
Ministerio del Interior	53.485.087.244	15.189.218.208	0	68.674.305.452
Ministerio de Relaciones Exteriores, Comercio Internacional y Culto	36.375.102.998	0	0	36.375.102.998
Ministerio de Justicia y Derechos Humanos	31.206.585.871	881.296.600	0	32.087.882.471
Ministerio de Seguridad	148.828.594.209	0	98.825.894.000	247.654.488.209
Ministerio de Defensa	156.001.950.883	1.521.921.278	89.620.103.000	248.143.974.961
Ministerio de Economía	592.662.364.359	23.979.094.162	0	616.641.458.521
Ministerio de Desarrollo Productivo	120.741.525.863	9.195.791.504	0	129.937.317.367
Ministerio de Agricultura, Ganadería y Pesca	11.889.226.806	23.970.194.658	0	35.859.421.464
Ministerio de Turismo y Deportes	8.509.733.048	1.485.938.000	0	9.995.671.048
Ministerio de Transporte	172.716.594.340	7.131.107.947	0	179.847.702.287
Ministerio de Obras Públicas	108.095.198.526	146.718.692.789	0	254.813.891.314
Ministerio de Desarrollo Territorial y Hábitat	119.023.372.791	0	0	119.023.372.791
Ministerio de Educación	396.981.975.932	786.485.000	0	397.168.460.932
Ministerio de Ciencia, Tecnología e Innovación	11.665.935.824	35.772.456.241	0	47.438.391.855
Ministerio de Cultura	5.145.989.000	2.989.492.604	0	8.134.481.604
Ministerio de Trabajo, Empleo y Seguridad Social	17.154.202.000	791.803.899	3.675.812.237.212	3.693.758.343.111
Ministerio de Salud	139.810.832.135	55.181.575.405	0	198.792.407.540
Ministerio de Ambiente y Desarrollo Sostenible	6.483.063.000	3.116.322.316	0	9.599.385.316
Ministerio de Desarrollo Social	252.626.198.315	0	0	252.626.198.315
Ministerio de las Mujeres, Géneros y Diversidad	6.204.800.623	0	0	6.204.800.623
Servicio de la Deuda Pública	663.859.000.000	0	0	663.859.000.000
Obligaciones a Cargo del Tesoro	893.203.728.815	0	0	893.203.728.815
TOTAL GASTOS CORRIENTES Y DE CAPITAL	3.940.486.722.169	683.247.868.669	3.863.258.234.212	8.394.994.825.050

Compartido de la Nación



2020 - Año del General Manuel Belgrano

27591



IF-2020-81646701-APN-DSGA#SLYT



CAPÍTULO I
Planilla N°5
Anexa al Art. 1º

ADMINISTRACIÓN NACIONAL
COMPOSICIÓN DEL GASTO POR JURISDICCIÓN Y POR CARÁCTER ECONÓMICO
(en pesos)

CARÁCTER ECONÓMICO JURISDICCIÓN		(en pesos)										TOTAL GENERAL	
		GASTOS CORRIENTES					GASTOS DE CAPITAL						
		GASTOS DE CONSUMO			RENTAS DE LA		PREST.	IMPUESTOS	TRANSF.	INVERSIÓN			
RECURS.	OTROS G.C.	TOTAL	PROPIED.	SER.SOCIAL	DEFICIT.	CORRIENTES	TOTAL	REAL DIFIC.	DE CAPITAL	FINANCIERA	TOTAL		
Protección Legislativa Nacional	35.343.932.473	5.200.028.029	40.543.960.502	0	0	4.311.087	134.342.150	43.429.415.379	1.300.755.885	0	1.300.755.885	44.789.777.184	
Protección Judicial de la Nación	75.156.289.415	3.491.864.289	78.648.153.704	0	253.086.000	0	122.000	79.901.441.701	1.811.186.888	0	1.811.186.888	81.719.628.549	
Ministerio Público	32.456.788.748	7.15.648.887	39.612.437.635	0	0	1.185.940	873.000	34.174.411.718	1.883.026.000	0	1.883.026.000	36.500.417.718	
Procuraduría General de la Nación	3.889.745.034	8.914.124.064	12.803.869.098	0	127.507.747.895	0	5.377.818	27.454.131.000	847.480.370	1.380.264.225	10.399.253.494	261.186.821.894	
Justicia de Gobierno de Mitad	7.058.267.915	7.186.155.558	14.244.423.473	90.308	0	8.976.285	2.773.969.072	17.636.369.218	1.127.938.818	2.708.884.527	0	21.471.803.361	
Ministerio del Interior	8.995.829.914	20.436.096.086	29.431.925.999	189.000	0	4.014.869	31.175.368.118	90.822.471.022	3.579.282.887	5.472.742.383	0	9.051.824.450	
Ministerio de Relaciones Exteriores, Comercio Internacional y Culto	22.560.044.876	4.488.423.852	27.048.468.728	1.000.000	0	0	9.189.451.426	38.218.939.984	186.483.094	186.483.094	0	56.275.102.899	
Ministerio de Justicia y Derechos Humanos	13.243.917.900	10.275.734.136	23.519.652.036	0	0	26.332.889	2.257.170.735	31.896.910.871	190.972.000	0	190.972.000	32.786.882.871	
Ministerio de Seguridad	132.085.919.820	10.894.728.176	142.980.647.996	1.447.000	99.363.032.883	43.748.586	3.290.878.860	344.342.808.200	3.211.882.000	0	3.211.882.000	247.854.489.299	
Ministerio de Defensa	122.376.778.318	22.186.886.028	144.563.664.346	4.740.374	68.388.271.000	13.250.812	53.636.051	233.183.340.827	12.950.834.934	0	12.950.834.934	246.142.874.361	
Ministerio de Economía	13.844.644.474	7.965.207.071	21.809.851.545	842.899	0	3.133.688	996.589.973.237	177.587.508.889	14.589.635.962	24.818.411.844	0	38.637.843.628	
Ministerio de Desarrollo Productivo	4.369.847.983	8.895.568.888	13.265.416.871	2.819.100	0	16.723.180	83.296.173.341	96.536.764.472	3.027.158.889	20.896.207.228	829.748.000	129.933.371.361	
Ministerio de Agricultura, Ganadería y Pesca	35.730.059.000	5.843.886.423	41.573.945.423	200.105.083	0	22.787.505	4.754.881.891	31.537.883.802	1.388.889.898	2.844.721.586	0	4.233.727.882	
Ministerio de Turismo y Deportes	1.003.088.000	3.543.841.048	4.546.929.048	1.000.000	0	289.000	2.022.196.000	8.436.882.048	1.029.777.300	2.528.918.000	0	3.558.886.000	
Ministerio de Transportes	8.953.887.497	3.114.029.037	12.067.916.534	1.152.000	0	1.880.000	96.254.129.136	108.876.562.144	88.936.269.518	2.328.915.838	0	11.259.131.376	
Ministerio de Obras Públicas	10.537.889.794	3.392.587.335	13.930.477.129	908.782.058	0	10.220.000	123.122.883	16.872.369.817	120.842.810.185	116.998.720.312	0	254.853.861.314	
Ministerio de Desarrollo Territorial y Hábitat	646.968.997	1.420.287.335	2.067.256.332	0	0	2.899.809	34.411.000	2.083.945.001	488.754.200	116.436.821.792	0	119.025.372.791	
Ministerio de Educación	2.147.589.998	6.784.241.483	8.931.831.483	0	0	1.847.581	320.439.918.827	329.372.204.971	19.486.213.421	48.299.042.320	0	67.785.255.641	
Ministerio de Ciencia, Tecnología e Innovación	19.268.188.553	9.223.734.084	28.491.922.637	176.668.800	0	0	10.107.819.224	31.717.842.880	7.880.207.290	1.434.960.000	684.148.000	8.720.969.288	
Ministerio de Cultura	3.982.014.104	2.982.389.375	6.964.403.479	0	0	0	822.895.128	7.777.233.894	1.119.129.000	290.919.909	37.200.000	9.104.481.804	
Ministerio de Trabajo, Empleo y Seguridad Social	27.931.199.999	11.288.732.262	39.220.932.261	8.394.347	2.888.727.330.487	16.824.731	680.882.270.083	3.690.624.352.174	2.821.841.827	211.948.000	0	3.133.790.827	
Ministerio de Salud	18.516.476.076	91.048.180.828	109.564.656.904	2.024.889	0	7.076.975	76.893.387.199	186.543.148.918	11.989.333.319	1.143.736.167	0	12.133.069.486	
Ministerio de Ambiente y Desarrollo Sostenible	2.888.532.819	2.274.161.035	5.162.693.854	0	139.846.000	1.177.071	1.351.129.000	8.382.845.975	2.846.239.341	870.480.000	0	3.716.719.341	
Ministerio de Desarrollo Social	7.452.871.684	11.763.332.343	19.216.204.027	0	0	0	238.957.688.843	247.772.282.562	1.749.580.733	3.123.345.880	0	4.852.933.713	
Ministerio de las Mujeres, Género y Diversidad	709.251.075	182.608.567	891.859.642	745.751	0	1.432.147	4.328.812.000	5.402.848.575	58.125.000	743.627.049	0	801.852.049	
Servicio de la Deuda Pública	0	3.871.000.000	3.871.000.000	690.000.000.000	0	0	0	883.859.000.000	0	0	0	883.859.000.000	
Delegaciones a Cargo del Tesoro	140.800.000.000	41.000.000	140.841.000.000	0	27.578.000.000	0	338.986.424.530	367.185.424.530	0	101.887.887.289	84.336.317.000	186.218.304.289	
TOTAL	747.849.299.033	297.123.228.822	1.044.973.527.855	851.368.374.179	3.280.891.114.997	187.267.883	5.494.723.989.634	7.652.312.200.811	384.988.416.311	462.889.302.334	96.204.794.494	8.894.994.835.000	

Comprobo de la Nación



2020 - Año del General Manuel Belgrano

27591

IF-2020-81646701-APN-DSGA#SLYT



CAPÍTULO I
Planilla N° 6
Anexa al Art. 1º

ADMINISTRACIÓN NACIONAL
COMPOSICIÓN DEL GASTO POR JURISDICCIÓN Y FUENTE DE FINANCIAMIENTO
(en pesos)

FINANCIAMIENTO	FUENTES INTERNAS						FUENTES EXTERNAS			TOTAL GENERAL
	TESORO NACIONAL	RECURSOS PROPIOS	REC. CAPEC. ESPECÍFICA	TRANSF. INTERNAS	CREDITO INTERNO	SUBTOTAL	TRANSF. EXTERNAS	CREDITO EXTERNO	SUBTOTAL	
JURISDICCIÓN										
Pod. Legislativo Nacional	44.372.473.106	51.000.000	285.698.050	0	0	44.709.171.154	0	0	0	44.709.171.154
Pod. Judicial de la Nación	8.248.749.475	0	75.469.875.174	0	0	81.719.629.549	0	0	0	81.719.629.549
Legislativo Federal	35.626.257.485	0	132.654.233	0	0	36.158.911.718	0	0	0	36.158.911.718
Presidencia de la Nación	40.459.596.975	2.348.679.530	87.919.000	206.658.567.957	0	249.422.960.462	31.285.000	11.742.596.404	11.773.861.404	261.196.821.956
Jefatura de Gabinete de Ministros	13.628.448.808	4.160.491.986	139.432.000	211.169.000	0	18.439.541.797	0	3.031.481.564	3.031.481.564	21.471.023.361
Ministerio del Interior	34.632.015.187	6.054.132.000	24.316.215.000	13.855.000	0	64.416.217.187	0	5.259.089.255	5.259.089.255	69.674.306.452
Ministerio de Relaciones Exteriores	24.581.687.998	0	11.793.415.000	0	0	36.375.102.998	0	0	0	36.375.102.998
Comercio Internacional y Culto	0	0	0	0	0	0	0	0	0	0
Ministerio de Justicia y Derechos Humanos	20.099.377.372	0	11.988.505.295	0	0	32.087.882.671	0	0	0	32.087.882.671
Ministerio de Seguridad	136.463.962.320	42.120.667.000	7.051.257.886	56.717.237.000	0	245.358.714.206	0	2.268.774.000	2.268.774.000	247.627.488.206
Ministerio de Defensa	149.910.718.326	36.962.775.199	4.537.147.454	55.170.022.000	2.437.709.000	246.136.371.961	5.903.000	0	5.903.000	246.142.274.961
Ministerio de Economía	33.860.259.359	4.533.621.180	3.800.300.000	8.998.000	534.588.151.000	598.016.222.539	0	20.623.296.001	20.623.296.001	616.641.458.021
Ministerio de Desarrollo Productivo	16.730.417.127	4.525.612.504	156.238.000	0	81.982.300.000	103.463.969.631	0	26.533.746.736	26.533.746.736	129.997.717.367
Ministerio de Agricultura, Ganadería y Pesca	7.160.568.928	21.906.905.828	690.000.000	0	1.834.141.878	31.591.619.634	41.192.000	4.226.809.830	4.267.991.830	35.858.611.464
Ministerio de Turismo y Deportes	3.112.486.000	1.485.939.000	4.866.451.048	0	0	9.166.916.048	0	828.756.000	828.756.000	9.995.672.048
Ministerio de Transporte	32.904.575.020	4.026.599.261	0	89.493.000	99.000.000.000	136.047.663.281	0	43.800.049.000	43.800.049.000	179.847.702.281
Ministerio de Obras Públicas	41.886.508.417	650.512.864	65.558.762.567	14.847.927.300	56.327.686.578	119.272.377.746	0	75.541.513.560	75.541.513.560	254.813.891.314
Ministerio de Desarrollo Territorial y Hábitat	88.796.927.062	0	0	0	16.560.672.480	104.387.300.533	339.352.000	14.296.720.258	14.636.072.258	119.023.372.791
Ministerio de Educación	371.921.135.301	3.621.000	37.967.000	0	5.861.687.000	377.624.730.301	0	19.543.710.631	19.543.710.631	397.168.440.932
Ministerio de Ciencia, Tecnología e Innovación	34.479.162.358	74.134.000	1.290.000	0	4.119.464.000	38.673.960.358	12.698.000	8.751.743.507	8.764.441.507	47.438.391.865
Ministerio de Cultura	7.525.574.104	1.146.695.500	204.343.000	2.263.000	0	8.878.875.604	0	255.606.000	255.606.000	9.134.481.604
Ministerio de Trabajo, Empleo y Seguridad Social	839.245.121.263	2.623.209.024.967	245.356.000	3.150.000.000	223.296.048.281	3.689.118.538.511	4.302.800	4.837.442.000	4.841.744.800	3.693.959.343.311
Ministerio de Salud	127.604.250.708	40.368.019.963	67.498.000	71.238.000	0	165.050.986.661	48.777.000	35.662.648.879	35.741.426.879	198.792.407.540
Ministerio de Ambiente y Desarrollo Sostenible	4.222.182.000	935.049.584	121.658.732	1.300.000	1.917.000.000	7.197.190.316	1.303.321.000	1.069.964.000	2.402.285.000	9.599.346.316
Ministerio de Desarrollo Social	235.202.918.216	0	15.648.000	0	15.061.358.096	250.260.124.312	0	2.346.074.000	2.346.074.000	252.606.198.312
Ministerio de las Mujeres, Género y Diversidad	5.804.020.623	0	782.000	0	0	5.804.802.623	0	600.000.000	600.000.000	6.404.802.623
Servicio de la Deuda Pública	8.776.000.000	0	0	0	361.346.000.000	369.122.000.000	0	275.737.000.000	275.737.000.000	643.859.000.000
Organismos e Cargo del Tesoro	680.943.990.586	0	0	0	3.258.736.235	683.202.726.821	0	0	0	683.202.726.821
TOTAL GASTOS CORRIENTES Y DE CAPITAL	3.073.064.848.126	2.793.604.770.360	208.416.648.463	334.936.695.297	1.426.369.083.821	7.836.391.640.747	1.787.260.869	686.816.743.733	686.693.744.333	8.194.994.825.090

Comisión de la Nación

2020 - Año del General Manuel Belgrano

27591

IF-2020-81646701-APN-DSGA#SLYT



CAPÍTULO I
Planilla N° 7
Anexa al Art. 1°

ADMINISTRACIÓN NACIONAL
COMPOSICIÓN DEL GASTO POR CARÁCTER ECONÓMICO Y POR CARÁCTER INSTITUCIONAL
(en pesos)

CARÁCTER INSTITUCIONAL	ADMINISTRACIÓN CENTRAL	ORGANISMOS DESCENTRALIZADOS	INSTITUCIONES SEG. SOCIAL	TOTAL
CARÁCTER ECONÓMICO				
Gastos Corrientes	3.271.333.617.181	420.323.588.555	3.860.655.018.275	7.552.312.202.011
Gastos de Consumo	838.651.836.563	141.342.432.183	35.079.247.939	1.015.073.516.565
Remuneraciones	625.182.094.431	98.312.895.032	24.455.300.000	747.950.290.033
Bienes y Servicios	213.417.598.789	42.957.618.001	10.623.947.839	266.999.165.229
Impuestos Indirectos	52.143.343	71.817.960	0	124.061.303
Intereses y Otras Rentas de la Propiedad	680.076.738.155	1.280.802.029	733.986	681.358.574.170
Intereses	660.058.000.000	1.120.151.741	0	661.178.151.741
Intereses en Moneda Nacional	384.321.000.000	1.284.000	0	384.332.284.000
Intereses en Moneda Extranjera	275.737.000.000	1.108.867.741	0	276.845.867.741
Arrendamiento de Tierras y Terrenos	3.050.000	0	0	3.050.000
Rentas sobre Bienes Intangibles	15.688.155	170.750.288	733.986	187.172.429
Prestaciones de la Seguridad Social	27.837.086.000	187.647.393.955	3.155.474.634.142	3.380.958.114.097
Prestaciones de la Seguridad Social	27.837.086.000	187.647.393.955	3.155.474.634.142	3.380.958.114.097
Impuestos Directos	121.660.068	53.216.367	12.331.120	187.207.555
Impuestos Directos	121.660.068	53.216.367	12.331.120	187.207.555
Transferencias Corrientes	1.744.645.296.395	79.969.622.041	670.088.071.188	2.494.723.989.624
Al Sector Privado	922.256.404.868	78.200.208.809	502.683.660.126	1.403.140.271.601
Al Sector Público	913.919.308.300	1.236.482.000	167.359.115.062	1.082.514.516.362
Al Sector Externo	8.470.583.429	552.923.232	45.285.000	9.068.801.661
Gastos de Capital	677.155.104.986	162.924.302.114	2.603.215.937	842.682.623.039
Inversión Real Directa	159.803.399.163	121.662.000.111	2.603.215.937	284.068.615.211
Formación Bruta de Capital Fijo	157.830.335.190	119.538.495.011	1.532.010.937	278.900.841.138
Tierras y Terrenos	200.800.000	896.249.538	0	1.097.049.538
Activos Intangibles	1.772.263.973	1.247.255.562	1.071.205.000	4.090.724.535
Transferencias de Capital	421.809.967.331	40.979.316.203	0	462.589.303.534
Al Sector Privado	19.030.440.563	4.066.732.504	0	23.097.173.067
Al Sector Público	402.579.546.768	36.912.583.499	0	439.492.130.267
Inversión Financiera	95.741.718.494	262.986.000	0	96.004.704.494
Aportes de Capital y Compra de Acciones	94.735.575.494	0	0	94.735.575.494
Concesión de Préstamos de Corto Plazo	0	37.200.000	0	37.200.000
Concesión de Préstamos de Largo Plazo	1.006.148.000	225.786.000	0	1.231.934.000
TOTAL	3.948.488.722.169	683.247.866.669	3.863.268.234.212	8.394.994.825.050

Congreso de la Nación

27591

"2020 - Año del General Manuel Belgrano"

IF-2020-81646701-APN-DSGA#SLYT



CAPÍTULO I
Planilla N° 8
Anexa al Art. 2º

ADMINISTRACIÓN NACIONAL
CÁLCULO DE RECURSOS POR CARÁCTER ECONÓMICO Y POR CARÁCTER INSTITUCIONAL
(en pesos)

CARÁCTER INSTITUCIONAL	ADMINISTRACIÓN CENTRAL			ORGANISMOS DESCENTR.	INSTITUCIONES SEG. SOCIAL	TOTAL
	TESORO NACIONAL	OTRAS FUENTES F.	TOTAL			
Ingresos Corrientes	3.263.912.507.387	284.006.962.284	3.547.919.469.671	154.189.128.759	3.223.864.069.330	6.926.002.667.760
Ingresos Tributarios	2.419.631.052.387	236.758.740.399	2.656.389.792.786	84.413.398.177	1.152.908.690.316	3.892.711.871.275
Impuestos Directos	844.200.895.939	1.795.140.861	845.996.036.800	2.276.093.945	0	848.272.130.745
Impuestos Indirectos	1.775.430.082.448	233.963.599.735	2.009.393.682.183	52.137.304.532	1.152.908.690.316	3.214.435.677.031
Aportes y Contribuciones a la Seguridad Social	0	130.000.000	130.000.000	29.840.398.953	1.805.592.358.271	1.935.562.757.224
Aportes y Contribuciones a la Seguridad Social	0	130.000.000	130.000.000	29.840.398.953	1.805.592.358.271	1.935.562.757.224
Ingresos No Tributarios	10.644.823.286	39.905.123.171	50.549.946.457	55.179.842.372	1.264.510.006	106.994.098.835
Tasas	577.802.000	21.703.091.121	22.280.893.121	41.447.956.372	0	63.728.849.493
Derechos	231.051.000	1.071.545.725	1.302.602.725	10.826.936.000	0	12.129.238.725
Otros No Tributarios	9.835.964.286	17.133.488.325	26.969.450.611	2.909.350.000	1.264.510.006	31.138.010.617
Ventas de Bienes y Serv. de las Administraciones Públicas	0	7.056.753.717	7.056.753.717	5.875.116.582	0	12.931.870.299
Ventas de Bienes y Serv. de las Administraciones Públicas	0	7.056.753.717	7.056.753.717	5.875.116.582	0	12.931.870.299
Rentas de la Propiedad	828.693.731.714	15.788.000	828.709.519.714	7.809.032.375	260.094.208.137	1.096.612.760.226
Intereses	28.421.858.000	0	28.421.858.000	7.894.672.375	260.094.208.137	296.210.738.512
Utilidades	800.234.096.000	0	800.234.096.000	42.000.000	0	800.276.096.000
Amendamiento de Tierras y Terrenos	37.777.714	15.788.000	53.565.714	72.360.000	0	125.925.714
Transferencias Corrientes	4.942.900.000	1.170.557.000	6.113.457.000	1.271.550.300	4.302.600	7.389.309.900
Del Sector Privado	0	2.263.000	2.263.000	1.000.000	0	3.263.000
Del Sector Público	4.942.900.000	15.000.000	4.957.900.000	1.159.264.300	0	6.117.164.300
Del Sector Externo	0	1.153.294.000	1.153.294.000	111.286.000	4.302.600	1.268.882.600
Recursos de Capital	57.531.429	1.064.683.000	1.122.214.429	14.184.063.342	0	15.306.277.771
Recursos Propios de Capital	57.531.429	186.526.000	244.057.429	150.502.000	0	394.559.429
Venta de Activos	57.531.429	186.526.000	244.057.429	150.502.000	0	394.559.429
Transferencias de Capital	0	727.157.000	727.157.000	13.977.562.000	0	14.704.719.000
Del Sector Público	0	262.688.000	262.688.000	13.923.513.000	0	14.186.601.000
Del Sector Externo	0	464.469.000	464.469.000	53.649.000	0	518.118.000
Diminución de la Inversión Financiera	0	151.000.000	151.000.000	55.995.342	0	206.995.342
Recuperación de Préstamos de Corto Plazo	0	0	0	9.047.300	0	9.047.300
Recuperación de Préstamos de Largo Plazo	0	151.000.000	151.000.000	46.852.342	0	197.852.342
TOTAL	3.263.970.038.815	285.101.645.284	3.549.071.684.100	168.373.192.101	3.223.864.069.330	6.941.308.945.531

Comprobo de la Nación



2020 - Año del General Manuel Belgrano

27591

IF-2020-81646701-APN-DSGA#SLYT



CAPÍTULO I
Planilla N° 9
Anexa al Art. 3°

ADMINISTRACIÓN NACIONAL
GASTOS FIGURATIVOS
(en pesos)

ORIGEN JURISDICCIÓN, CARÁCTER INSTITUCIONAL	PARA EROGACIONES CORRIENTES				PARA EROGACIONES DE CAPITAL				TOTAL GENERAL
	A ADMINSTR. CENTRAL	A ORGANISM. DESCENTRAL.	A INSTIT. DE SEG. SOCIAL	SUBTOTAL	A ADMINSTR. CENTRAL	A ORGANISM. DESCENTRAL.	A INSTIT. DE SEG. SOCIAL	SUBTOTAL	
Presidencia de la Nación	0	30.909.653.294	0	30.909.653.294	0	187.311.522	0	187.311.522	31.096.964.816
Administración Central	0	30.909.653.294	0	30.909.653.294	0	187.311.522	0	187.311.522	31.096.964.816
Organismos Descentralizados	0	6.939.000	0	6.939.000	0	0	0	0	6.939.000
Jefatura de Gabinete de Ministros	3.121.189.000	657.337.294	0	3.778.526.294	93.000.000	56.864.000	0	149.864.000	4.128.392.294
Administración Central	0	657.337.294	0	657.337.294	0	56.864.000	0	56.864.000	914.201.294
Organismos Descentralizados	3.121.189.000	0	0	3.121.189.000	93.000.000	0	0	93.000.000	3.214.189.000
Ministerio del Interior	13.855.000	7.608.151.248	0	7.622.006.248	0	2.526.934.960	0	2.526.934.960	10.146.941.208
Administración Central	0	7.608.151.248	0	7.608.151.248	0	2.526.934.960	0	2.526.934.960	10.135.086.208
Organismos Descentralizados	13.855.000	0	0	13.855.000	0	0	0	0	13.855.000
Ministerio de Justicia y Derechos Humanos	4.073.334.315	850.156.800	0	4.923.491.115	63.000.000	31.140.000	0	94.140.000	5.017.637.115
Administración Central	4.073.334.315	850.156.800	0	4.923.491.115	63.000.000	31.140.000	0	94.140.000	5.017.637.115
Ministerio de Seguridad	0	0	0	0	600.530.000	0	0	600.530.000	600.530.000
Administración Central	0	0	0	0	600.530.000	0	0	600.530.000	600.530.000
Ministerio de Defensa	0	1.150.137.000	0	1.150.137.000	0	21.778.000	0	21.778.000	1.171.915.000
Administración Central	0	1.150.137.000	0	1.150.137.000	0	21.778.000	0	21.778.000	1.171.915.000
Ministerio de Economía	807.042.000	7.103.482.200	0	7.910.524.200	0	12.315.151.800	0	12.315.151.800	20.225.676.000
Administración Central	0	7.103.482.200	0	7.103.482.200	0	12.315.151.800	0	12.315.151.800	19.418.634.000
Organismos Descentralizados	807.042.000	0	0	807.042.000	0	0	0	0	807.042.000
Ministerio de Desarrollo Productivo	0	4.306.627.000	0	4.306.627.000	0	364.552.000	0	364.552.000	4.671.179.000
Administración Central	0	4.306.627.000	0	4.306.627.000	0	364.552.000	0	364.552.000	4.671.179.000
Organismos Descentralizados	0	0	0	0	0	0	0	0	0
Ministerio de Agricultura, Ganadería y Pesca	0	1.723.021.000	0	1.723.021.000	0	424.319.000	0	424.319.000	2.147.340.000
Administración Central	0	1.723.021.000	0	1.723.021.000	0	424.319.000	0	424.319.000	2.147.340.000
Ministerio de Turismo y Deportes	0	9.210.000	0	9.210.000	0	234.288.732	0	234.288.732	243.498.732
Administración Central	0	9.210.000	0	9.210.000	0	234.288.732	0	234.288.732	243.498.732
Ministerio de Transporte	0	2.912.273.234	0	2.912.273.234	0	105.756.452	0	105.756.452	3.018.029.686
Administración Central	0	2.912.273.234	0	2.912.273.234	0	105.756.452	0	105.756.452	3.018.029.686
Ministerio de Obras Públicas	0	12.022.066.422	0	12.022.066.422	0	90.926.153.616	0	90.926.153.616	102.948.222.038
Administración Central	0	12.022.066.422	0	12.022.066.422	0	90.926.153.616	0	90.926.153.616	102.948.222.038
Ministerio de Desarrollo Territorial y Habitat	542.359.649	0	0	542.359.649	0	0	0	0	542.359.649
Administración Central	542.359.649	0	0	542.359.649	0	0	0	0	542.359.649
Ministerio de Educación	0	786.212.000	0	786.212.000	0	16.452.000	0	16.452.000	786.664.000
Administración Central	0	786.212.000	0	786.212.000	0	16.452.000	0	16.452.000	786.664.000

Comodoro de la Nación



2019 - Año del General Manuel Belgrano

27591



IF-2020-81646701-APN-DSGA#SLYT



[Handwritten signatures and initials]

CAPÍTULO I
Planilla Nº 9
Anexa al Art. 3º (cont.)

ADMINISTRACIÓN NACIONAL
GASTOS FIGURATIVOS
(en pesos)

ORIGEN JURISDICCIÓN, CARÁCTER INSTITUCIONAL	PARA EROGACIONES CORRIENTES				PARA EROGACIONES DE CAPITAL				TOTAL GENERAL
	A ADMINSTR. CENTRAL	A ORGANISM. DESCENTRAL.	A INSTIT. DE SEG. SOCIAL	SUBTOTAL	A ADMINSTR. CENTRAL	A ORGANISM. DESCENTRAL.	A INSTIT. DE SEG. SOCIAL	SUBTOTAL	
Ministerio de Ciencia, Tecnología e Innovación	0	27.660.998.041	0	27.660.998.041	0	6.153.273.000	0	6.153.273.000	33.814.271.041
Administración Central	0	27.660.998.041	0	27.660.998.041	0	6.153.273.000	0	6.153.273.000	33.814.271.041
Ministerio de Cultura	0	1.496.959.104	0	1.496.959.104	0	239.232.000	0	239.232.000	1.736.191.104
Administración Central	0	1.496.959.104	0	1.496.959.104	0	239.232.000	0	239.232.000	1.736.191.104
Ministerio de Trabajo, Empleo y Seguridad Social	3.589.357.741	206.658.967.957	1.151.420.063.544	1.371.851.989.242	21.680.444	0	0	21.680.444	1.371.873.669.386
Administración Central	0	0	1.051.790.492.544	1.051.790.492.544	0	0	0	0	1.051.790.492.544
Instituciones de Seguridad Social	3.589.357.741	206.658.967.957	109.629.571.000	319.861.496.698	21.680.444	0	0	21.680.444	319.883.177.142
Ministerio de Salud	71.235.000	17.887.639.968	0	17.958.874.968	0	877.136.544	0	877.136.544	18.836.011.512
Administración Central	0	17.887.639.968	0	17.887.639.968	0	877.136.544	0	877.136.544	18.764.778.452
Organismos Descentralizados	71.235.000	0	0	71.235.000	0	0	0	0	71.235.000
Ministerio de Ambiente y Desarrollo Sostenible	0	1.718.811.000	0	1.718.811.000	0	135.070.000	0	135.070.000	1.853.881.000
Administración Central	0	1.718.811.000	0	1,718,811,000	0	135,070,000	0	135,070,000	1,853,881,000
Obligaciones a Cargo del Tesoro	0	4.319.945.273	0	4.319.945.273	0	65.000.000	0	65.000.000	4,384,945,273
Administración Central	0	4.319.945.273	0	4,319,945,273	0	65,000,000	0	65,000,000	4,384,945,273
TOTAL	13.222.052.406	328.938.248.775	1.161.400.063.544	1.503.590.364.724	778.280.444	114.840.416.736	0	115.465.706.180	1,619,019,870,904

Comprobo de la Nación



27591

"2020 - Año del General Manuel Belgrano"

IF-2020-81646701-APN-DSGA#SLYT



CAPÍTULO I
Planilla Nº 10
Anexa al Art. 3º

ADMINISTRACIÓN NACIONAL
CONTRIBUCIONES FIGURATIVAS
(en pesos)

RECEPTOR JURISDICCIÓN, CARÁCTER INSTITUCIONAL	PARA FINANCIACIONES CORRIENTES				PARA FINANCIACIONES DE CAPITAL				TOTAL GENERAL
	DE ADMINISTR. CENTRAL	DE ORGANISM. DESCENTRAL.	DE INSTIT. DE SEG. SOCIAL	SUBTOTAL	DE ADMINISTR. CENTRAL	DE ORGANISM. DESCENTRAL.	DE INSTIT. DE SEG. SOCIAL	SUBTOTAL	
Poder Legislativo Nacional	4.315.945.273	0	0	4.315.945.273	85.000.000	0	0	85.000.000	4.394.945.273
Organismos Descentralizados	4.315.945.273	0	0	4.315.945.273	85.000.000	0	0	85.000.000	4.394.945.273
Presidencia de la Nación	30.902.714.294	0	208.658.967.957	237.561.282.251	187.311.522	0	0	187.311.522	237.748.593.773
Organismos Descentralizados	30.902.714.294	0	208.658.967.957	237.561.282.251	187.311.522	0	0	187.311.522	237.748.593.773
Jefatura de Gabinete de Ministros	857.337.294	121.159.000	0	978.506.294	56.864.000	90.000.000	0	146.864.000	1.125.370.294
Administración Central	0	121.159.000	0	121.159.000	0	90.000.000	0	90.000.000	211.159.000
Organismos Descentralizados	857.337.294	0	0	857.337.294	56.864.000	0	0	56.864.000	914.201.294
Ministerio del Interior	8.130.210.897	13.856.000	0	8.144.066.897	2.526.934.960	0	0	2.526.934.960	10.671.001.857
Administración Central	542.059.649	13.856.000	0	555.915.649	0	0	0	0	555.915.649
Organismos Descentralizados	7.608.151.248	0	0	7.608.151.248	2.526.934.960	0	0	2.526.934.960	10.135.086.208
Ministerio de Justicia y Derechos Humanos	4.923.490.815	0	0	4.923.490.815	94.220.000	0	0	94.220.000	5.017.710.815
Administración Central	4.073.334.015	0	0	4.073.334.015	80.080.000	0	0	80.080.000	4.153.414.015
Organismos Descentralizados	850.156.800	0	0	850.156.800	14.140.000	0	0	14.140.000	864.296.800
Ministerio de Seguridad	0	0	56.702.237.000	56.702.237.000	600.530.000	0	0	600.530.000	57.302.767.000
Administración Central	0	0	0	0	600.530.000	0	0	600.530.000	600.530.000
Instituciones de Seguridad Social	0	0	56.702.237.000	56.702.237.000	0	0	0	0	56.702.237.000
Ministerio de Defensa	1.150.137.000	0	52.907.334.000	54.057.471.000	21.778.080	0	0	21.778.080	54.079.249.080
Instituciones de Seguridad Social	0	0	52.907.334.000	52.907.334.000	0	0	0	0	52.907.334.000
Organismos Descentralizados	1.150.137.000	0	0	1.150.137.000	21.778.080	0	0	21.778.080	1.171.915.080
Ministerio de Economía	7.103.482.200	6.939.000	0	7.110.421.200	12.315.151.800	0	0	12.315.151.800	19.425.573.000
Organismos Descentralizados	7.103.482.200	6.939.000	0	7.110.421.200	12.315.151.800	0	0	12.315.151.800	19.425.573.000
Ministerio de Desarrollo Productivo	4.305.627.000	0	0	4.305.627.000	364.552.000	0	0	364.552.000	4.670.179.000
Organismos Descentralizados	4.305.627.000	0	0	4.305.627.000	364.552.000	0	0	364.552.000	4.670.179.000
Ministerio de Agricultura, Ganadería y Pesca	1.687.417.000	0	0	1.687.417.000	375.871.830	0	0	375.871.830	2.063.288.830
Organismos Descentralizados	1.687.417.000	0	0	1.687.417.000	375.871.830	0	0	375.871.830	2.063.288.830
Ministerio de Turismo y Deportes	0	0	0	0	0	0	0	0	0
Administración Central	0	0	0	0	0	0	0	0	0
Ministerio de Transporte	2.912.273.234	0	0	2.912.273.234	105.756.452	0	0	105.756.452	3.018.029.686
Organismos Descentralizados	2.912.273.234	0	0	2.912.273.234	105.756.452	0	0	105.756.452	3.018.029.686
Ministerio de Obras Públicas	12.022.066.422	0	0	12.022.066.422	90.826.153.616	0	0	90.826.153.616	102.848.220.038
Organismos Descentralizados	12.022.066.422	0	0	12.022.066.422	90.826.153.616	0	0	90.826.153.616	102.848.220.038
Ministerio de Educación	766.212.000	0	0	766.212.000	16.452.000	0	0	16.452.000	782.664.000
Organismos Descentralizados	766.212.000	0	0	766.212.000	16.452.000	0	0	16.452.000	782.664.000

Comptroller General of the Republic

2020 - Año del General Manuel Belgrano

27591

IF-2020-81646701-APN-DSGA#SLYT



CAPÍTULO I
Planilla N° 10
Anexa al Art. 3° (cont.)

ADMINISTRACIÓN NACIONAL
CONTRIBUCIONES FIGURATIVAS
(en pesos)

RECEPTOR JURISDICCIÓN, CARÁCTER INSTITUCIONAL	ORIGEN				PARA FINANCIACIONES CORRIENTES				PARA FINANCIACIONES DE CAPITAL				TOTAL GENERAL
	DE ADMINISTR. CENTRAL	DE ORGANISM. DESCENTRAL.	DE INSTIT. DE SEG. SOCIAL	SUBTOTAL	DE ADMINISTR. CENTRAL	DE ORGANISM. DESCENTRAL.	DE INSTIT. DE SEG. SOCIAL	SUBTOTAL	DE ADMINISTR. CENTRAL	DE ORGANISM. DESCENTRAL.	DE INSTIT. DE SEG. SOCIAL	SUBTOTAL	
Ministerio de Ciencia, Tecnología e Innovación	27,696,602,041	0	0	27,696,602,041	6,201,720,200	0	0	6,201,720,200	0	0	0	0	33,898,322,241
Organismos Descentralizados	27,696,602,041	0	0	27,696,602,041	6,201,720,200	0	0	6,201,720,200	0	0	0	0	33,898,322,241
Ministerio de Cultura	1,496,959,104	0	0	1,496,959,104	239,232,000	0	0	239,232,000	0	0	0	0	1,736,191,104
Organismos Descentralizados	1,496,959,104	0	0	1,496,959,104	239,232,000	0	0	239,232,000	0	0	0	0	1,736,191,104
Ministerio de Trabajo, Empleo y Seguridad Social	1,051,790,492,544	0	3,150,000,000	1,054,940,492,544	0	0	0	0	0	0	0	0	1,054,940,492,544
Administración Central	0	0	3,150,000,000	3,150,000,000	0	0	0	0	0	0	0	0	3,150,000,000
Instituciones de Seguridad Social	1,051,790,492,544	0	0	1,051,790,492,544	0	0	0	0	0	0	0	0	1,051,790,492,544
Ministerio de Salud	17,867,839,908	71,235,000	0	17,939,074,908	877,138,544	0	0	877,138,544	0	0	0	0	18,816,213,452
Administración Central	0	71,235,000	0	71,235,000	0	0	0	0	0	0	0	0	71,235,000
Organismos Descentralizados	17,867,839,908	0	0	17,867,839,908	877,138,544	0	0	877,138,544	0	0	0	0	18,744,978,452
Ministerio de Ambiente y Desarrollo Sostenible	1,726,021,000	0	0	1,726,021,000	369,358,732	0	0	369,358,732	0	0	0	0	2,095,379,732
Organismos Descentralizados	1,726,021,000	0	0	1,726,021,000	369,358,732	0	0	369,358,732	0	0	0	0	2,095,379,732
Ministerio de Desarrollo Social	0	0	443,357,741	443,357,741	0	0	21,680,444	21,680,444	0	0	0	0	465,038,185
Administración Central	0	0	443,357,741	443,357,741	0	0	21,680,444	21,680,444	0	0	0	0	465,038,185
Recursos del Tesoro Nacional	0	3,807,042,000	0	3,807,042,000	0	3,000,000	0	3,000,000	0	0	0	0	3,810,042,000
Administración Central	0	3,807,042,000	0	3,807,042,000	0	3,000,000	0	3,000,000	0	0	0	0	3,810,042,000
TOTAL	1,179,578,823,029	4,920,240,000	3,151,851,496,544	1,363,569,364,724	115,344,025,736	83,000,000	21,680,444	116,425,449,180	0	0	0	0	1,480,014,813,904

Comisión de la Federación

27591



2020 - Año del General Manuel Rodríguez

IF-2020-81646701-APN-DSGA#SLYT

27591



Congreso de la Nación

CAPÍTULO I
Planilla N°11
Anexa al Art. 4°

ADMINISTRACIÓN NACIONAL
CUENTA DE AHORRO INVERSIÓN FINANCIAMIENTO
(en pesos)

CARÁCTER INSTITUCIONAL CONCEPTO	ADMINISTRACIÓN CENTRAL	ORGANISMOS DESCENTRALIZADOS	INSTITUCIONES SEG. SOCIAL	TOTAL
I) INGRESOS CORRIENTES	3.647.949.469.671	154.189.128.769	3.223.864.069.330	6.926.002.667.760
INGRESOS TRIBUTARIOS	2.655.389.792.783	54.413.388.177	1.152.908.690.316	3.862.711.871.276
APORTES Y CONTRIBUCIONES A LA SEGURIDAD SOCIAL	130.000.000	29.840.398.953	1.809.592.358.271	1.839.562.757.224
INGRESOS NO TRIBUTARIOS	50.549.946.457	55.179.642.372	1.264.510.006	106.994.098.835
VENTAS DE BIENES Y SERV. DE LAS ADMINISTRACIONES PUBLICAS	7.056.753.717	5.675.116.582	0	12.731.870.299
RENTAS DE LA PROPIEDAD	828.709.519.714	7.809.032.375	260.094.208.137	1.096.612.760.226
TRANSFERENCIAS CORRIENTES	6.113.457.000	1.271.550.300	4.302.600	7.389.309.900
II) GASTOS CORRIENTES	3.271.333.617.181	420.323.566.666	3.860.666.018.276	7.662.312.202.011
GASTOS DE CONSUMO	838.651.836.563	141.342.432.163	35.079.247.839	1.015.073.516.565
INTERESES Y OTRAS RENTAS DE LA PROPIEDAD	660.076.738.155	1.290.902.029	733.886	661.368.374.170
Intereses en Moneda Nacional	384.321.000.000	11.284.000	0	384.332.284.000
Intereses en Moneda Extranjera	275.737.000.000	1.108.867.741	0	276.845.867.741
Otros	18.738.155	170.750.288	733.886	190.222.429
PRESTACIONES DE LA SEGURIDAD SOCIAL	27.837.088.000	197.647.393.955	3.155.474.634.142	3.380.959.114.097
IMPUESTOS DIRECTOS	121.660.068	53.216.367	12.331.120	187.207.555
TRANSFERENCIAS CORRIENTES	1.744.646.296.395	79.989.622.041	670.088.071.188	2.494.723.989.624
III) RESULTADO ECONOMICO.	276.615.852.490	-266.134.437.796	-636.780.948.946	-626.309.634.261
AHORRO/DESAHORRO (I - II)				
IV) RECURSOS DE CAPITAL	1.122.214.429	14.184.063.342	0	15.306.277.771
RECURSOS PROPIOS DE CAPITAL	244.057.429	150.502.000	0	394.559.429
TRANSFERENCIAS DE CAPITAL	727.157.000	13.977.562.000	0	14.704.719.000
DISMINUCION DE LA INVERSION FINANCIERA	151.000.000	55.999.342	0	206.999.342
V) GASTOS DE CAPITAL	577.156.104.988	162.924.302.114	2.603.216.937	842.682.623.039
INVERSION REAL DIRECTA	159.803.399.163	121.682.000.111	2.603.216.937	284.088.615.211
TRANSFERENCIAS DE CAPITAL	421.609.987.331	40.979.316.003	0	462.589.303.334
INVERSION FINANCIERA	95.741.718.494	262.986.000	0	96.004.704.494
VI) INGRESOS TOTALES (I + IV)	3.649.071.684.100	168.373.192.101	3.223.864.069.330	6.941.308.945.531
VII) GASTOS TOTALES (II + V)	3.948.488.722.169	683.247.868.669	3.863.268.234.212	8.394.994.826.050
VIII) RESULTADO FINANCIERO ANTES DE CONTRIBUCIONES (I + IV - II - V)	-399.417.038.069	-414.874.676.568	-639.394.164.882	-1.453.686.879.519
IX) CONTRIBUCIONES FIGURATIVAS	13.000.342.849	444.618.664.611	1.161.400.063.644	1.619.019.070.904
X) GASTOS FIGURATIVOS	1.296.022.663.762	4.113.240.000	319.883.177.142	1.619.019.070.904
XI) RESULTADOS FINANCIEROS	-1.681.439.348.882	26.630.747.943	202.122.721.620	-1.453.686.879.519
XII) FUENTES FINANCIERAS	5.248.907.628.216	42.627.413.983	212.643.767.688	5.603.978.709.786
DISMINUCION DE LA INVERSION FINANCIERA	20.531.100.000	554.380.600	171.398.942.403	192.484.423.003
ENDEUDAMIENTO PUBLICO E INCREMENTO DE OTROS PASIVOS	6.228.376.428.215	30.177.638.566	1.815.359.185	6.260.369.425.966
CONTRIBUCIONES FIGURATIVAS PARA APLICACIONES FINANCIERAS	0	11.795.394.817	39.329.466.000	51.124.860.817
XIII) APLICACIONES FINANCIERAS	4.667.468.179.233	68.168.161.926	414.666.489.108	5.050.292.830.267
INVERSION FINANCIERA	237.376.107.416	50.061.795.885	284.060.023.108	581.497.926.409
AMORTIZACION DE LA DEUDA Y DISMINUCION DE OTROS PASIVOS	4.278.967.211.000	8.096.366.041	130.606.466.000	4.417.670.043.041
GASTOS FIGURATIVOS PARA APLICACIONES FINANCIERAS	51.124.860.817	0	0	51.124.860.817



IF-2020-81646701-APN-DSGA#SLYT

Página 16 de 154

Página 16 de 154



[Handwritten signature]

CAPÍTULO I
Planilla N° 12
Anexa al Art. 4°

ADMINISTRACIÓN NACIONAL
FUENTES FINANCIERAS
(en pesos)

CARÁCTER INSTITUCIONAL	ADMINISTRACIÓN CENTRAL	ORGANISMOS DESCENTRALIZADOS	INSTITUCIONES SEG. SOCIAL	TOTAL
CONCEPTO				
Fuentes Financieras	6.246.907.528.215	30.732.019.166	173.214.301.588	6.452.853.848.969
Destinación de la Inversión Financiera	20.531.100.000	554.360.600	171.388.942.403	192.484.423.003
Destinación de Otros Activos Financieros	20.531.100.000	554.360.600	171.388.942.403	192.484.423.003
Endeudamiento Público e Incremento de Otros Pasivos	6.226.376.428.215	30.177.638.566	1.815.359.185	6.260.369.425.966
Incremento de Otros Pasivos	1.889.685.000.000	0	0	1.889.685.000.000
Colocación de Deuda en Moneda Nacional a Largo Plazo	3.437.097.685.961	0	0	3.437.097.685.961
Colocación de Deuda en Moneda Extranjera a Largo Plazo	584.885.000.000	0	0	584.885.000.000
Obtención de Préstamos a Largo Plazo	316.907.742.254	30.177.638.566	1.815.359.185	348.902.740.005
TOTAL	6.246.907.528.215	30.732.019.166	173.214.301.588	6.452.853.848.969

Comptroller de la Nación



27591



"2010 - Año del Tricentenario Manuel Belgrano"

IF-2020-81646701-APN-DSGA#SLYT



CAPÍTULO I
Planilla N° 13
Anexa al Art. 4°

ADMINISTRACIÓN NACIONAL
APLICACIONES FINANCIERAS
(en pesos)

CONCEPTO	CARÁCTER INSTITUCIONAL	ADMINISTRACIÓN CENTRAL	ORGANISMOS DESCENTRALIZADOS	INSTITUCIONES SEG. SOCIAL	TOTAL
Aplicaciones Financieras		4.516.343.318.416	68.158.161.928	414.866.489.108	4.999.167.969.450
Inversión Financiera		237.376.107.416	60.061.795.885	284.080.023.108	561.487.926.408
Adquisición de Títulos y Valores		0	0	175.708.844.187	175.708.844.187
De Títulos y Valores en Moneda Nacional		0	0	134.585.256.108	134.585.256.108
De Títulos y Valores en Moneda Extranjera		0	0	41.183.588.079	41.183.588.079
Incremento de Otros Activos Financieros		237.376.107.416	60.061.795.885	108.291.178.921	405.729.082.222
Incremento de Disponibilidades		74.658.244.831	55.062.795.885	34.228.436.921	163.969.477.637
Incremento de Cuentas a Cobrar		147.149.538.241	300.000.000	73.912.742.000	221.362.280.241
Incremento de Activos Dif. y Ape. a Proveed. y Contratista		15.568.324.344	4.679.000.000	150.000.000	20.397.324.344
Amortización de la Deuda y Disminución de Otros Pasivos		4.278.967.211.000	6.096.368.041	130.606.468.000	4.417.870.043.041
Disminución de Otros Pasivos		1.747.511.211.000	56.118.454	0	1.748.072.329.454
Disminución de Cuentas a Pagar		37.825.211.000	56.118.454	0	38.386.329.454
Disminución de Documentos a Pagar		220.000.000.000	0	0	220.000.000.000
Devolución de Anticipos del Banco Central de la República Argentina		1.489.686.000.000	0	0	1.489.686.000.000
Amortización de Deuda Colocada en Moneda Nacional a Largo Plazo		2.176.882.000.000	0	0	2.176.882.000.000
Amortización de Deuda Colocada en Moneda Nacional a Largo Plazo		2.176.882.000.000	0	0	2.176.882.000.000
Amortización de Deuda Colocada en Moneda Extranjera a Largo Plazo		152.618.000.000	0	0	152.618.000.000
Amortización de Deuda Colocada en Moneda Extranjera a Largo Plazo		152.618.000.000	0	0	152.618.000.000
Amortización de Préstamos a Largo Plazo		193.206.000.000	7.535.247.587	0	200.741.247.587
Del Sector Público		0	3.057.000	0	3.057.000
Del Sector Externo		193.206.000.000	7.532.190.587	0	200.738.190.587
Cancelación de Deuda no Financiera		8.750.000.000	0	130.606.468.000	139.356.468.000
Cancelación de Deuda no Financiera en Moneda Nacional		8.750.000.000	0	130.606.468.000	139.356.468.000
TOTAL		4.516.343.318.416	68.158.161.928	414.866.489.108	4.999.167.969.450

Comprobar de la Nación

27591

2020 - Año del General Manuel Belgrano

IF-2020-81646701-APN-DSGA#SLYT



[Handwritten signature]

[Handwritten signature]

CAPÍTULO I
Planilla N° 14
Anexa al Art. 4°

ADMINISTRACIÓN NACIONAL
GASTOS FIGURATIVOS
(para aplicaciones financieras)
(en pesos)

ORIGEN	DESTINO	PARA APLICACIONES FINANCIERAS			TOTAL
		A ADMINISTRACIÓN	A ORGANISMOS	A INSTIT. DE SEG. SOCIAL	
JURISDICCIÓN, CARÁCTER		CENTRAL	DESCENTRALIZADOS		
Ministerio de Seguridad		0	0	2.964.050.000	2.964.050.000
Administración Central		0	0	2.964.050.000	2.964.050.000
Ministerio de Defensa		0	0	36.366.416.000	36.366.416.000
Administración Central		0	0	36.366.416.000	36.366.416.000
Ministerio de Economía		0	4.679.000.000	0	4.679.000.000
Administración Central		0	4.679.000.000	0	4.679.000.000
Ministerio de Desarrollo Productivo		0	2.210.000	0	2.210.000
Administración Central		0	2.210.000	0	2.210.000
Ministerio de Obras Públicas		0	7.113.874.817	0	7.113.874.817
Administración Central		0	7.113.874.817	0	7.113.874.817
Ministerio de Salud		0	310.000	0	310.000
Administración Central		0	310.000	0	310.000
TOTAL		0	11.796.394.817	39.329.466.000	51.124.860.817

Comprobo de la Nación



27591

"2020 - Año del General Manuel Belgrano"



[Handwritten signatures and initials]

ADMINISTRACIÓN NACIONAL
CONTRIBUCIONES FIGURATIVAS
(para aplicaciones financieras)
(en pesos)

CAPÍTULO I
Planilla N° 15
Anexa al Art. 4º

ORIGEN	DESTINO	PARA APLICACIONES FINANCIERAS			TOTAL
		A ADMINISTRACIÓN	A ORGANISMOS	A INSTIT. DE SEG.SOCIAL	
JURISDICCIÓN, CARÁCTER		CENTRAL	DESCENTRALIZADOS		
Ministerio de Seguridad		2.964.050.000	0	0	2.964.050.000
Instituciones de Seguridad Social		2.964.050.000	0	0	2.964.050.000
Ministerio de Defensa		36.365.416.000	0	0	36.365.416.000
Instituciones de Seguridad Social		36.365.416.000	0	0	36.365.416.000
Ministerio de Economía		4.679.000.000	0	0	4.679.000.000
Organismos Descentralizados		4.679.000.000	0	0	4.679.000.000
Ministerio de Desarrollo Productivo		2.210.000	0	0	2.210.000
Organismos Descentralizados		2.210.000	0	0	2.210.000
Ministerio de Obras Públicas		7.113.874.817	0	0	7.113.874.817
Organismos Descentralizados		7.113.874.817	0	0	7.113.874.817
Ministerio de Salud		310.000	0	0	310.000
Organismos Descentralizados		310.000	0	0	310.000
TOTAL		61.124.860.817	0	0	61.124.860.817

[Handwritten signature]



27591

"2020 - Año del General Manuel Belgrano"



CAPÍTULO I
Planilla Anexa al Art. 6º

ADMINISTRACIÓN NACIONAL
RECURSOS HUMANOS - TOTALES POR CARÁCTER INSTITUCIONAL

CARÁCTER INSTITUCIONAL	CARGOS			HORAS DE CÁTEDRA		
	TOTAL	PERMANENTES	TEMPORARIOS	TOTAL	PERMANENTES	TEMPORARIOS
ADMINISTRACIÓN CENTRAL	283.450	273.312	10.138	221.530	92.381	129.149
ORGANISMOS DESCENTRALIZADOS	42.014	39.732	2.282	67.070	16.562	50.508
INSTITUCIONES DE SEGURIDAD SOCIAL	12.566	12.573	23	0	0	0
TOTAL	338.030	325.617	12.413	288.600	108.943	179.657

Comprobo de la Hoja



27591

"2020 - Año del General Manuel Belgrano"

IF-2020-81646701-APN-DSGA#SLYT



CAPÍTULO I
Planilla Anexa al Art. 6º

ADMINISTRACION NACIONAL

RECURSOS HUMANOS - TOTALES POR JURISDICCION

JURISDICCION	CARGOS			HORAS DE CÁTEDRA		
	TOTAL	PERMANENTES	TEMPORARIOS	TOTAL	PERMANENTES	TEMPORARIOS
PODER LEGISLATIVO NACIONAL	15.625	10.748	4.877	0	0	0
PODER JUDICIAL DE LA NACION	26.441	23.946	2.495	0	0	0
MINISTERIO PÚBLICO	10.152	9.886	266	0	0	0
PRESIDENCIA DE LA NACION	1.663	1.663	0	26.150	6.500	19.650
JEFATURA DE GABINETE DE MINISTROS	1.250	1.244	6	31.650	1.650	30.000
MINISTERIO DEL INTERIOR	2.823	2.752	71	5.600	0	5.600
MINISTERIO DE RELACIONES EXTERIORES, COMERCIO INTERNACIONAL Y CULTO	1.911	1.769	142	12.487	12.487	0
MINISTERIO DE JUSTICIA Y DERECHOS HUMANOS	17.250	17.250	0	7.277	7.277	0
MINISTERIO DE SEGURIDAD	98.080	97.368	712	35.660	360	35.300
MINISTERIO DE DEFENSA	102.989	101.626	1.363	88.645	63.990	24.655
MINISTERIO DE ECONOMÍA	3.937	3.828	109	17.548	0	17.548
MINISTERIO DE DESARROLLO PRODUCTIVO	1.163	1.034	129	33.000	0	33.000
MINISTERIO DE AGRICULTURA, GANADERÍA Y PESCA	8.509	6.712	1.797	8.500	8.500	0

Congreso de la Nación



2020 - Año del General Manuel Belgrano

27591



IF-2020-81646701-APN-DSGA#SLYT



CAPÍTULO I
Planilla Anexa al Art. 5º (Cont.)

ADMINISTRACIÓN NACIONAL

RECURSOS HUMANOS - TOTALES POR JURISDICCIÓN

JURISDICCIÓN	CARGOS			HORAS DE CÁTEDRA		
	TOTAL	PERMANENTES	TEMPORARIOS	TOTAL	PERMANENTES	TEMPORARIOS
MINISTERIO DE TURISMO Y DEPORTES	295	295	0	0	0	0
MINISTERIO DE TRANSPORTE	2.214	2.214	0	1.779	1.779	0
MINISTERIO DE OBRAS PÚBLICAS	1.145	1.145	0	400	0	400
MINISTERIO DE DESARROLLO TERRITORIAL Y HABITAT	39	39	0	0	0	0
MINISTERIO DE EDUCACIÓN	1.086	1.086	0	900	900	0
MINISTERIO DE CIENCIA, TECNOLOGÍA E INNOVACIÓN	16.959	16.959	0	0	0	0
MINISTERIO DE CULTURA	1.141	1.080	61	1.000	1.000	0
MINISTERIO DE TRABAJO, EMPLEO Y SEGURIDAD SOCIAL	14.433	14.427	6	536	0	536
MINISTERIO DE SALUD	5.894	5.856	38	458	0	458
MINISTERIO DE AMBIENTE Y DESARROLLO SOSTENIBLE	1.490	1.135	355	4.570	4.500	70
MINISTERIO DE DESARROLLO SOCIAL	1.483	1.467	16	7.640	0	7.640
MINISTERIO DE LAS MUJERES, GÉNEROS Y DIVERSIDAD	88	88	0	4.800	0	4.800
TOTAL	338.060	325.617	12.443	288.600	108.943	179.657

Compendio de la Nación



"2020 - Año del General Manuel Belgrano"

27591



IF-2020-81646701-APN-DSGA#SLYT

CAPÍTULO I
Planilla Anexa al Art. 6º

PODER LEGISLATIVO Y PODER JUDICIAL

RECURSOS HUMANOS

JURISDICCION	CARGOS			HORAS DE CÁTEDRA		
	TOTAL	PERMANENTES	TEMPORARIOS	TOTAL	PERMANENTES	TEMPORARIOS
PODER LEGISLATIVO NACIONAL	13.930	9.119	4.811	0	0	0
PODER JUDICIAL DE LA NACIÓN	26.441	23.946	2.495	0	0	0
MINISTERIO PÚBLICO	10.152	9.886	266	0	0	0
TOTAL	50.523	42.951	7.572	0	0	0

PODER LEGISLATIVO NACIONAL
ORGANISMOS DESCENTRALIZADOS

RECURSOS HUMANOS

ORGANISMO	CARGOS			HORAS DE CÁTEDRA		
	TOTAL	PERMANENTES	TEMPORARIOS	TOTAL	PERMANENTES	TEMPORARIOS
AUDITORÍA GENERAL DE LA NACIÓN	1.695	1.629	66	0	0	0
TOTAL	1.695	1.629	66	0	0	0

Comodoro de la Nación

27591

2020 - Año del General Manuel Belgrano

IF-2020-81646701-APN-DSGA#SLYT

Página 24 de 154



[Handwritten signatures and initials]

ADMINISTRACIÓN CENTRAL
RECURSOS HUMANOS

CAPÍTULO I
Planilla Anexa al Art. 6º

JURISDICCIÓN / ORGANISMO	CARGOS			HORAS DE CÁTEDRA		
	TOTAL	PERMANENTES	TEMPORARIOS	TOTAL	PERMANENTES	TEMPORARIOS
PRESIDENCIA DE LA NACIÓN	961	961	0	6.500	6.500	0
SECRETARÍA GENERAL	577	577	0	0	0	0
SECRETARÍA LEGAL Y TÉCNICA	260	260	0	0	0	0
AGENCIA FEDERAL DE INTELIGENCIA	2	2	0	6.500	6.500	0
CONSEJO NACIONAL DE COORDINACIÓN DE POLÍTICAS SOCIALES	58	58	0	0	0	0
SECRETARÍA DE COMUNICACIÓN Y PRENSA	64	64	0	0	0	0
JEFATURA DE GABINETE DE MINISTROS	733	733	0	30.000	0	30.000
JEFATURA DE GABINETE DE MINISTROS	478	478	0	30.000	0	30.000
SECRETARÍA DE INNOVACIÓN PÚBLICA	148	148	0	0	0	0
SECRETARÍA DE MEDIOS Y COMUNICACIÓN PÚBLICA	63	63	0	0	0	0
SECRETARÍA DE POLÍTICAS INTEGRALES SOBRE DROGAS DE LA NACIÓN ARGENTINA	44	44	0	0	0	0
MINISTERIO DEL INTERIOR	267	215	52	5.600	0	5.600
MINISTERIO DEL INTERIOR	267	215	52	5.600	0	5.600

Comodoro de la Nación



2020 - Año del General Manuel Belgrano

27591

..3



ADMINISTRACIÓN CENTRAL
RECURSOS HUMANOS

CAPÍTULO I
Planilla Anexa al Art. 6º (cont.)

JURISDICCIÓN / ORGANISMO	CARGOS			HORAS DE CÁTEDRA		
	TOTAL	PERMANENTES	TEMPORARIOS	TOTAL	PERMANENTES	TEMPORARIOS
MINISTERIO DE RELACIONES EXTERIORES, COMERCIO INTERNACIONAL Y CULTO	1.911	1.769	142	12.487	12.487	0
MINISTERIO DE RELACIONES EXTERIORES, COMERCIO INTERNACIONAL Y CULTO	1.911	1.769	142	12.487	12.487	0
MINISTERIO DE JUSTICIA Y DERECHOS HUMANOS	16.890	16.890	0	7.277	7.277	0
MINISTERIO DE JUSTICIA Y DERECHOS HUMANOS	1.114	1.114	0	0	0	0
SERVICIO PENITENCIARIO FEDERAL	15.408	15.408	0	7.277	7.277	0
ENTE DE COOPERACIÓN TÉCNICA Y FINANCIERA DEL SERVICIO PENITENCIARIO FEDERAL	230	230	0	0	0	0
PROCURACIÓN DEL TESORO DE LA NACIÓN	138	138	0	0	0	0
MINISTERIO DE SEGURIDAD	98.014	97.302	712	35.660	360	35.300
MINISTERIO DE SEGURIDAD	455	455	0	10.000	0	10.000
POLICÍA FEDERAL ARGENTINA	31.426	31.155	270	13.500	0	13.500
GENDARMERÍA NACIONAL	37.933	37.491	442	0	0	0
PREFECTURA NAVAL ARGENTINA	23.103	23.103	0	360	360	0
POLICÍA DE SEGURIDAD AEROPORTUARIA	5.097	5.097	0	11.800	0	11.800

Comando en Jefe



2020 - Año del General Manuel Belgrano

27591



IF-2020-81646701-APN-DSGA#SLYT



ADMINISTRACIÓN CENTRAL
RECURSOS HUMANOS

CAPÍTULO I
Planilla Anexa al Art. 6º (cont.)

JURISDICCIÓN / ORGANISMO	CARGOS			HORAS DE CÁTEDRA		
	TOTAL	PERMANENTES	TEMPORARIOS	TOTAL	PERMANENTES	TEMPORARIOS
MINISTERIO DE DEFENSA	102.561	101.221	1.340	86.907	62.252	24.655
MINISTERIO DE DEFENSA	420	420	0	0	0	0
ESTADO MAYOR CONJUNTO DE LAS FUERZAS ARMADAS	159	130	29	1.954	587	1.367
INSTITUTO DE INVESTIGACIONES CIENTÍFICAS Y TÉCNICAS DE LAS FUERZAS ARMADAS	336	43	293	0	0	0
ESTADO MAYOR GENERAL DEL EJERCITO	56.901	56.219	682	32.636	11.066	21.570
ESTADO MAYOR GENERAL DE LA ARMADA	26.740	26.524	216	31.786	31.786	0
ESTADO MAYOR GENERAL DE LA FUERZA AÉREA	18.005	17.885	120	20.531	18.813	1.718
MINISTERIO DE ECONOMÍA	1.266	1.157	109	17.548	0	17.548
MINISTERIO DE ECONOMÍA	727	727	0	11.248	0	11.248
INSTITUTO NACIONAL DE ESTADÍSTICA Y CENSOS	436	327	109	6.300	0	6.300
SECRETARÍA DE ENERGÍA	103	103	0	0	0	0
MINISTERIO DE DESARROLLO PRODUCTIVO	371	242	129	3.000	0	3.000
MINISTERIO DE DESARROLLO PRODUCTIVO	339	210	129	3.000	0	3.000
COMISIÓN NACIONAL DE COMERCIO EXTERIOR	32	32	0	0	0	0

Corporación de la Nación



"2020 - Año del General Manuel Belgrano"

27591

IF-2020-81646701-APN-DSGA#SLYT

Página 27 de 154



[Handwritten signatures and initials]

ADMINISTRACIÓN CENTRAL
RECURSOS HUMANOS

CAPÍTULO I
Planilla Anexa al Art. 6º (cont.)

JURISDICCIÓN / ORGANISMO	CARGOS			HORAS DE CÁTEDRA		
	TOTAL	PERMANENTES	TEMPORARIOS	TOTAL	PERMANENTES	TEMPORARIOS
MINISTERIO DE AGRICULTURA, GANADERÍA Y PESCA	343	343	0	0	0	0
MINISTERIO DE AGRICULTURA, GANADERÍA Y PESCA	343	343	0	0	0	0
MINISTERIO DE TURISMO Y DEPORTES	255	255	0	0	0	0
MINISTERIO DE TURISMO Y DEPORTES	255	255	0	0	0	0
MINISTERIO DE TRANSPORTE	366	366	0	1.779	1.779	0
MINISTERIO DE TRANSPORTE	366	366	0	1.779	1.779	0
MINISTERIO DE OBRAS PÚBLICAS	100	100	0	0	0	0
MINISTERIO DE OBRAS PÚBLICAS	100	100	0	0	0	0
MINISTERIO DE DESARROLLO TERRITORIAL Y HABITAT	39	39	0	0	0	0
MINISTERIO DE DESARROLLO TERRITORIAL Y HABITAT	39	39	0	0	0	0
MINISTERIO DE EDUCACIÓN	811	811	0	900	900	0
MINISTERIO DE EDUCACIÓN	811	811	0	900	900	0
MINISTERIO DE CIENCIA, TECNOLOGÍA E INNOVACIÓN	297	297	0	0	0	0
MINISTERIO DE CIENCIA, TECNOLOGÍA E INNOVACIÓN	297	297	0	0	0	0

Comprobo de la Hoja



27591



"2020 - Año del General Manuel Belgrano"

IF-2020-81646701-APN-DSGA#SLYT



ADMINISTRACIÓN CENTRAL
RECURSOS HUMANOS

CAPÍTULO I
Planilla Anexa al Art. 6º (cont.)

JURISDICCIÓN / ORGANISMO	CARGOS			HORAS DE CÁTEDRA		
	TOTAL	PERMANENTES	TEMPORARIOS	TOTAL	PERMANENTES	TEMPORARIOS
MINISTERIO DE CULTURA	753	693	60	826	826	0
MINISTERIO DE CULTURA	753	693	60	826	826	0
MINISTERIO DE TRABAJO, EMPLEO Y SEGURIDAD SOCIAL	1.669	1.663	6	536	0	536
MINISTERIO DE TRABAJO, EMPLEO Y SEGURIDAD SOCIAL	1.669	1.663	6	536	0	536
MINISTERIO DE SALUD	3.610	3.610	0	0	0	0
MINISTERIO DE SALUD	3.610	3.610	0	0	0	0
MINISTERIO DE AMBIENTE Y DESARROLLO SOSTENIBLE	139	139	0	70	0	70
MINISTERIO DE AMBIENTE Y DESARROLLO SOSTENIBLE	139	139	0	70	0	70
MINISTERIO DE DESARROLLO SOCIAL	1.483	1.467	16	7.640	0	7.640
MINISTERIO DE DESARROLLO SOCIAL	1.169	1.160	9	7.640	0	7.640
SECRETARÍA NACIONAL DE NIÑEZ, ADOLESCENCIA Y FAMILIA	314	307	7	0	0	0
MINISTERIO DE LAS MUJERES, GÉNEROS Y DIVERSIDAD	88	88	0	4.800	0	4.800
MINISTERIO DE LAS MUJERES, GÉNEROS Y DIVERSIDAD	88	88	0	4.800	0	4.800
TOTAL	232.927	230.361	2.566	221.530	92.381	129.149

Comando en Jefe de la Nación



27591

2020 - Año del General Manuel Belgrano

IF-2020-81646701-APN-DSGA#SLYT



ORGANISMOS DESCENTRALIZADOS
RECURSOS HUMANOS

CAPÍTULO I
Planilla Anexa al Art. 6º

JURISDICCIÓN / ENTIDAD	CARGOS			HORAS DE CÁTEDRA		
	TOTAL	PERMANENTES	TEMPORARIOS	TOTAL	PERMANENTES	TEMPORARIOS
PRESIDENCIA DE LA NACIÓN	702	702	0	19.650	0	19.650
SINDICATURA GENERAL DE LA NACIÓN	345	345	0	2.250	0	2.250
AUTORIDAD REGULATORIA NUCLEAR	199	199	0	400	0	400
AGENCIA NACIONAL DE DISCAPACIDAD	188	188	0	17.000	0	17.000
JEFATURA DE GABINETE DE MINISTROS	517	511	6	1.650	1.650	0
ENTE NACIONAL DE COMUNICACIONES	335	329	6	1.650	1.650	0
AGENCIA DE ADMINISTRACIÓN DE BIENES DEL ESTADO	166	166	0	0	0	0
AGENCIA DE ACCESO A LA INFORMACIÓN PÚBLICA	13	13	0	0	0	0
MINISTERIO DEL INTERIOR	2.556	2.537	19	0	0	0
REGISTRO NACIONAL DE LAS PERSONAS	546	546	0	0	0	0
DIRECCIÓN NACIONAL DE MIGRACIONES	1.910	1.881	19	0	0	0

Compendio de la Nación



2020 - Año del General Manuel Belgrano

27591

IF-2020-81646701-APN-DSGA#SLYT



ORGANISMOS DESCENTRALIZADOS
RECURSOS HUMANOS

CAPÍTULO I
Planilla Anexa al Art. 6º (cont.)

JURISDICCIÓN / ENTIDAD	CARGOS			HORAS DE CÁTEDRA		
	TOTAL	PERMANENTES	TEMPORARIOS	TOTAL	PERMANENTES	TEMPORARIOS
MINISTERIO DE JUSTICIA Y DERECHOS HUMANOS	360	360	0	0	0	0
INSTITUTO NACIONAL DE ASUNTOS INDÍGENAS	9	9	0	0	0	0
INSTITUTO NACIONAL CONTRA LA DISCRIMINACIÓN, LA XENOFOBIA Y EL RACISMO	297	297	0	0	0	0
CENTRO INTERNACIONAL PARA LA PROMOCIÓN DE LOS DERECHOS HUMANOS	20	20	0	0	0	0
AGENCIA NACIONAL DE MATERIALES CONTROLADOS	34	34	0	0	0	0
MINISTERIO DE DEFENSA	301	301	0	1.738	1.738	0
INSTITUTO GEOGRÁFICO NACIONAL	106	106	0	0	0	0
SERVICIO METEOROLÓGICO NACIONAL	195	195	0	1.738	1.738	0

Comando en Jefe



2020 - Año del General Manuel Belgrano

27591

IF-2020-81646701-APN-DSGA#SLYT



[Handwritten signatures and initials]

ORGANISMOS DESCENTRALIZADOS
RECURSOS HUMANOS

CAPÍTULO I
Planilla Anexa al Art. 6º (cont.)

JURISDICCIÓN / ENTIDAD	CARGOS			HORAS DE CÁTEDRA		
	TOTAL	PERMANENTES	TEMPORARIOS	TOTAL	PERMANENTES	TEMPORARIOS
MINISTERIO DE ECONOMÍA	2.671	2.671	0	0	0	0
COMISIÓN NACIONAL DE VALORES	118	118	0	0	0	0
COMISIÓN NACIONAL DE ENERGÍA ATÓMICA	1.714	1.714	0	0	0	0
UNIDAD DE INFORMACIÓN FINANCIERA	208	208	0	0	0	0
SUPERINTENDENCIA DE SEGUROS DE LA NACIÓN	176	176	0	0	0	0
TRIBUNAL FISCAL DE LA NACIÓN	70	70	0	0	0	0
ENTE NACIONAL REGULADOR DEL GAS (ENARGAS)	310	310	0	0	0	0
ENTE NACIONAL REGULADOR DE LA ELECTRICIDAD (ENRE)	75	75	0	0	0	0
MINISTERIO DE DESARROLLO PRODUCTIVO	752	752	0	30.000	0	30.000
INSTITUTO NACIONAL DE ASOCIATIVISMO Y ECONOMÍA SOCIAL	101	101	0	30.000	0	30.000
INSTITUTO NACIONAL DE TECNOLOGÍA INDUSTRIAL	441	441	0	0	0	0
INSTITUTO NACIONAL DE LA PROPIEDAD INDUSTRIAL	170	170	0	0	0	0
SERVICIO GEOLÓGICO MINERO ARGENTINO	80	80	0	0	0	0

Compartido de la Nación



27591

"2020 - Año del General Manuel Belgrano"

IF-2020-81646701-APN-DSGA#SLYT



ORGANISMOS DESCENTRALIZADOS
RECURSOS HUMANOS

CAPÍTULO I
Planilla Anexa al Art. 6º (cont.)

JURISDICCIÓN / ENTIDAD	CARGOS			HORAS DE CÁTEDRA		
	TOTAL	PERMANENTES	TEMPORARIOS	TOTAL	PERMANENTES	TEMPORARIOS
MINISTERIO DE AGRICULTURA, GANADERÍA Y PESCA	8.166	6.369	1.797	8.500	8.500	0
INSTITUTO NACIONAL DE TECNOLOGÍA AGROPECUARIA	8.526	4.751	1.777	0	0	0
SERVICIO NACIONAL DE SANIDAD Y CALIDAD AGROALIMENTARIA	1.102	1.082	20	8.500	8.500	0
INSTITUTO NACIONAL DE INVESTIGACIÓN Y DESARROLLO PESQUERO	170	170	0	0	0	0
INSTITUTO NACIONAL DE VITIVINICULTURA	310	310	0	0	0	0
INSTITUTO NACIONAL DE SEMILLAS	56	56	0	0	0	0
MINISTERIO DE TURISMO Y DEPORTES	40	40	0	0	0	0
INSTITUTO NACIONAL DE PROMOCIÓN TURÍSTICA	40	40	0	0	0	0

Compendio de la Nación



27591

2020 - Año del General Manuel Belgrano

IF-2020-81646701-APN-DSGA#SLYT



ORGANISMOS DESCENTRALIZADOS
RECURSOS HUMANOS

CAPÍTULO I
Planilla Anexa al Art. 6º (cont.)

JURISDICCIÓN / ENTIDAD	CARGOS			HORAS DE CÁTEDRA		
	TOTAL	PERMANENTES	TEMPORARIOS	TOTAL	PERMANENTES	TEMPORARIOS
MINISTERIO DE TRANSPORTE	1.848	1.848	0	0	0	0
ADMINISTRACIÓN NACIONAL DE AVIACIÓN CIVIL	1.608	1.608	0	0	0	0
ORGANISMO REGULADOR DEL SISTEMA NACIONAL DE AEROPUERTOS	70	70	0	0	0	0
COMISION NACIONAL DE REGULACIÓN DEL TRANSPORTE	71	71	0	0	0	0
AGENCIA NACIONAL DE SEGURIDAD VIAL	90	90	0	0	0	0
JUNTA DE SEGURIDAD EN EL TRANSPORTE	9	9	0	0	0	0
MINISTERIO DE OBRAS PÚBLICAS	1.045	1.045	0	400	0	400
DIRECCIÓN NACIONAL DE VIALIDAD	863	863	0	0	0	0
ORGANISMO REGULADOR DE SEGURIDAD DE PRESAS	10	10	0	0	0	0
ENTE NACIONAL DE OBRAS HÍDRICAS DE SANEAMIENTO	24	24	0	0	0	0
INSTITUTO NACIONAL DEL AGUA	112	112	0	0	0	0
TRIBUNAL DE TASACIONES DE LA NACIÓN	36	36	0	400	0	400

Comando en Jefe de la Nación



2020 - Año del General Manuel Belgrano

27591

IF-2020-81646701-APN-DSGA#SLYT



ORGANISMOS DESCENTRALIZADOS
RECURSOS HUMANOS

CAPÍTULO I
Planilla Anexa al Art. 6º (cont.)

JURISDICCIÓN / ENTIDAD	CARGOS			HORAS DE CÁTEDRA		
	TOTAL	PERMANENTES	TEMPORARIOS	TOTAL	PERMANENTES	TEMPORARIOS
MINISTERIO DE EDUCACIÓN	275	275	0	0	0	0
COMISIÓN NACIONAL DE EVALUACIÓN Y ACREDITACIÓN UNIVERSITARIA	46	46	0	0	0	0
FUNDACIÓN MIGUEL LILLO	229	229	0	0	0	0
MINISTERIO DE CIENCIA, TECNOLOGÍA E INNOVACIÓN	16.662	16.662	0	0	0	0
CONSEJO NACIONAL DE INVESTIGACIONES CIENTÍFICAS Y TÉCNICAS	16.403	16.403	0	0	0	0
COMISIÓN NACIONAL DE ACTIVIDADES ESPACIALES	243	243	0	0	0	0
BANCO NACIONAL DE DATOS GENÉTICOS	16	16	0	0	0	0

Comodoro de la Nación

2020 - Año del General Manuel Belgrano

27591



ORGANISMOS DESCENTRALIZADOS
RECURSOS HUMANOS

CAPÍTULO I
Planilla Anexa al Art. 6º (cont.)

JURISDICCIÓN / ENTIDAD	CARGOS			HORAS DE CÁTEDRA		
	TOTAL	PERMANENTES	TEMPORARIOS	TOTAL	PERMANENTES	TEMPORARIOS
MINISTERIO DE CULTURA	388	387	1	174	174	0
TEATRO NACIONAL CERVANTES	213	213	0	0	0	0
BIBLIOTECA NACIONAL DR. MARIANO MORENO	24	23	1	74	74	0
INSTITUTO NACIONAL DEL TEATRO	108	108	0	0	0	0
FONDO NACIONAL DE LAS ARTES	43	43	0	100	100	0
MINISTERIO DE TRABAJO, EMPLEO Y SEGURIDAD SOCIAL	361	361	0	0	0	0
SUPERINTENDENCIA DE RIESGOS DEL TRABAJO	361	361	0	0	0	0

Compendio de la Nación



2020 - Año del General Manuel Belgrano

27591

IF-2020-81646701-APN-DSGA#SLYT



ORGANISMOS DESCENTRALIZADOS
RECURSOS HUMANOS

CAPÍTULO I
Planilla Anexa al Art. 6º (cont.)

JURISDICCIÓN / ENTIDAD	CARGOS			HORAS DE CÁTEDRA		
	TOTAL	PERMANENTES	TEMPORARIOS	TOTAL	PERMANENTES	TEMPORARIOS
MINISTERIO DE SALUD	2.284	2.246	38	458	0	458
HOSPITAL NACIONAL EN RED ESPECIALIZADO EN SALUD MENTAL Y ADICCIONES "LICENCIADA LAURA BONAPARTE"	70	70	0	0	0	0
HOSPITAL NACIONAL DR. BALDOMERO SOMMER	62	62	0	0	0	0
ADMINISTRACIÓN NACIONAL DE MEDICAMENTOS, ALIMENTOS Y TECNOLOGÍA MÉDICA	263	263	0	0	0	0
INSTITUTO NACIONAL CENTRAL ÚNICO COORDINADOR DE ABLACIÓN E IMPLANTE	91	53	38	0	0	0
ADMINISTRACIÓN NACIONAL DE LABORATORIOS E INSTITUTOS DE SALUD DR. CARLOS G. MALBRAN	432	432	0	0	0	0
HOSPITAL NACIONAL PROFESOR ALEJANDRO POSADAS	878	878	0	0	0	0
COLONIA NACIONAL DR. MANUEL A. MONTES DE OCA	102	102	0	458	0	458
INSTITUTO NACIONAL DE REHABILITACIÓN PSICOFÍSICA DEL SUR DR. JUAN OTIMIO TESONE	106	106	0	0	0	0
SUPERINTENDENCIA DE SERVICIOS DE SALUD	276	276	0	0	0	0
INSTITUTO NACIONAL DEL CÁNCER	3	3	0	0	0	0
AGENCIA NACIONAL DE LABORATORIOS PÚBLICOS	3	3	0	0	0	0
MINISTERIO DE AMBIENTE Y DESARROLLO SOSTENIBLE	1.351	996	355	4.500	4.500	0
ADMINISTRACIÓN DE PARQUES NACIONALES	1.351	996	355	4.500	4.500	0
TOTAL	40.318	38.103	2.215	67.878	16.562	50.598

Compartido de la Nación



"2020 - Año del General Manuel Belgrano"

27591



INSTITUCIONES DE SEGURIDAD SOCIAL

CAPÍTULO I
Planilla Anexa al Art. 6º

RECURSOS HUMANOS

JURISDICCIÓN / ENTIDAD	CARGOS			HORAS DE CÁTEDRA		
	TOTAL	PERMANENTES	TEMPORARIOS	TOTAL	PERMANENTES	TEMPORARIOS
MINISTERIO DE SEGURIDAD	66	66	0	0	0	0
CAJA DE RETIROS, JUBILACIONES Y PENSIONES DE LA POLICIA FEDERAL ARGENTINA	66	66	0	0	0	0
MINISTERIO DE DEFENSA	127	104	23	0	0	0
INSTITUTO DE AYUDA FINANCIERA PARA PAGO DE RETIROS Y PENSIONES MILITARES	127	104	23	0	0	0
MINISTERIO DE TRABAJO, EMPLEO Y SEGURIDAD SOCIAL	12.403	12.403	0	0	0	0
ADMINISTRACIÓN NACIONAL DE LA SEGURIDAD SOCIAL	12.403	12.403	0	0	0	0
TOTAL	12.596	12.573	23	0	0	0

Comando en Jefe2020 - Año del General Manuel Belgrano
27591

IF-2020-81646701-APN-DSGA#SLYT



Handwritten signatures and initials

COMPARACIÓN DE OBRAS DE INVERSIÓN										
CON INFORMACIÓN DE LA EJECUCIÓN DE OBRAS										
NÚMERO DE OBRAS	CÓDIGO DE OBRAS	NOMBRE DE OBRAS	CATEGORÍA DE OBRAS	CÓDIGO DE OBRAS	CÓDIGO DE OBRAS	REPORTES A ENTREGAR (en pesos)				
						2011	2012	2013	2014	TOTAL
OBRAS DE INVERSIÓN						2011	2012	2013	2014	TOTAL
1	101	101	101	101	101	101	101	101	101	101
2	102	102	102	102	102	102	102	102	102	102
3	103	103	103	103	103	103	103	103	103	103
4	104	104	104	104	104	104	104	104	104	104
5	105	105	105	105	105	105	105	105	105	105
6	106	106	106	106	106	106	106	106	106	106
7	107	107	107	107	107	107	107	107	107	107
8	108	108	108	108	108	108	108	108	108	108
9	109	109	109	109	109	109	109	109	109	109
10	110	110	110	110	110	110	110	110	110	110
11	111	111	111	111	111	111	111	111	111	111
12	112	112	112	112	112	112	112	112	112	112
13	113	113	113	113	113	113	113	113	113	113
14	114	114	114	114	114	114	114	114	114	114
15	115	115	115	115	115	115	115	115	115	115
16	116	116	116	116	116	116	116	116	116	116
17	117	117	117	117	117	117	117	117	117	117
18	118	118	118	118	118	118	118	118	118	118
19	119	119	119	119	119	119	119	119	119	119
20	120	120	120	120	120	120	120	120	120	120
21	121	121	121	121	121	121	121	121	121	121
22	122	122	122	122	122	122	122	122	122	122
23	123	123	123	123	123	123	123	123	123	123
24	124	124	124	124	124	124	124	124	124	124
25	125	125	125	125	125	125	125	125	125	125
26	126	126	126	126	126	126	126	126	126	126
27	127	127	127	127	127	127	127	127	127	127
28	128	128	128	128	128	128	128	128	128	128
29	129	129	129	129	129	129	129	129	129	129
30	130	130	130	130	130	130	130	130	130	130
31	131	131	131	131	131	131	131	131	131	131
32	132	132	132	132	132	132	132	132	132	132
33	133	133	133	133	133	133	133	133	133	133
34	134	134	134	134	134	134	134	134	134	134
35	135	135	135	135	135	135	135	135	135	135
36	136	136	136	136	136	136	136	136	136	136
37	137	137	137	137	137	137	137	137	137	137
38	138	138	138	138	138	138	138	138	138	138
39	139	139	139	139	139	139	139	139	139	139
40	140	140	140	140	140	140	140	140	140	140
41	141	141	141	141	141	141	141	141	141	141
42	142	142	142	142	142	142	142	142	142	142
43	143	143	143	143	143	143	143	143	143	143
44	144	144	144	144	144	144	144	144	144	144
45	145	145	145	145	145	145	145	145	145	145
46	146	146	146	146	146	146	146	146	146	146
47	147	147	147	147	147	147	147	147	147	147
48	148	148	148	148	148	148	148	148	148	148
49	149	149	149	149	149	149	149	149	149	149
50	150	150	150	150	150	150	150	150	150	150
51	151	151	151	151	151	151	151	151	151	151
52	152	152	152	152	152	152	152	152	152	152
53	153	153	153	153	153	153	153	153	153	153
54	154	154	154	154	154	154	154	154	154	154
55	155	155	155	155	155	155	155	155	155	155
56	156	156	156	156	156	156	156	156	156	156
57	157	157	157	157	157	157	157	157	157	157
58	158	158	158	158	158	158	158	158	158	158
59	159	159	159	159	159	159	159	159	159	159
60	160	160	160	160	160	160	160	160	160	160
61	161	161	161	161	161	161	161	161	161	161
62	162	162	162	162	162	162	162	162	162	162
63	163	163	163	163	163	163	163	163	163	163
64	164	164	164	164	164	164	164	164	164	164
65	165	165	165	165	165	165	165	165	165	165
66	166	166	166	166	166	166	166	166	166	166
67	167	167	167	167	167	167	167	167	167	167
68	168	168	168	168	168	168	168	168	168	168
69	169	169	169	169	169	169	169	169	169	169
70	170	170	170	170	170	170	170	170	170	170
71	171	171	171	171	171	171	171	171	171	171
72	172	172	172	172	172	172	172	172	172	172
73	173	173	173	173	173	173	173	173	173	173
74	174	174	174	174	174	174	174	174	174	174
75	175	175	175	175	175	175	175	175	175	175
76	176	176	176	176	176	176	176	176	176	176
77	177	177	177	177	177	177	177	177	177	177
78	178	178	178	178	178	178	178	178	178	178
79	179	179	179	179	179	179	179	179	179	179
80	180	180	180	180	180	180	180	180	180	180
81	181	181	181	181	181	181	181	181	181	181
82	182	182	182	182	182	182	182	182	182	182
83	183	183	183	183	183	183	183	183	183	183
84	184	184	184	184	184	184	184	184	184	184
85	185	185	185	185	185	185	185	185	185	185
86	186	186	186	186	186	186	186	186	186	186
87	187	187	187	187	187	187	187	187	187	187
88	188	188	188	188	188	188	188	188	188	188
89	189	189	189	189	189	189	189	189	189	189
90	190	190	190	190	190	190	190	190	190	190
91	191	191	191	191	191	191	191	191	191	191
92	192	192	192	192	192	192	192	192	192	192
93	193	193	193	193	193	193	193	193	193	193
94	194	194	194	194	194	194	194	194	194	194
95	195	195	195	195	195	195	195	195	195	195
96	196	196	196	196	196	196	196	196	196	196
97	197	197	197	197	197	197	197	197	197	197
98	198	198	198	198	198	198	198	198	198	198
99	199	199	199	199	199	199	199	199	199	199
100	200	200	200	200	200	200	200	200	200	200

Handwritten signature and stamp

27591

IF-2020-81646701-APN-DSGA#SLYT



3



Congreso de la Nación

"2020 - Año del General Manuel Belgrano"

27591

IF-2020-81646701-APN-DSGA#SLYT



[Handwritten signatures and initials]

COMPARACIÓN DE OBRAS DE INVERSIÓN												
EN DOLÁRES DE LOS ESTADOS UNIDOS												
ORDEN DE PAGO	CÓDIGO	NOMBRE DE LA OBRA	UNIDAD DE MEDIDA	CANTIDAD	MONTOS A DEBERSEAR (en pesos)				ALÍNEA C (en porcentaje)			
					2007	2008	2009	2010	TOTAL	2007	2008	2009
30	100	20	1	1	1	1	1	1	1	1	1	1
30	100	20	1	1	1	1	1	1	1	1	1	1
30	100	20	1	1	1	1	1	1	1	1	1	1
30	100	20	1	1	1	1	1	1	1	1	1	1
30	100	20	1	1	1	1	1	1	1	1	1	1
30	100	20	1	1	1	1	1	1	1	1	1	1
30	100	20	1	1	1	1	1	1	1	1	1	1
30	100	20	1	1	1	1	1	1	1	1	1	1
30	100	20	1	1	1	1	1	1	1	1	1	1
30	100	20	1	1	1	1	1	1	1	1	1	1
30	100	20	1	1	1	1	1	1	1	1	1	1
30	100	20	1	1	1	1	1	1	1	1	1	1
30	100	20	1	1	1	1	1	1	1	1	1	1
30	100	20	1	1	1	1	1	1	1	1	1	1
30	100	20	1	1	1	1	1	1	1	1	1	1
30	100	20	1	1	1	1	1	1	1	1	1	1
30	100	20	1	1	1	1	1	1	1	1	1	1
30	100	20	1	1	1	1	1	1	1	1	1	1
30	100	20	1	1	1	1	1	1	1	1	1	1
30	100	20	1	1	1	1	1	1	1	1	1	1
30	100	20	1	1	1	1	1	1	1	1	1	1
30	100	20	1	1	1	1	1	1	1	1	1	1
30	100	20	1	1	1	1	1	1	1	1	1	1
30	100	20	1	1	1	1	1	1	1	1	1	1
30	100	20	1	1	1	1	1	1	1	1	1	1
30	100	20	1	1	1	1	1	1	1	1	1	1
30	100	20	1	1	1	1	1	1	1	1	1	1
30	100	20	1	1	1	1	1	1	1	1	1	1
30	100	20	1	1	1	1	1	1	1	1	1	1
30	100	20	1	1	1	1	1	1	1	1	1	1
30	100	20	1	1	1	1	1	1	1	1	1	1
30	100	20	1	1	1	1	1	1	1	1	1	1
30	100	20	1	1	1	1	1	1	1	1	1	1
30	100	20	1	1	1	1	1	1	1	1	1	1
30	100	20	1	1	1	1	1	1	1	1	1	1
30	100	20	1	1	1	1	1	1	1	1	1	1
30	100	20	1	1	1	1	1	1	1	1	1	1
30	100	20	1	1	1	1	1	1	1	1	1	1
30	100	20	1	1	1	1	1	1	1	1	1	1
30	100	20	1	1	1	1	1	1	1	1	1	1
30	100	20	1	1	1	1	1	1	1	1	1	1
30	100	20	1	1	1	1	1	1	1	1	1	1
30	100	20	1	1	1	1	1	1	1	1	1	1
30	100	20	1	1	1	1	1	1	1	1	1	1
30	100	20	1	1	1	1	1	1	1	1	1	1
30	100	20	1	1	1	1	1	1	1	1	1	1
30	100	20	1	1	1	1	1	1	1	1	1	1
30	100	20	1	1	1	1	1	1	1	1	1	1
30	100	20	1	1	1	1	1	1	1	1	1	1
30	100	20	1	1	1	1	1	1	1	1	1	1
30	100	20	1	1	1	1	1	1	1	1	1	1
30	100	20	1	1	1	1	1	1	1	1	1	1
30	100	20	1	1	1	1	1	1	1	1	1	1
30	100	20	1	1	1	1	1	1	1	1	1	1
30	100	20	1	1	1	1	1	1	1	1	1	1
30	100	20	1	1	1	1	1	1	1	1	1	1
30	100	20	1	1	1	1	1	1	1	1	1	1
30	100	20	1	1	1	1	1	1	1	1	1	1
30	100	20	1	1	1	1	1	1	1	1	1	1
30	100	20	1	1	1	1	1	1	1	1	1	1
30	100	20	1	1	1	1	1	1	1	1	1	1
30	100	20	1	1	1	1	1	1	1	1	1	1
30	100	20	1	1	1	1	1	1	1	1	1	1
30	100	20	1	1	1	1	1	1	1	1	1	1
30	100	20	1	1	1	1	1	1	1	1	1	1
30	100	20	1	1	1	1	1	1	1	1	1	1
30	100	20	1	1	1	1	1	1	1	1	1	1
30	100	20	1	1	1	1	1	1	1	1	1	1
30	100	20	1	1	1	1	1	1	1	1	1	1
30	100	20	1	1	1	1	1	1	1	1	1	1
30	100	20	1	1	1	1	1	1	1	1	1	1
30	100	20	1	1	1	1	1	1	1	1	1	1
30	100	20	1	1	1	1	1	1	1	1	1	1
30	100	20	1	1	1	1	1	1	1	1	1	1
30	100	20	1	1	1	1	1	1	1	1	1	1
30	100	20	1	1	1	1	1	1	1	1	1	1
30	100	20	1	1	1	1	1	1	1	1	1	1
30	100	20	1	1	1	1	1	1	1	1	1	1
30	100	20	1	1	1	1	1	1	1	1	1	1
30	100	20	1	1	1	1	1	1	1	1	1	1
30	100	20	1	1	1	1	1	1	1	1	1	1
30	100	20	1	1	1	1	1	1	1	1	1	1
30	100	20	1	1	1	1	1	1	1	1	1	1
30	100	20	1	1	1	1	1	1	1	1	1	1
30	100	20	1	1	1	1	1	1	1	1	1	1
30	100	20	1	1	1	1	1	1	1	1	1	1
30												


[Handwritten signature]



2010 - Año del General Manuel Belgrano

27501

IF-2020-81646701-APN-DSGA#SLYT

11.

27591



16

27591

Página 43 de 154

17

27591 1.39



100

27591

Página 45 de 154



Carmona
Chile

COMPARACIÓN DE DEUDAS DE EMISIÓN CON EXISTENCIA EN SUERTE DE PAGOS												
CÓDIGO DE SUERTE	NÚMERO DE EMISIÓN	NÚMERO DE SUERTE	NÚMERO DE PAGOS	NÚMERO DE PAGOS	NÚMERO DE PAGOS	NÚMERO DE PAGOS	NÚMERO DE PAGOS	NÚMERO DE PAGOS	NÚMERO DE PAGOS	NÚMERO DE PAGOS	NÚMERO DE PAGOS	NÚMERO DE PAGOS
DEUDA DE SUERTE												
MONEDA: Chilean Peso												
CÓDIGO DE SUERTE												
NÚMERO DE SUERTE												
NÚMERO DE PAGOS												
NÚMERO DE PAGOS												
NÚMERO DE PAGOS												
NÚMERO DE PAGOS												
NÚMERO DE PAGOS												
NÚMERO DE PAGOS												
NÚMERO DE PAGOS												
NÚMERO DE PAGOS												
NÚMERO DE PAGOS												
NÚMERO DE PAGOS												
NÚMERO DE PAGOS												
NÚMERO DE PAGOS												
NÚMERO DE PAGOS												
NÚMERO DE PAGOS												
NÚMERO DE PAGOS												
NÚMERO DE PAGOS												
NÚMERO DE PAGOS												
NÚMERO DE PAGOS												
NÚMERO DE PAGOS												
NÚMERO DE PAGOS												
NÚMERO DE PAGOS												
NÚMERO DE PAGOS												
NÚMERO DE PAGOS												
NÚMERO DE PAGOS												
NÚMERO DE PAGOS												
NÚMERO DE PAGOS												
NÚMERO DE PAGOS												
NÚMERO DE PAGOS												
NÚMERO DE PAGOS												
NÚMERO DE PAGOS												
NÚMERO DE PAGOS												
NÚMERO DE PAGOS												
NÚMERO DE PAGOS												
NÚMERO DE PAGOS												
NÚMERO DE PAGOS												
NÚMERO DE PAGOS												
NÚMERO DE PAGOS												
NÚMERO DE PAGOS												
NÚMERO DE PAGOS												
NÚMERO DE PAGOS												
NÚMERO DE PAGOS												
NÚMERO DE PAGOS												
NÚMERO DE PAGOS												
NÚMERO DE PAGOS												
NÚMERO DE PAGOS												
NÚMERO DE PAGOS												
NÚMERO DE PAGOS												
NÚMERO DE PAGOS												
NÚMERO DE PAGOS												
NÚMERO DE PAGOS												
NÚMERO DE PAGOS												
NÚMERO DE PAGOS												
NÚMERO DE PAGOS												
NÚMERO DE PAGOS												
NÚMERO DE PAGOS												
NÚMERO DE PAGOS												
NÚMERO DE PAGOS												
NÚMERO DE PAGOS												
NÚMERO DE PAGOS												
NÚMERO DE PAGOS												
NÚMERO DE PAGOS												
NÚMERO DE PAGOS												
NÚMERO DE PAGOS												
NÚMERO DE PAGOS												
NÚMERO DE PAGOS												
NÚMERO DE PAGOS												
NÚMERO DE PAGOS												
NÚMERO DE PAGOS												
NÚMERO DE PAGOS												
NÚMERO DE PAGOS												
NÚMERO DE PAGOS												
NÚMERO DE PAGOS												
NÚMERO DE PAGOS												
NÚMERO DE PAGOS												
NÚMERO DE PAGOS												
NÚMERO DE PAGOS												
NÚMERO DE PAGOS												
NÚMERO DE PAGOS												
NÚMERO DE PAGOS												
NÚMERO DE PAGOS												
NÚMERO DE PAGOS												
NÚMERO DE PAGOS												
NÚMERO DE PAGOS												
NÚMERO DE PAGOS												
NÚMERO DE PAGOS												
NÚMERO DE PAGOS												
NÚMERO DE PAGOS												
NÚMERO DE PAGOS												
NÚMERO DE PAGOS												
NÚMERO DE PAGOS												
NÚMERO DE PAGOS												
NÚMERO DE PAGOS												
NÚMERO DE PAGOS												
NÚMERO DE PAGOS												
NÚMERO DE PAGOS												
NÚMERO DE PAGOS												
NÚMERO DE PAGOS												
NÚMERO DE PAGOS												
NÚMERO DE PAGOS												
NÚMERO DE PAGOS												
NÚMERO DE PAGOS												
NÚMERO DE PAGOS												
NÚMERO DE PAGOS												
NÚMERO DE PAGOS												
NÚMERO DE PAGOS												
NÚMERO DE PAGOS												
NÚMERO DE PAGOS												
NÚMERO DE PAGOS												
NÚMERO DE PAGOS												
NÚMERO DE PAGOS												
NÚMERO DE PAGOS												
NÚMERO DE PAGOS												
NÚMERO DE PAGOS												
NÚMERO DE PAGOS												
NÚMERO DE PAGOS												
NÚMERO DE PAGOS												
NÚMERO DE PAGOS												
NÚMERO DE PAGOS												
NÚMERO DE PAGOS												
NÚMERO DE PAGOS												
NÚMERO DE PAGOS												
NÚMERO DE PAGOS												
NÚMERO DE PAGOS												
NÚMERO DE PAGOS												
NÚMERO DE PAGOS												
NÚMERO DE PAGOS												
NÚMERO DE PAGOS												
NÚMERO DE PAGOS												
NÚMERO DE PAGOS												
NÚMERO DE PAGOS												
NÚMERO DE PAGOS												
NÚMERO DE PAGOS												
NÚMERO DE PAGOS												
NÚMERO DE PAGOS												
NÚMERO DE PAGOS												
NÚMERO DE PAGOS												
NÚMERO DE PAGOS												
NÚMERO DE PAGOS												
NÚMERO DE PAGOS												
NÚMERO DE PAGOS												
NÚMERO DE PAGOS												
NÚMERO DE PAGOS												
NÚMERO DE PAGOS												
NÚMERO DE PAGOS												
NÚMERO DE PAGOS												
NÚMERO DE PAGOS												
NÚMERO DE PAGOS												
NÚMERO DE PAGOS												
NÚMERO DE PAGOS												
NÚMERO DE PAGOS												
NÚMERO DE PAGOS												
NÚMERO DE PAGOS												
NÚMERO DE PAGOS												
NÚMERO DE PAGOS												
NÚMERO DE PAGOS												
NÚMERO DE PAGOS												
NÚMERO DE PAGOS												
NÚMERO DE PAGOS												
NÚMERO DE PAGOS												
NÚMERO DE PAGOS												
NÚMERO DE PAGOS												
NÚMERO DE PAGOS												
NÚMERO DE PAGOS												
NÚMERO DE PAGOS												
NÚMERO DE PAGOS												
NÚMERO DE PAGOS												
NÚMERO DE PAGOS												
NÚMERO DE PAGOS												
NÚMERO DE PAGOS												
NÚMERO DE PAGOS												
NÚMERO DE PAGOS												
NÚMERO DE PAGOS												
NÚMERO DE PAGOS												
NÚMERO DE PAGOS												
NÚMERO DE PAGOS												
NÚMERO DE PAGOS												
NÚMERO DE PAGOS												
NÚMERO DE PAGOS												
NÚMERO DE PAGOS												
NÚMERO DE PAGOS												
NÚMERO DE PAGOS												
NÚMERO DE PAGOS												
NÚMERO DE PAGOS												
NÚMERO DE PAGOS												
NÚMERO DE PAGOS												
NÚMERO DE PAGOS												
NÚMERO DE PAGOS												
NÚMERO DE PAGOS												
NÚMERO DE PAGOS												
NÚMERO DE PAGOS												
NÚMERO DE PAGOS												
NÚMERO DE PAGOS												
NÚMERO DE PAGOS												
NÚMERO DE PAGOS												
NÚMERO DE PAGOS												
NÚMERO DE PAGOS												
NÚMERO DE PAGOS												
NÚMERO DE PAGOS												
NÚMERO DE PAGOS												
NÚMERO DE PAGOS												
NÚMERO DE PAGOS												
NÚMERO DE PAGOS												
NÚMERO DE PAGOS												
NÚMERO DE PAGOS												
NÚMERO DE PAGOS												
NÚMERO DE PAGOS												
NÚMERO DE PAGOS												
NÚMERO DE PAGOS												
NÚMERO DE PAGOS												
NÚMERO DE PAGOS												
NÚMERO DE PAGOS												
NÚMERO DE PAGOS												
NÚMERO DE PAGOS												
NÚMERO DE PAGOS												
NÚMERO DE PAGOS												
NÚMERO DE PAGOS												
NÚMERO DE PAGOS												
NÚMERO DE PAGOS												
NÚMERO DE PAGOS												
NÚMERO DE PAGOS												
NÚMERO DE PAGOS												
NÚMERO DE PAGOS												
NÚMERO DE PAGOS												
NÚMERO DE PAGOS												
NÚMERO DE PAGOS												
NÚMERO DE PAGOS												
NÚMERO DE PAGOS												
NÚMERO DE PAGOS												
NÚMERO DE PAGOS												
NÚMERO DE PAGOS												
NÚMERO DE PAGOS												
NÚMERO DE PAGOS												
NÚMERO DE PAGOS												
NÚMERO DE PAGOS												
NÚMERO DE PAGOS												
NÚMERO DE PAGOS												
NÚMERO DE PAGOS												
NÚMERO DE PAGOS												
NÚMERO DE PAGOS												
NÚMERO DE PAGOS												
NÚMERO DE PAGOS												
NÚMERO DE PAGOS												
NÚMERO DE PAGOS												
NÚMERO DE PAGOS												
NÚMERO DE PAGOS												
NÚMERO DE PAGOS												
NÚMERO DE PAGOS												
NÚMERO DE PAGOS												
NÚMERO DE PAGOS												
NÚMERO DE PAGOS												

3

27591

Página 47 de 154



 Congreso de la Nación

27591

11

ثُمَّ

"2020 - Año del General Manuel Belgrano"

Página 49 de 154

IF-2020-81646701-APN-DSGA#SLYT

Página 49 de 154



27591 23



—

27591

Página 51 de 154



1

27591



10

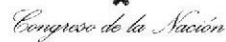
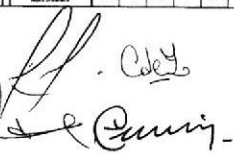
2020 - Año del General Manuel Belgrano

Página 53 de 154

11.

27591


IF-2020-81646701-APN-DSGA#SLYT



27591


Página 55 de 154

[illegible]

11.

2759†

IF-2020-81646701-APN-DSGA#SLYT

17

27591

21

27591



Carla
Barrios

CONTRATACIÓN DE OBRAS DE INVERSIÓN															
CON PROYECTOS DE ASESORIA TÉCNICA															
CÓDIGO	NOMBRE	MUNICIPIO	PROYECTO	FECHA	OBRAS DE INVERSIÓN	IMPORTE A CONTRATAR (en miles)					ANEXO (en porcentajes)				
						2021	2022	2023	RESERVO	TOTAL	2021	2022	2023	RESERVO	TOTAL
01	004	02	01	01	1. Rehabilitación de Tumbas de la Asesoría y Lotes de Fomento. Construcción de Asesoría y Obras de Calles y Agujas. Ruta 75, Tramo 10, 11 y 12 del municipio de San Juan, AA 100 01 (Baja La Tronca), Provincia de La Vega.	9.796.822	122.432,57	0	0	10.000.000	7,7%	40,7%	0,0%	0,0%	100,0%
01	004	02	02	01	2. Mejoramiento de Obras de Arte en 17 Cantones - San Juan	17.903.846	63.890.300	0	0	81.794.146	34,4%	71,3%	0,0%	0,0%	100,0%
01	004	02	02	01	3. Mejoramiento de Obras de Arte en 17 Cantones - Comodoro	11.828.440	47.876.111	0	0	59.704.551	24,4%	71,3%	0,0%	0,0%	100,0%
01	005	02	02	01	3. Mejoramiento de Obras de Arte en 17 Cantones - Comodoro	3.223.227	25.724.760	0	0	28.947.987	24,4%	71,3%	0,0%	0,0%	100,0%
01	006	02	02	01	3. Mejoramiento de Obras de Arte en 17 Cantones - Comodoro	22.299,27	167.844,62	0	0	190.143,89	0,0%	0,0%	0,0%	0,0%	100,0%
01	006	02	02	01	3. Mejoramiento de Obras de Arte en 17 Cantones - Comodoro	7.274,68	53.983,10	0	0	61.257,78	7,2%	80,7%	0,0%	0,0%	100,0%
01	006	02	02	01	3. Mejoramiento de Obras de Arte en 17 Cantones - Comodoro	10.228,21	130.861,52	0	0	141.089,73	7,2%	80,7%	0,0%	0,0%	100,0%
01	006	02	02	01	3. Mejoramiento de Obras de Arte en 17 Cantones - Comodoro	8.885,44	111.862,60	0	0	120.748,04	7,2%	80,7%	0,0%	0,0%	100,0%
01	006	02	02	01	3. Mejoramiento de Obras de Arte en 17 Cantones - Comodoro	4.848.414	14.387.360	0	0	19.235.774	24,4%	71,3%	0,0%	0,0%	100,0%
01	006	02	02	01	3. Mejoramiento de Obras de Arte en 17 Cantones - Comodoro	4.848.414	14.387.360	0	0	19.235.774	24,4%	71,3%	0,0%	0,0%	100,0%
01	006	02	02	01	3. Mejoramiento de Obras de Arte en 17 Cantones - Comodoro	13.138,39	46.761,89	0	0	59.900,28	24,4%	71,3%	0,0%	0,0%	100,0%
01	006	02	02	01	3. Mejoramiento de Obras de Arte en 17 Cantones - Comodoro	8.294,27	28.736,10	0	0	37.030,37	24,4%	71,3%	0,0%	0,0%	100,0%
01	006	02	02	01	3. Mejoramiento de Obras de Arte en 17 Cantones - Comodoro	13.252,06	122.294,88	27.780,88	0	163.327,82	8,1%	75,7%	16,1%	0,0%	100,0%
01	006	02	02	01	3. Mejoramiento de Obras de Arte en 17 Cantones - Comodoro	10.388,44	82.844,39	0	0	93.232,83	24,4%	71,3%	0,0%	0,0%	100,0%
01	006	02	02	01	3. Mejoramiento de Obras de Arte en 17 Cantones - Comodoro	4.848,41	14.387,36	0	0	19.235,77	24,4%	71,3%	0,0%	0,0%	100,0%
01	006	02	02	01	3. Mejoramiento de Obras de Arte en 17 Cantones - Comodoro	13.138,39	46.761,89	0	0	59.900,28	24,4%	71,3%	0,0%	0,0%	100,0%
01	006	02	02	01	3. Mejoramiento de Obras de Arte en 17 Cantones - Comodoro	13.882,47	33.111,14	0	0	46.993,61	24,4%	71,3%	0,0%	0,0%	100,0%
01	006	02	02	01	3. Mejoramiento de Obras de Arte en 17 Cantones - Comodoro	4.848,41	14.387,36	0	0	19.235,77	24,4%	71,3%	0,0%	0,0%	100,0%

Compras de la Nación



27501

2020 - Año del General Manuel Belgrano



—



27591

Página 60 de 154



Handwritten signature and initials

CONTINUACIÓN DE CUANTAS DE INVERSIÓN										MONTOS A DEVENGARSE (en pesos)					AVANZOS (en porcentaje)				
CUANTAS DE INVERSIÓN										2021	2022	2023	2024	TOTAL	2021	2022	2023	2024	TOTAL
1	1.1	20	1	1	1	1	1	1	1	1	1	1	1	1	1	1	1	1	1
1. Construcción de Red de Abastecimiento de Agua Potable y Canalización de Alcantarillado - Páez de la Piedad										17,500,000	134,700,000	0	0	152,200,000	17.7%	82.3%	0.0%	0.0%	100.0%
2. Ampliación de Planta Desagüe de Aguas Residuales - Páez de la Piedad										152,700,000	28,772,000	0	0	181,472,000	17.2%	82.8%	0.0%	0.0%	100.0%
3. Construcción de Red de Agua Potable Desagüe, Colector y Alcantarillado - Páez de la Piedad										142,700,000	236,741,270	0	0	379,441,270	17.2%	82.8%	0.0%	0.0%	100.0%
4. Construcción de Red de Agua Potable Desagüe, Colector y Alcantarillado - Páez de la Piedad										16,800,000	81,200,000	0	0	98,000,000	17.2%	82.8%	0.0%	0.0%	100.0%
5. Construcción y ampliación de Red de Agua Potable y Alcantarillado - Páez de la Piedad										1,000,000,000	810,000,000	0	0	1,810,000,000	17.2%	82.8%	0.0%	0.0%	100.0%
6. Construcción de Red de Agua Potable y Alcantarillado - Páez de la Piedad										150,700,000	304,290,000	0	0	454,990,000	17.2%	82.8%	0.0%	0.0%	100.0%
7. Construcción de Red de Agua Potable y Alcantarillado - Páez de la Piedad										100,000,000	110,000,000	0	0	210,000,000	17.2%	82.8%	0.0%	0.0%	100.0%
8. Construcción de Red de Agua Potable y Alcantarillado - Páez de la Piedad										342,000,000	320,000,000	0	0	662,000,000	17.2%	82.8%	0.0%	0.0%	100.0%
9. Construcción de Red de Agua Potable y Alcantarillado - Páez de la Piedad										714,400,710	101,427,720	0	0	815,828,430	17.2%	82.8%	0.0%	0.0%	100.0%
10. Construcción de Red de Agua Potable y Alcantarillado - Páez de la Piedad										264,000,000	480,000,000	0	0	744,000,000	17.2%	82.8%	0.0%	0.0%	100.0%
11. Construcción de Red de Agua Potable y Alcantarillado - Páez de la Piedad										100,210,000	110,000,000	0	0	210,210,000	17.2%	82.8%	0.0%	0.0%	100.0%
12. Construcción de Red de Agua Potable y Alcantarillado - Páez de la Piedad										100,000,000	810,000,000	0	0	910,000,000	17.2%	82.8%	0.0%	0.0%	100.0%
13. Construcción de Red de Agua Potable y Alcantarillado - Páez de la Piedad										140,000,000	660,000,000	0	0	800,000,000	17.2%	82.8%	0.0%	0.0%	100.0%
14. Construcción de Red de Agua Potable y Alcantarillado - Páez de la Piedad										107,000,000	373,000,000	0	0	480,000,000	17.2%	82.8%	0.0%	0.0%	100.0%
15. Construcción de Red de Agua Potable y Alcantarillado - Páez de la Piedad										110,000,000	810,000,000	0	0	920,000,000	17.2%	82.8%	0.0%	0.0%	100.0%
16. Construcción de Red de Agua Potable y Alcantarillado - Páez de la Piedad										40,000,000	77,000,000	0	0	117,000,000	17.2%	82.8%	0.0%	0.0%	100.0%
17. Construcción de Red de Agua Potable y Alcantarillado - Páez de la Piedad										80,000,000	120,000,000	0	0	200,000,000	17.2%	82.8%	0.0%	0.0%	100.0%
18. Construcción de Red de Agua Potable y Alcantarillado - Páez de la Piedad										1,000,000	1,000,000	0	0	2,000,000	17.2%	82.8%	0.0%	0.0%	100.0%

Handwritten signature



27591

2021 - Año del General Manuel Beltrán



Handwritten signatures and initials:
- A signature that appears to be "García"
- Initials "C. Díaz"
- Other illegible handwritten marks

CONTABILIZACIÓN DE DEBITOS DE INVERSIÓN															
CON INFORMACIÓN DE LAS CUENTAS AFECTADAS															
CÓDIGO	CÓDIGO	CÓDIGO	CÓDIGO	CÓDIGO	CÓDIGO	CÓDIGO	MONTOS A DEBITAR (en pesos)				MONTOS A DEBITAR (en porcentaje)				
							2011	2012	2013	2014	TOTAL	2011	2012	2013	2014
11	100	100	100	100	100	100	270.000.000	100.000.000	1.340.700.000	4.000.000.000	16.900.000.000	4.376	3,176	82,076	100
12	100	100	100	100	100	100	80.000.000	11.300.000	0	0	80.000.000	40,29	0,076	0,000	100
13	100	100	100	100	100	100	84.000.000	13.000.000	0	0	97.000.000	86,476	0,176	0,000	100
14	100	100	100	100	100	100	200.177.000	887.000.000	0	0	1.087.177.000	50,296	8,856	0,000	100
15	100	100	100	100	100	100	25.000.000	5.900.000	0	0	30.900.000	80,39	15,396	0,000	100
16	100	100	100	100	100	100	18.000.000	37.900.000	0	0	55.900.000	29,396	63,976	0,000	100
17	100	100	100	100	100	100	16.000.000	32.000.000	0	0	48.000.000	29,396	63,976	0,000	100
18	100	100	100	100	100	100	22.000.000	88.000.000	0	0	110.000.000	80,396	82,976	0,000	100
19	100	100	100	100	100	100	37.000.000	88.000.000	0	0	125.000.000	80,396	82,976	0,000	100
20	100	100	100	100	100	100	38.000.000	115.000.000	0	0	153.000.000	80,396	82,976	0,000	100
21	100	100	100	100	100	100	18.000.000	37.900.000	0	0	55.900.000	29,396	63,976	0,000	100
22	100	100	100	100	100	100	18.000.000	37.900.000	0	0	55.900.000	29,396	63,976	0,000	100
23	100	100	100	100	100	100	18.000.000	37.900.000	0	0	55.900.000	29,396	63,976	0,000	100
24	100	100	100	100	100	100	18.000.000	37.900.000	0	0	55.900.000	29,396	63,976	0,000	100
25	100	100	100	100	100	100	18.000.000	37.900.000	0	0	55.900.000	29,396	63,976	0,000	100
26	100	100	100	100	100	100	18.000.000	37.900.000	0	0	55.900.000	29,396	63,976	0,000	100
27	100	100	100	100	100	100	18.000.000	37.900.000	0	0	55.900.000	29,396	63,976	0,000	100
28	100	100	100	100	100	100	18.000.000	37.900.000	0	0	55.900.000	29,396	63,976	0,000	100
29	100	100	100	100	100	100	18.000.000	37.900.000	0	0	55.900.000	29,396	63,976	0,000	100
30	100	100	100	100	100	100	18.000.000	37.900.000	0	0	55.900.000	29,396	63,976	0,000	100
31	100	100	100	100	100	100	18.000.000	37.900.000	0	0	55.900.000	29,396	63,976	0,000	100
32	100	100	100	100	100	100	18.000.000	37.900.000	0	0	55.900.000	29,396	63,976	0,000	100
33	100	100	100	100	100	100	18.000.000	37.900.000	0	0	55.900.000	29,396	63,976	0,000	100
34	100	100	100	100	100	100	18.000.000	37.900.000	0	0	55.900.000	29,396	63,976	0,000	100
35	100	100	100	100	100	100	18.000.000	37.900.000	0	0	55.900.000	29,396	63,976	0,000	100
36	100	100	100	100	100	100	18.000.000	37.900.000	0	0	55.900.000	29,396	63,976	0,000	100
37	100	100	100	100	100	100	18.000.000	37.900.000	0	0	55.900.000	29,396	63,976	0,000	100
38	100	100	100	100	100	100	18.000.000	37.900.000	0	0	55.900.000	29,396	63,976	0,000	100
39	100	100	100	100	100	100	18.000.000	37.900.000	0	0	55.900.000	29,396	63,976	0,000	100
40	100	100	100	100	100	100	18.000.000	37.900.000	0	0	55.900.000	29,396	63,976	0,000	100
41	100	100	100	100	100	100	18.000.000	37.900.000	0	0	55.900.000	29,396	63,976	0,000	100
42	100	100	100	100	100	100	18.000.000	37.900.000	0	0	55.900.000	29,396	63,976	0,000	100
43	100	100	100	100	100	100	18.000.000	37.900.000	0	0	55.900.000	29,396	63,976	0,000	100
44	100	100	100	100	100	100	18.000.000	37.900.000	0	0	55.900.000	29,396	63,976	0,000	100
45	100	100	100	100	100	100	18.000.000	37.900.000	0	0	55.900.000	29,396	63,976	0,000	100
46	100	100	100	100	100	100	18.000.000	37.900.000	0	0	55.900.000	29,396	63,976	0,000	100
47	100	100	100	100	100	100	18.000.000	37.900.000	0	0	55.900.000	29,396	63,976	0,000	100
48	100	100	100	100	100	100	18.000.000	37.900.000	0	0	55.900.000	29,396	63,976	0,000	100
49	100	100	100	100	100	100	18.000.000	37.900.000	0	0	55.900.000	29,396	63,976	0,000	100
50	100	100	100	100	100	100	18.000.000	37.900.000	0	0	55.900.000	29,396	63,976	0,000	100
51	100	100	100	100	100	100	18.000.000	37.900.000	0	0	55.900.000	29,396	63,976	0,000	100
52	100	100	100	100	100	100	18.000.000	37.900.000	0	0	55.900.000	29,396	63,976	0,000	100
53	100	100	100	100	100	100	18.000.000	37.900.000	0	0	55.900.000	29,396	63,976	0,000	100
54	100	100	100	100	100	100	18.000.000	37.900.000	0	0	55.900.000	29,396	63,976	0,000	100
55	100	100	100	100	100	100	18.000.000	37.900.000	0	0	55.900.000	29,396	63,976	0,000	100
56	100	100	100	100	100	100	18.000.000	37.900.000	0	0	55.900.000	29,396	63,976	0,000	100
57	100	100	100	100	100	100	18.000.000	37.900.000	0	0	55.900.000	29,396	63,976	0,000	100
58	100	100	100	100	100	100	18.000.000	37.900.000	0	0	55.900.000	29,396	63,976	0,000	100
59	100	100	100	100	100	100	18.000.000	37.900.000	0	0	55.900.000	29,396	63,976	0,000	100
60	100	100	100	100	100	100	18.000.000	37.900.000	0	0	55.900.000	29,396	63,976	0,000	100
61	100	100	100	100	100	100	18.000.000	37.900.000	0	0	55.900.000	29,396	63,976	0,000	100
62	100	100	100	100	100	100	18.000.000	37.900.000	0	0	55.900.000	29,396	63,976	0,000	100
63	100	100	100	100	100	100	18.000.000	37.900.000	0	0	55.900.000	29,396	63,976	0,000	100
64	100	100	100	100	100	100	18.000.000	37.900.000	0	0	55.900.000	29,396	63,976	0,000	100
65	100	100	100	100	100	100	18.000.000	37.900.000	0	0	55.900.000	29,396	63,976	0,000	100
66	100	100	100	100	100	100	18.000.000	37.900.000	0	0	55.900.000	29,396	63,976	0,000	100
67	100	100	100	100	100	100	18.000.000	37.900.000	0	0	55.900.000	29,396	63,976	0,000	100
68	100	100	100	100	100	100	18.000.000	37.900.000	0	0	55.900.000	29,396	63,976	0,000	100
69	100	100	100	100	100	100	18.000.000	37.900.000	0	0	55.900.000	29,396	63,976	0,000	100
70	100	100	100	100	100	100	18.000.000	37.900.000	0	0	55.900.000	29,396	63,976	0,000	100
71	100	100	100	100	100	100	18.000.000	37.900.000	0	0	55.900.000	29,396	63,976	0,000	100
72	100	100	100	100	100	100	18.000.000	37.900.000	0	0	55.900.000	29,396	63,976	0,000	100
73	100	100	100	100	100	100	18.000.000	37.900.000	0	0	55.900.000	29,396	63,976	0,000	100
74	100	100	100	100	100	100	18.000.000	37.900.000	0	0	55.900.000	29,396	63,976	0,000	100
75	100	100	100	100	100	100	18.000.000	37.900.000	0	0	55.900.000	29,396	63,976	0,000	100
76	100	100	100	100	100	100	18.000.000	37.900.000	0	0	55.900.000	29,396	63,976	0,000	100
77	100	100	100	100	100	100	18.000.000	37.900.000	0	0	55.900.000	29,396	63,976	0,000	100
78	100	100	100	100	100	100	18.000.000	37.900.000	0	0	55.900.000	29,396	63,976	0,000	100
79	100	100	100	100	100	100	18.000.000	37.900.000	0	0	55.900.000	29,396	63,976	0,000	100
80	100	100	100	100	100	100	18.000.000	37.900.000	0	0	55.900.000	29,396	63,976	0,000	100
81	100	100	100	100	100	100	18.000.000	37.900.000	0	0	55.900.000	29,396	63,976	0,000	100
82	100	100	100	100	100	100	18.000.000	37.900.000	0	0	55.900.000	29,396	63,976	0,000	100
83	100	100	100	100	100	100	18.000.000	37.900.000	0	0	55.900.000	29,396	63,976	0,000	100
84	100	100	100	100	100	100	18.000.000	37.900.000	0	0	55.900.000	29,396	63,976	0,000	100
85	100	100	100	100	100	100	18.000.000	37.900.000	0	0	55.900.000	29,396	63,976	0,000	100
86	100	100	100	100	100	100	18.000.000	37.900.000	0	0	55.900.000	29,396	63,976	0,000	100
87	100	100	100	100	100	100	18.000.000	37.900.000	0	0	55.900.000	29,396	63,976	0,000	100
88	100	100	100	100	100	100	18.000.000	37.							

Comptroller General of the Republic



27591

2020 - the General Annual Report

17

27591. 2188

Página 63 de 154

678

27591

10

Página 64 de 154

3

27591

Página 65 de 154



Handwritten signature and initials

CONTRATACIÓN DE OBRAS DE INVERSIÓN																
CONCORDANCIA EN EFECTOS FUTUROS																
ANEXO	SERVICIO	PROGRAMA	SUBPROGRAMA	PROYECTO	OBRAS	OBRAS DE INVERSIÓN	IMPORTE A DEVENGAR (en pesos)				AVANCE (en porcentaje)					
							2021	2022	2023	RESTO	TOTAL	2021	2022	2023	RESTO	TOTAL
81	317	83	0	74	51	Construcción Centro Integral de Rescate Sobrios, Provincia de Chaco (BID N° 3245)	5.500.000	257.500.000	66.000.000	0	330.000.000	2,0%	78,0%	20,0%	0,0%	100,0%
81	317	83	0	75	51	Construcción Centro Integral de Rescate Sobrios, Provincia de Salta (BID N° 3245)	11.500.000	249.250.000	66.000.000	0	330.000.000	4,1%	75,3%	20,0%	0,0%	100,0%
81	317	83	0	76	51	Construcción Centro Integral de Rescate Sobrios, Provincia de La Rioja (BID N° 3245)	20.555.000	243.345.000	66.000.000	0	330.000.000	6,3%	73,1%	20,0%	0,0%	100,0%
81	317	83	0	77	51	Construcción Centro Social Ambiental Espectro Químico, Provincia de Buenos Aires (BID N° 3245)	75.050.000	820.851.200	0	0	895.901.200	10,8%	89,2%	0,0%	0,0%	100,0%
81	317	83	0	78	51	Construcción Centro Social Ambiental Espectro Químico, Provincia de Buenos Aires (BID N° 3245)	2.600.000	48.500.000	0	0	51.000.000	4,9%	95,1%	0,0%	0,0%	100,0%
81	317	83	0	82	51	Construcción Centro de Fortalecimiento en Análisis de Riesgo y Recaudación de Azúcar Vegetal Usado, Provincia de Buenos Aires (BID N° 3245)	4.000.000	8.220.000	0	0	10.220.000	31,1%	60,3%	0,0%	0,0%	100,0%
81	317	83	0	81	51	Construcción centro de Fortalecimiento en Análisis de Riesgo de Neumáticos, Provincia de Buenos Aires (BID N° 3245)	6.600.000	10.500.000	0	0	16.800.000	39,3%	60,7%	0,0%	0,0%	100,0%
81	317	83	0	82	51	Construcción Centro de Fortalecimiento en Análisis de Riesgo, Provincia de Buenos Aires (BID N° 3245)	47.850.000	238.240.000	0	0	271.850.000	17,3%	82,7%	0,0%	0,0%	100,0%
81	317	83	0	84	51	Construcción Centro Integral de RSU Villeros, Provincia de Buenos Aires (BID N° 3245)	2.000.000	34.186.100	0	0	36.186.100	5,3%	94,7%	0,0%	0,0%	100,0%
81	317	83	0	87	51	Construcción Centros Integrados RSU y Fortalecimiento - Proyecto Buenos Aires ACUMAR, Provincia de Buenos Aires (BID N° 3245)	2.000.000	950.353.200	477.100.000	0	1.431.800.000	0,1%	86,5%	33,3%	0,0%	100,0%
81	317	83	0	88	51	Construcción Planta de Separación - Santo Tomé, Provincia de Corrientes (BID N° 3245)	1.500.000	138.250.000	0	0	139.750.000	1,1%	98,9%	0,0%	0,0%	100,0%
81	317	83	0	89	51	Construcción Centro RSU Gualeguaychú, Provincia de Entre Ríos (BID N° 3245)	2.050.000	261.350.000	66.000.000	0	330.000.000	0,6%	79,3%	20,0%	0,0%	100,0%
81	317	83	0	90	51	Construcción Centro RSU Florencio Varela, Provincia de Buenos Aires (BID N° 3245)	15.250.000	85.910.750	25.250.000	0	126.450.000	12,1%	67,9%	20,0%	0,0%	100,0%
81	317	83	0	91	51	Construcción Centro RSU Rosario, Provincia de Santa Fe (BID N° 3245)	1.000.000	96.189.750	25.250.000	0	126.450.000	1,0%	78,4%	20,0%	0,0%	100,0%
81	317	83	0	92	51	Construcción Centro RSU Baradero, San Pedro, Provincia de Buenos Aires (BID N° 3245)	1.500.000	98.690.750	25.250.000	0	126.450.000	1,2%	78,3%	20,0%	0,0%	100,0%
81	317	83	0	93	51	Construcción Centro RSU San Juan, Provincia de San Juan (BID N° 3245)	14.890.000	86.270.180	25.250.000	0	126.450.000	11,8%	68,2%	20,0%	0,0%	100,0%
81	317	83	0	94	51	Construcción Centro RSU Chivilcoy, Provincia de Buenos Aires (BID N° 3245)	20.177.000	78.038.750	25.250.000	0	126.450.000	17,5%	62,5%	20,0%	0,0%	100,0%
81	317	83	0	95	51	Construcción de Obras para Aliviar Situaciones Sociales en la República Argentina (BID N° 3245)	2.277.800	559.723.000	0	0	560.000.000	0,4%	99,6%	0,0%	0,0%	100,0%

Handwritten signature



27591



Comando en Jefe

1.

CONTRATACIÓN DE OBRAS DE INVERSIÓN CON INCORPORACIÓN EN EJERCICIOS FUTUROS										
ALIANZA INICIATIVA PROGRAMA SUBPROGRAMA PROYECTO OBRA	IMPORTE A DEVENGAR (en pesos)					AVANCE (en porcentaje)				
	2021	2022	2023	RESTO	TOTAL	2021	2022	2023	RESTO	TOTAL
	49.918.344,87	246.832.275,40	176.886.971,20	29.358.311,379	488.093.581,50					
TOTAL										



[Firma]

[Firma]

[Firma]



Paralelos Anexos al Anexo 11

CÓDIGO CATEGORÍA SERVICIO PROGRAMA		ADQUISICIÓN DE BIENES Y SERVICIOS CON INCIDENCIA EN EJERCICIOS FUTUROS										
		IMPORTE A DEBERENOS (en pesos)					Avance					
		2021	2022	2023	RESTO	TOTAL	2021	2022	2023	RESTO	TOTAL	
BIENES Y SERVICIOS												
30	30.1	Adquisición de Equipamiento de Oficina y Muebles	1.652.220	154.000.000	80.000.000	-	285.652.220	0,50	62,31	36,26	100	
30	30.2	Adquisición Equipo 3.1400	2.600.000	12.000.000	34.000.000	-	48.600.000	0,24	58,84	36,92	100	
31	31.5	Ampliación y Actualización del Sistema Adu. IFA. Sig. Police Científico	252.600.000	1.008.500.000	-	-	1.261.100.000	23,05	80,00	0,00	100	
31	31.6	Ampliación, Actualización y Mantenimiento del Sistema Automatizado de identificación: Balistas Adu.	110.730.000	207.460.000	287.460.000	-	605.650.000	20,05	43,05	46,90	100	
31	34.3	Adquisición de Buques Suroccidentales de Navegación Distante Tipo OPV (OFFSHORE PATROL VESSEL)	3.219.840.000	6.649.840.000	6.436.040.000	-	16.305.720.000	20,00	43,00	46,00	100	
35	35.1	Anteproyecto a Proceso del Proyecto de Tecnologización de Capacidades (I.A.E.I. Pampa-3-PC Orden I-10-Modernización Avia-Horaz de Vuelo Grp-3 Ovin-Bechovich 7.34 C. Mampor)	5.445.635.832	8.879.324.191	6.870.158.437	-	21.195.118.460	23,72	36,42	34,86	100	
35	32.0	Adquisición de Equipamiento para la Tecnologización de las Capacidades (I.A.E.I. Pampa-3-PC Orden I-10-Modernización Avia-Horaz de Vuelo Grp-3 Ovin-Bechovich 7.34 C. Mampor)	2.499.355.770	2.323.489.134	2.727.873.771	-	7.549.718.675	33,10	30,78	36,13	100	
35	32.4	Adquisición de Vehículos de Camión	700.800.000	1.783.800.000	10.569.422.156	326.429.319	13.299.771.377	10,88	9,86	80,25	100	
35	32.4	Adquisición de Vehículos de Camión	100.000.000	500.000.000	481.185.238	1.743.711.111	1.854.886.349	10,88	9,86	80,25	100	
35	32.4	Modernización del V.I.A.M.	390.300.000	-	-	1.511.511.048	46,88	0,00	1,00	49,37	100	
35	32.4	Modernización de la Flota de Helicópteros Bell 412 - H-1 a la Versión HUEY II	70.000.000	94.191.399	-	154.21.399	46,88	27,34	2,00	25,86	100	
35	32.4	Modernización de la Flota de Helicópteros Bell 412 - H-1 a la Versión HUEY II	250.000.000	1.413.300.000	1.581.500.000	1.584.000.000	4.244.800.000	10,88	9,86	80,25	100	
35	32.4	Modernización de una Familia de Vehículos Blindados a Rusia Iral	700.000.000	6.233.292.000	9.004.750.000	13.805.748.194	26.742.089.194	24,29	28,59	31,45	37,53	100
35	32.4	Modernización de Helicópteros Mil Mi-17 para Transporte de Personal y Carga	800.000.000	887.150.000	1.098.170.000	1.024.431.805	4.208.350.805	23,53	26,74	26,29	29,24	100
35	32.4	Modernización de Servicios de Asistencia de Avión	70.000.000	80.808.000	92.000.000	-	242.808.000	63,33	56,47	0,00	100	
35	32.4	Modernización de la Capacidad y Eficiencia del Sistema de Información Social	120.000.000	40.000.000	-	-	160.000.000	73,95	26,13	0,00	100	
35	32.4	Adquisición de Vehículos de Rescate para el Ferrocarril Buzos	4.466.467.118	17.546.467.118	-	-	22.012.934.236	20,36	73,95	0,00	100	
35	32.7	Adquisición de Vehículos de Rescate para el Ferrocarril Buzos	697.568.027	13.587.550.955	-	-	14.285.118.982	6,82	92,23	0,00	100	
35	32.7	Preparación de Vehículos, Bases y Maquinaria	20.000.000	187.578.000	923.744.000	-	1.131.322.000	8,42	86,25	32,32	100	
35	32.7	Servicios de Vigilancia	28.000.000	78.000.000	48.000.000	-	154.000.000	18,15	50,85	31,17	100	
35	32.7	Adquisición de Equipo y Programas de Computación, Comunicación, Paredamiento, Satisfacción y Producción de Información y Poder	1.000.000	80.000.000	85.000.000	-	131.000.000	0,76	81,07	38,17	100	
35	32.7	Limpeza, Purgación, Asma y Descontaminación de Emisiones Carbonadas y Edificios	2.000.000	82.355.440	42.177.320	-	126.532.760	1,58	65,09	33,33	100	
35	32.7	Combustibles, Lubricantes y Analges Hormonales para Embarcaciones	8.000.000	38.000.000	23.000.000	-	69.000.000	11,44	55,23	33,33	100	
35	32.7	Equipos de Transporte, Tracción, Elevación y Equipo Marino	1.000.000	50.000.000	10.000.000	-	61.000.000	1,52	75,76	22,73	100	
35	32.7	Equipos de Cable de Alambre, Aras, Servidores, Elementos de Electricidad y Sistema para Computadores y Adaptadores	27.000.000	13.682.200	26.841.000	-	67.523.200	44,25	22,42	33,33	100	
35	32.7	Adquisición de Linterna para Buzos, Bombas, Barro, Anticorrosivos, Desodorantes de Agua, Cables, Maquinaria y Equipo de Control	7.600.000	47.000.000	4.850.000	-	59.450.000	4,95	86,49	8,36	100	
35	32.7	Adquisición de Cámaras para Buzos, Escalas Hidrométricas y Repuestos Fomente de Accesorios Navegación	5.000.000	25.000.000	15.000.000	-	45.000.000	17,11	55,56	33,33	100	
35	32.7	Descontaminación, Sane Submarino de Puerto, Vase Navegables y Marina Mercante	1.000.000	26.810.000	10.490.305	-	38.300.305	2,61	75,80	27,59	100	
35	32.7	Anticorrosión y Pintado para Transportes Equipo Pesado	1.800.000	25.000.000	-	-	26.800.000	3,85	95,15	0,00	100	
35	32.7	Adquisición de Vestimenta y Equipo de Seguridad para Personal Embarcado e Inspección	1.800.000	3.732.000	2.730.000	-	7.264.000	13,45	50,00	36,90	100	
35	32.7	Adquisición de Cuentas Numéricas y Cámaras	1.200.000	2.546.000	1.500.000	-	5.206.000	20,06	80,00	30,00	100	
35	32.7	Requerimiento a Marina Puerto y Buzos Chulunga	200.000	720.000	720.000	-	1.640.000	12,25	43,80	43,90	100	
			39.611.252.812	43.674.658.852	56.875.558.614	14.848.333.824	153.949.844.000					



Congreso de la Nación

27591-13

17.

PLANILLA ANEXA AL ARTICULO 11

CONTRATACIÓN DE OBRAS DE INVERSIÓN, BIENES Y SERVICIOS CON INCIDENCIA EN EJERCICIOS FUTUROS				
REFERENCIAS DE LOS CÓDIGOS DE LOS CUADROS				
JURISDICCIÓN	SERVICIO	PROGRAMA	SUBPROGRAMA	DENOMINACIÓN
1		313		Poder Legislativo Nacional
1	313	46	0	Cámara de Diputados
1		316		Administración del Edificio del Molino
1	316	20	0	Ayuda Social Personal del Congreso de la Nación
5	320			Poder Judicial de la Nación
5	320	1	0	Asistencia Social Integral al Personal del Congreso de la Nación
5	320	23	2	Consejo de la Magistratura
5	320	23	4	Actividades Centrales
5	320	24	11	Fuero Civil
5	320	24	15	Fuero del Trabajo
5	320	24	17	Área Cámara Rosario
5	320	24	18	Área Cámara Resistencia
5	320	24	19	Área Cámara San Martín
5	320	24	5	Área Cámara Tucumán
5	320	24	5	Área Cámara Salta
5	320	24	5	Fuero Electoral
5	335			Corte Suprema de Justicia de la Nación
5	335	21	0	Justicia de Máxima Instancia
5	335	27	0	Interacción y Captación de las Comunicaciones
10	360			Ministerio Público
10	360	16	0	Procuración General de la Nación
10	361			Ejercicio de la Acción Pública y Defensa de la Legalidad
10	361	17	0	Defensoría General de la Nación
20		301		Representación, Defensa y Curaduría Pública Oficial
20	301			Presidencia de la Nación
20		30		Secretaría General de la Presidencia de la Nación
30		325		Conducción del Poder Ejecutivo Nacional
30	325	34	0	Ministerio del Interior
41		326		Ministerio del Interior
41	326	28	0	Iniciativas Complementarias de Interior
41		343		Ministerio de Seguridad
41	343	48	0	Ministerio de Seguridad
41		375		Proyectos Especiales en Seguridad Pública
41	375	48	0	Gendarmería Nacional
45		370		Seguridad en Fronteras
45	370	18	0	Ministerio de Defensa
45		374		Ministerio de Defensa
45	374	16	0	Mantenimiento, Producción y Soporte Logístico para la Defensa
45		379		Estado Mayor General del Ejército
45	379	17	0	Alentamiento Operacional del Ejército
45		381		Estado Mayor General de la Armada
45	381	1	0	Sanidad Naval
50		357		Estado Mayor General de la Fuerza Aérea
50	357	1	0	Actividades Centrales
50		105		Ministerio de Economía
50	105	1	0	Comisión Nacional de Energía Atómica
50		105		Actividades Centrales
50	105	20	0	Desarrollos y Suministros para la Energía Nuclear
50		105		Aplicaciones de la Tecnología Nuclear
50	105	21	0	Investigación y Aplicaciones no Nucleares
50		357		Ministerio de Economía
50	357	1	0	Actividades Centrales
51		624		Ministerio de Desarrollo Productivo
51	624	19	0	Servicio Geológico Minero Argentino
52		606		Producción de Información Geológica de Base
52	606	16	0	Ministerio de Agricultura, Ganadería y Pesca
52		606		Instituto Nacional de Tecnología Agropecuaria
52	606	17	0	Investigación Fundamental e Innovaciones Tecnológicas - IFIT
57		671		Investigación Aplicada, Innovación, Transferencias de Tecnologías, Extensión y Apoyo al Desarrollo Rural - AITTE
57	671	16	0	Ministerio de Transporte
57		671		Ministerio de Transporte
57	671	16	0	Ejecución de Planes, Programas y Proyectos para el Mejoramiento del Transporte
57		671		Infraestructura de Transporte
57	671	16	0	Formulación, Ejecución y Políticas de Movilidad Integral de Transporte
57		671		Infraestructura de Transporte
57	671	16	0	Infraestructura de Transporte de Carga
57		671		Coordinación de Políticas de Transporte Fluvial y Marítimo
57	671	16	0	Infraestructura de Transporte Fluvial y Marítimo
57		671		Administración Nacional de Aviación Civil
57	671	16	0	Regulación, Fiscalización y Administración de la Aviación Civil
57		671		Junta de Seguridad del Transporte
57	671	16	0	Investigación de Accidentes y Promoción de la Seguridad
64		108		Ministerio de Obras Públicas
64	108	16	0	Instituto Nacional del Agua
64		364		Desarrollo de la Ciencia y Técnica del Agua
64	364	20	0	Ministerio de Obras Públicas
64		364		Planificación Territorial de la Inversión Pública
64	364	66	0	Prevención Sísmica
64		364		Formulación, Programación, Ejecución y Control de Obras Públicas
64	364	72	0	Desarrollo de Infraestructura de Culto
64		364		Apoyo para el Desarrollo de Infraestructura Social
64	364	72	12	Desarrollo de Infraestructura Cultural
64		364		Desarrollo de Infraestructura Penitenciaria
64	364	73	2	Adaptación a Excesos Hídricos y a Sequías de Nucleos Urbanos, Áreas Rurales
64		604		Dirección Nacional de Vialidad
64	604	15	12	Obras de Conservación Mejorativa - Fase IV
64		604		Mantenimiento por Sistema Modular - Fase II



[Firma]

IF-2020-81646701-APN-DSGA#SLYT

Página 69 de 154

Página 69 de 154

27591



Congreso de la Nación

64	604	15	21	Redes de Mantenimiento en el Distrito Buenos Aires
64	604	16	22	Redes de Mantenimiento en el Distrito Córdoba
64	604	16	24	Redes de Mantenimiento en el Distrito Mendoza
64	604	16	27	Redes de Mantenimiento en el Distrito Santa Fe
64	604	16	28	Redes de Mantenimiento en el Distrito La Rioja
64	604	16	32	Redes de Mantenimiento en el Distrito Neuquén
64	604	16	33	Redes de Mantenimiento en el Distrito Chubut
64	604	16	35	Redes de Mantenimiento en el Distrito Misiones
64	604	16	36	Redes de Mantenimiento en el Distrito Santiago del Estero
64	604	16	38	Redes de Mantenimiento en el Distrito Chaco
64	604	16	40	Redes de Mantenimiento en el Distrito Río Negro
64	604	16	42	Redes de Mantenimiento en el Distrito Formosa
64	604	16	43	Redes de Mantenimiento en el Distrito Santa Cruz
64	604	16	44	Redes de Mantenimiento en el Distrito Tierra del Fuego
64	604	18	45	Redes de Mantenimiento en el Distrito Nueve de Julio
64	604	18	5	Mantenimiento por Sistema Modular
64	604	22	15	Mejoramiento y Reparación de Rutas - Fase VII
64	604	26	3	Contratos de Recuperación y Mantenimiento III - CREMA III
64	604	26	4	Contratos de Recuperación y Mantenimiento IV - CREMA IV
64	604	26	5	Contratos de Recuperación y Mantenimiento V - CREMA V
64	604	26	6	CREMA VI - Gestión Integral de Mantenimiento (GIM)
64	604	40	11	Obras en Corredores Viales con Participación Público Privada (PPP)
64	604	42	10	Fortalecimiento de la Red Autonómica Federal - Plan Nacional Vial - Fase I
64	604	43	10	Ruta Segura - Plan Nacional Vial - Fase I
64	604	44	10	Obras Especiales de Accesibilidad y Conectividad Vial - Plan Nacional Vial - Fase I
64	604	45	10	Obras de Pavimentación - Plan Nacional Vial Fase I
64	604	47	20	Construcción y Puesta en Valor de Infraestructura de Apoyo y Soporte del Plan Nacional Vial
64	604	47	21	Obras Edificadas en Distrito Buenos Aires
64	604	47	23	Obras Edificadas en Distrito Tucumán
64	604	47	24	Obras Edificadas en Distrito Mendoza
64	604	47	26	Obras edificadas en Distrito Jujuy
64	604	47	27	Obras edificadas en Distrito Santa Fe
64	604	47	29	Obras edificadas en Distrito San Juan
64	604	47	33	Obras Edificadas en Distrito Chubut
64	604	47	36	Obras Edificadas en Distrito Santiago del Estero
64	604	47	37	Obras Edificadas en Distrito Entre Ríos
64	604	47	39	Obras Edificadas en Distrito Bahía Blanca
64	604	47	41	Obras Edificadas en Distrito La Pampa
64	604	47	43	Obras Edificadas en Distrito Santa Cruz
64	604	48	23	Obras de Seguridad en Distrito Tucumán
64	604	48	28	Protecciones de Ladera Cuestada de Miranda
64	604	48	29	Obras de Seguridad en Distrito San Juan
64	604	48	30	Obras de Seguridad en Distrito Corrientes
64	604	48	32	Obras de Seguridad en Distrito Neuquén
64	604	48	34	Obras de Seguridad en Distrito San Luis
64	604	48	37	Obras de Seguridad en Distrito Entre Ríos
64	604	48	39	Obras de Seguridad en Distrito Bahía Blanca
64	604	48	40	Obras de Seguridad en Distrito Río Negro
64	604	48	42	Obras de Seguridad en Distrito Formosa
64	604	48	44	Obras de Seguridad en Distrito Tierra del Fuego
64	604	49	2	Construcción de Puertas Menores
64	604	50	1	Obras de Repavimentación - Plan Vial Nacional - Fase I
64	604	51	1	Obras Menores - Plan Nacional Vial - Fase I
64	604	52	21	Mantenimiento y Reparación de Obras de Arte 1° Distrito - Buenos Aires
64	604	52	22	Mantenimiento de Obras de Arte en 2° Distrito - CORDOBA
64	604	52	23	Mantenimiento de Obras de Arte en 3° Distrito - TUCUMAN
64	604	52	24	Mantenimiento de Obras de Arte en 4° Distrito - MENDOZA
64	604	52	25	Mantenimiento de Obras de Arte en 5° Distrito - SALTA
64	604	52	26	Mantenimiento de Obras de Arte en 6° Distrito - JUJUY
64	604	52	27	Mantenimiento de Obras de Arte en 7° Distrito - SANTA FE
64	604	52	28	Mantenimiento de Obras de Arte en 8° Distrito - LA RIOJA
64	604	52	29	Mantenimiento de Obras de Arte en 9° Distrito - SAN JUAN
64	604	52	30	Mantenimiento de Obras de Arte en 10° Distrito - CORRIENTES
64	604	52	31	Mantenimiento de Obras de Arte en 11° Distrito - CATAMARCA
64	604	52	32	Mantenimiento de Obras de Arte en 12° Distrito - NEUQUEN
64	604	52	33	Mantenimiento de Obras de Arte en 13° Distrito - CHUBUT
64	604	52	34	Mantenimiento de Obras de Arte en 14° Distrito - SAN LUIS
64	604	52	35	Sistema Modular, Sección: Puente - Posadas - Encarnación (Paraguay) San Roque González de Santa Cruz, Provincia de Misiones
64	604	52	36	Mantenimiento de Obras de Arte en 16° Distrito - SANTIAGO DEL ESTERO
64	604	52	37	Mantenimiento de Obras de Arte en 17° Distrito - ENTRE RIOS
64	604	52	38	Mantenimiento de Obras de Arte en 18° Distrito - CHACO
64	604	52	39	Mantenimiento de Obras de Arte en 19° Distrito - BAHIA BLANCA
64	604	52	40	Mantenimiento y Reparación de Obras de Arte 20° Distrito - Río Negro
64	604	52	41	Mantenimiento de Obras de Arte en 21° Distrito - LA PAMPA
64	604	52	42	Mantenimiento de Obras de Arte en 22° Distrito - FORMOSA
64	604	52	43	Mantenimiento de Obras de Arte en 23° Distrito - SANTA CRUZ
64	604	52	44	Mantenimiento de Obras de Arte en 24° Distrito - TIERRA DEL FUEGO
64	604	52	45	Mantenimiento y Reparación de Obras de Arte Específicas
64	604	613		Ente Nacional de Obras, Hitos, de Saneamiento
64	613	20	2	Desarrollo de Infraestructura de Agua Potable
64	613	20	3	Desarrollo de Infraestructura Cloacal
64	613	20	5	Desarrollo de Infraestructura Cloacal - Etapa II
64	613	20	8	Organismo Regulador de Seguridad de Presas
64	656	656		Control de Seguridad de Presas
64	656	17	0	Ministerio de Ciencia, Tecnología e Innovación
71		106		Comisión Nacional de Actividades Espaciales
71	106	15	0	Generación de Ciclos de Información Espacial Completos
75		850		Ministerio de Trabajo, Empleo y Seguridad Social
75	850	1	0	Administración Nacional de la Seguridad Social
75	850	1	1	Actividades Centrales
75	850			Desarrollo de Infraestructura
80		310		Ministerio de Salud
80	310	30	0	Fortalecimiento de la Capacidad del Sistema Público de Salud
80	310	37	0	Prevención y Control de Enfermedades Endémicas



IF-2020-81646701-APN-DSGA#SLYT

Página 70 de 154

Página 70 de 154



Congreso de la Nación

27591-1

80		903		Hospital Nacional Baldomero Sommer
80	903	53	0	Atención de Pacientes
80		909		Colonia Nacional Montes de Oca
80	909	56	0	Atención de Pacientes (DIS)
81		107		Ministerio de Ambiente y Desarrollo Sostenible
81	107	24	0	Administración de Parques Nacionales
81		317		Infraestructura en Áreas Naturales Protegidas
81	317	61	0	Ministerio de Ambiente
81	317	63	0	Promoción y Gestión del Cambio Climático y el Desarrollo Sostenible
81				Control Ambiental



[Firma manuscrita]

[Firma manuscrita]

[Firma manuscrita]



PLANILLA 2 ANEXA AL ARTICULO 11
CONTRATACION DE OBRAS O ADQUISICION DE BIENES Y SERVICIOS QUE INCIDEN EN EJERCICIOS FUTUROS

ORDEN	SERVICIO	PROGRAMA	PROYECTOS DE OBRA	Importe a devengar (en pesos)					Avance Físico (en porcentaje)				
				2021	2022	2023	Resto	Total	2021	2022	2023	Resto	Total
60	325	73	Fondo para infraestructura productiva. Obras de conexión de gas y otros servicios necesarios para la producción industrial en áreas, zonas y parques industriales. San Rafael y General Avelar. Provincia de Mendoza.	30.683.525	151.547.876	105.107.380	12.861.219	300.000.000	10,2%	50,5%	30,0%	4,2%	100,0%
60	328	73	Plan Integral de Gas Natural (PI-GN) desde Capital a Utrero	121.812.163	801.637.894	417.271.392	60.284.448	1.390.884.300	10,2%	50,5%	30,0%	4,2%	100,0%
64	613	20	Instalación sistema abastecimiento de agua en la Comuna de San Roque	14.400.000	3.600.000	-	-	18.000.000	80,0%	20,0%	0,0%	0,0%	100,0%
60	326	74	Plan Integral de Conectividad Eléctrica AMBA - ETAPA 1	7.500.000.000	7.500.000.000	-	-	15.000.000.000	50,0%	50,0%	0,0%	0,0%	100,0%
60	329	74	Transmisiones a CAMESESA para financiar proyecto	2.944.067.418	-	-	-	2.944.067.418	100,0%	0,0%	0,0%	0,0%	100,0%
60	328	74	Implementación del programa "Más y Mejor Alumbrado"	1.600.000.000	-	-	-	1.600.000.000	100,0%	0,0%	0,0%	0,0%	100,0%
60	320	74	Intervenciones a Provincias para obras eléctricas. Nacional	3.000.000.000	-	-	-	3.000.000.000	100,0%	0,0%	0,0%	0,0%	100,0%
60	310	75	Implementación del programa "Eficiencia Energética"	1.500.000.000	-	-	-	1.500.000.000	100,0%	0,0%	0,0%	0,0%	100,0%
60	328	74	Programa de transmisión eléctrica Norte Grande	1.919.719.000	-	-	-	1.919.719.000	100,0%	0,0%	0,0%	0,0%	100,0%
60	328	87	Construcción AMRS-C	7.000.000.000	5.500.000.000	5.500.000.000	11.000.000.000	29.000.000.000	24,1%	19,0%	19,0%	37,9%	100,0%
60	328	77	Transferencia de fondos para obras PPTF	8.481.083.245	-	-	-	8.481.083.245	100,0%	0,0%	0,0%	0,0%	100,0%
60	320	87	Instalación de CI Manuel Belgrano II	5.136.075.000	-	-	-	5.136.075.000	100,0%	0,0%	0,0%	0,0%	100,0%
60	326	73	Plan de ampliación del sistema de transporte de gas	58.816.300.000	-	-	-	58.816.300.000	100,0%	0,0%	0,0%	0,0%	100,0%
60	320	73	Gasoductos (4G)	1.285.000.000	-	-	-	1.285.000.000	100,0%	0,0%	0,0%	0,0%	100,0%
60	328	73	Plan Aéreo del Gas	5.000.000.000	-	-	-	5.000.000.000	100,0%	0,0%	0,0%	0,0%	100,0%
60	328	87	ELISA - GNSEA y II y III	840.000.000	-	-	-	840.000.000	100,0%	0,0%	0,0%	0,0%	100,0%
60	328	73	URBA Etapa II - Gasoducto del Noroeste Argentino (ampliación red de transporte)	40.000.000.000	30.783.000.000	-	-	70.783.000.000	55,6%	43,5%	0,0%	0,0%	100,0%
64	604	42	Construcción de Aeropuerto en 182 km de la RN 33 desde Acoron a San Eduardo. km 607	2.301.284.428	11.386.090.670	7.883.053.486	949.591.438	22.500.000.000	10,2%	80,8%	35,0%	4,2%	100,0%
64	604	50	Mantenimiento de la RN 22 en los 254 km que unen el cruce de RN 23 y 7 hasta el cruce ACCE	81.792.993	222.063.834	96.143.173	-	400.000.000	20,4%	55,5%	24,0%	0,0%	100,0%
64	613	20	Obras de obras en la RN 7	81.344.745	186.547.876	72.107.380	-	300.000.000	20,4%	55,5%	24,0%	0,0%	100,0%
64	604	72	Rehabilitación y puesta en valor del Monumento Nacional a la Bandera	102.241.241	277.578.793	120.178.868	-	500.000.000	20,4%	55,5%	24,0%	0,0%	100,0%
64	604	42	Ampliación de Capacidad, Autovía. Tercer Tramo de Río Hondo (Prg. 1208.483) - Utrero Tucumán (Prg. 1221.420). Provincia de Tucumán (RD 3050)	1.067.030.000	1.281.000.000	219.500.000	-	2.567.030.000	41,7%	50,0%	8,3%	0,0%	100,0%
64	604	42	Acceso sur a San Miguel de Tucumán. Ampliación de capacidad de la Ruta Nacional N° 1. Tramo A' - Mito - San Miguel de Tucumán. Sección EX RN N° 1 y RN N° 302 (Km 1287.98) - Finales del RN N° 158 km 1285 - 13). Provincia de Tucumán (RD 3050)	1.037.000.000	1.245.000.000	207.500.000	-	2.490.000.000	41,7%	50,0%	8,3%	0,0%	100,0%
64	613	20	Hídricos - Proyecto de red de alcantarillado para la ciudad de Apóstoles - Provincia de Misiones	370.142.480	462.678.962	-	-	832.821.442	44,4%	55,6%	0,0%	0,0%	100,0%
64	613	20	Hídricos - Proyecto de redes colectoras de desagües cloacales para Apóstoles Etapa II - Provincia de Misiones	145.944.480	182.430.808	-	-	328.375.288	44,4%	55,6%	0,0%	0,0%	100,0%
64	613	20	Hídricos - Proyecto de Red colectoras de Desagües Cloacales para Eldorado - Etapa II - Provincia de Misiones	144.830.663	180.036.367	-	-	324.867.030	44,4%	55,6%	0,0%	0,0%	100,0%
64	613	20	Hídricos - Proyecto de Red colectoras de Desagües Cloacales para Eldorado - Etapa III - Provincia de Misiones	132.718.473	165.973.091	-	-	298.691.564	44,4%	55,6%	0,0%	0,0%	100,0%
64	613	20	Hídricos - Proyecto de Red colectoras de Desagües Cloacales para Casco Urbano de Jardín América - Provincia de Misiones	454.537.433	580.796.781	-	-	1.035.334.214	44,4%	55,6%	0,0%	0,0%	100,0%
64	364	72	Ejecución de Infraestructura Pública y obras complementarias para el B° San Sebastián (FORMATO PROMESA) - Provincia de Misiones	48.453.788	60.567.232	-	-	109.021.020	44,4%	55,6%	0,0%	0,0%	100,0%
64	364	72	Ejecución de Infraestructura Pública y obras complementarias para el B° Juan Domingo Perón (FORMATO PROMESA) - Provincia de Misiones	15.530.903	19.423.628	-	-	34.954.531	44,4%	55,6%	0,0%	0,0%	100,0%
64	364	72	Ejecución de Infraestructura Pública y obras complementarias para el B° Juan Domingo Perón (FORMATO PROMESA) - Provincia de Misiones	231.146.270	286.932.836	-	-	518.079.106	44,4%	55,6%	0,0%	0,0%	100,0%
64	364	72	Ejecución de Infraestructura Pública y obras complementarias para los B° A. Hernández, Eddy y Viera Alegre (FORMATO PROMESA) - Provincia de Misiones	228.530.089	285.662.612	-	-	514.192.701	44,4%	55,6%	0,0%	0,0%	100,0%
64	364	72	Ejecución de Infraestructura Pública y obras complementarias para el B° Esperanza - Provincia de Misiones	27.467.602	71.834.022	-	-	99.301.624	44,4%	55,6%	0,0%	0,0%	100,0%

Comando de la Nación



2020 - Año del General Manuel Belgrano

27591

IF-2020-81646701-APN-DSGA#SLYT



PLANILLA 2 ANEXA AL ARTICULO 11
CONTRATACION DE OBRAS O ADQUISICION DE BIENES Y SERVICIOS QUE INCIDEN EN EJERCICIOS FUTUROS

LEY	SERVICIO	PROGRAMA	PROYECTOS DE OBRA	Importe a devengar (en pesos)					Avance Físico (en porcentaje)				
				2021	2022	2023	Resto	Total	2021	2022	2023	Resto	Total
64	364	72	Ejecución de Infraestructura Pública y obras complementarias para el B° Unión - Provincia de Misiones	60.580.648	120.725.807	-	-	181.306.455	44.4%	55.6%	0.0%	0.0%	100.0%
64	364	72	Ejecución de Infraestructura Pública y obras complementarias para el B° Acahueta (FORMATO PROMERBA) - Provincia de Misiones	61.768.908	77.211.135	-	-	138.980.043	44.4%	55.6%	0.0%	0.0%	100.0%
64	364	72	Ejecución de Infraestructura Pública y obras complementarias para el B° San José (FORMATO PROMERBA) - Provincia de Misiones	221.372.448	276.719.316	-	-	498.091.764	44.4%	55.6%	0.0%	0.0%	100.0%
64	364	72	Ejecución de Infraestructura Pública y obras complementarias para el B° Santa Rita y Unio (FORMATO PROMERBA) - Provincia de Misiones	213.107.844	268.384.806	-	-	481.492.650	44.4%	55.6%	0.0%	0.0%	100.0%
64	364	72	Ejecución de Infraestructura Pública y obras complementarias para el B° Nuestra Señora de Fátima (FORMATO PROMERBA) - Provincia de Misiones	88.906.851	86.126.114	-	-	175.032.965	44.4%	55.6%	0.0%	0.0%	100.0%
64	364	72	Ejecución de Infraestructura Pública y obras complementarias para el B° Aspey (FORMATO PROMERBA) - Provincia de Misiones	55.641.060	74.352.043	-	-	130.193.103	44.4%	55.6%	0.0%	0.0%	100.0%
64	364	72	Ejecución de Infraestructura Pública y obras complementarias para el B° Escuela - Provincia de Misiones	52.315.553	65.394.441	-	-	117.709.994	44.4%	55.6%	0.0%	0.0%	100.0%
64	364	72	Ejecución de Infraestructura Pública y obras complementarias para el B° Las Torres - Provincia de Misiones	47.558.770	59.480.963	-	-	107.039.733	44.4%	55.6%	0.0%	0.0%	100.0%
64	364	72	Ejecución de Infraestructura Pública y obras complementarias para el B° Vecinos Unidos (FORMATO PROMERBA) - Provincia de Misiones	115.649.727	144.562.159	-	-	260.211.887	44.4%	55.6%	0.0%	0.0%	100.0%
64	364	72	Ejecución de Infraestructura Pública y obras complementarias para el B° Candelaria (FORMATO PROMERBA) - Provincia de Misiones	82.621.440	23.891.883	-	-	106.513.323	72.3%	27.7%	0.0%	0.0%	100.0%
64	364	72	Ejecución de Infraestructura Pública y obras complementarias para el B° Santa Cecilia (FORMATO PROMERBA) - Provincia de Misiones	11.680.829	4.351.776	-	-	16.032.605	72.3%	27.7%	0.0%	0.0%	100.0%
64	364	72	Ejecución de Infraestructura Pública y obras complementarias para el B° Ch. 101 (FORMATO PROMERBA) - Provincia de Misiones	23.883.737	9.307.692	-	-	33.191.429	72.3%	27.7%	0.0%	0.0%	100.0%
64	364	72	Ejecución de Infraestructura Pública y obras complementarias para el B° Ch. 141-145 (FORMATO PROMERBA) - Provincia de Misiones	24.512.091	9.381.216	-	-	33.893.307	72.3%	27.7%	0.0%	0.0%	100.0%
64	364	72	Ejecución de Infraestructura Pública y obras complementarias para el B° Ch. 122 (FORMATO PROMERBA) - Provincia de Misiones	11.626.350	4.521.747	-	-	16.148.097	72.3%	27.7%	0.0%	0.0%	100.0%
64	364	72	Ejecución de Infraestructura Pública y obras complementarias para el B° Horacio Quiroga (FORMATO OBRAS TEMPORARIAS RENABAP) - Provincia de Misiones	47.128.338	18.084.835	-	-	65.213.173	72.3%	27.7%	0.0%	0.0%	100.0%
64	364	72	Ejecución de Infraestructura Pública y obras complementarias para el B° Industrial (FORMATO OBRAS TEMPORARIAS RENABAP) - Provincia de Misiones	23.857.021	9.087.448	-	-	32.944.469	72.3%	27.7%	0.0%	0.0%	100.0%
64	364	72	Ejecución de Infraestructura Pública y obras complementarias para el B° Raso (FORMATO OBRAS TEMPORARIAS RENABAP) - Provincia de Misiones	49.805.617	19.025.155	-	-	68.830.772	72.3%	27.7%	0.0%	0.0%	100.0%
64	364	72	Ejecución de Infraestructura Pública y obras complementarias para el B° Capilla 2 (FORMATO OBRAS TEMPORARIAS RENABAP) - Provincia de Misiones	42.028.958	16.094.719	-	-	58.123.677	72.3%	27.7%	0.0%	0.0%	100.0%
64	364	72	Ejecución de Infraestructura Pública y obras complementarias para el B° Nueva Argentina (FORMATO OBRAS TEMPORARIAS RENABAP) - Provincia de Misiones	34.724.221	13.303.747	-	-	48.027.968	72.3%	27.7%	0.0%	0.0%	100.0%
64	364	72	Ejecución de Infraestructura Pública y obras complementarias para el B° Espado Verde (FORMATO OBRAS TEMPORARIAS RENABAP) - Provincia de Misiones	13.228.274	5.068.064	-	-	18.296.338	72.3%	27.7%	0.0%	0.0%	100.0%
64	364	72	Ejecución de Infraestructura Pública y obras complementarias para el B° Candelaria (FORMATO OBRAS TEMPORARIAS RENABAP) - Provincia de Misiones	40.715.065	15.598.995	-	-	56.314.060	72.3%	27.7%	0.0%	0.0%	100.0%
64	364	72	Ejecución de Infraestructura Pública y obras complementarias para el B° San Norberto (FORMATO OBRAS TEMPORARIAS RENABAP) - Provincia de Misiones	46.298.969	17.738.333	-	-	64.037.302	72.3%	27.7%	0.0%	0.0%	100.0%
64	364	72	Ejecución de Infraestructura Pública y obras complementarias para el B° Magro (FORMATO OBRAS TEMPORARIAS RENABAP) - Provincia de Misiones	28.436.349	10.136.188	-	-	38.572.537	72.3%	27.7%	0.0%	0.0%	100.0%
64	364	72	Ejecución de Infraestructura Pública y obras complementarias para el B° Mena (FORMATO OBRAS TEMPORARIAS RENABAP) - Provincia de Misiones	13.228.274	5.068.064	-	-	18.296.338	72.3%	27.7%	0.0%	0.0%	100.0%

Empresario de la Nación

27591

IF-2020-81646701-APN-DSGA#SLYT



PLANILLA 2 ANEXA AL ARTICULO 11

CONTRATACION DE OBRAS O ADQUISICION DE BIENES Y SERVICIOS QUE INCIDEN EN EJERCICIOS FUTUROS

JURISDICCION	SERVICIO	PROGRAMA	PROYECTOS DE OBRA	Importe a devengar (en pesos)					Avance Físico (en porcentajes)				
				2021	2022	2023	Resto	Total	2021	2022	2023	Resto	Total
64	364	72	Ejecución de Infraestructura Pública y obras complementarias para el Bº Irochela (FORMATO OBRAS TEMPORARIAS RENABAP) - Provincia de Misiones	9.921.236	3.801.071	-	-	13.722.307	72,0%	27,0%	0,0%	0,0%	100,0%
64	364	72	Financiamiento de Infraestructura Pública y obras complementarias para el Bº Gunderi (FORMATO OBRAS TEMPORARIAS RENABAP) - Provincia de Misiones	25.670.478	9.835.023	-	-	35.505.500	72,0%	27,0%	0,0%	0,0%	100,0%
64	364	72	Ent. Infraestructura Pub. y obras complementarias Bº San Cayetano (FORMATO OBRAS TEMPORARIAS RENABAP) - Provincia de Misiones	26.462.747	10.138.563	-	-	36.601.309	72,0%	27,0%	0,0%	0,0%	100,0%
64	364	72	Ent. Infraestructura Pub. y obras complementarias Bº 25 de Mayo (FORMATO OBRAS TEMPORARIAS RENABAP) - Provincia de Misiones	26.183.731	10.031.685	-	-	36.215.416	72,0%	27,0%	0,0%	0,0%	100,0%
64	364	72	Ent. de Infraestructura Pub. y obras complementarias Bº Las Guinías (FORMATO OBRAS TEMPORARIAS RENABAP) - Provincia de Misiones	26.003.441	9.962.591	-	-	35.966.032	72,0%	27,0%	0,0%	0,0%	100,0%
64	613	20	Salvamento de la Cuenca del Arroyo ITA - Municipio de POSADAS - Provincia de Misiones	596.595.480	1.619.726.515	701.265.232	-	2.917.587.227	20,4%	55,5%	24,0%	0,0%	100,0%
64	613	20	Salvamento Arroyo Tacahua - Municipio de OBERA - Provincia de Misiones	358.485.164	673.714.768	421.358.119	-	1.453.558.051	20,4%	55,5%	24,0%	0,0%	100,0%
64	613	20	Salvamento Arroyo Mielabá y afluentes, Sección 5 y 04 - Municipio de OBERA - Provincia de Misiones	311.743.364	848.367.990	366.437.444	-	1.524.548.798	20,4%	55,5%	24,0%	0,0%	100,0%
64	613	20	Sistema de agua potable Campo Ramón- Villa Bonita - Municipio de CAMPO RAMÓN- VILLA BONITA - Provincia de Misiones	130.355.251	194.229.496	-	-	324.584.747	41,6%	58,4%	0,0%	0,0%	100,0%
64	613	20	Sistema agua potable Torre Al Guise San Vicente Itaja - Municipio de SAN VICENTE - Provincia de Misiones	136.638.980	219.925.114	-	-	356.564.094	41,6%	58,4%	0,0%	0,0%	100,0%
64	613	20	Sistema agua potable Conceptor de la Sierra - Municipio de CONCEPCION DE LA SIERRA - Provincia de Misiones	177.973.470	249.847.372	-	-	427.820.842	41,6%	58,4%	0,0%	0,0%	100,0%
64	613	20	Sistema de agua potable El Acazu - Municipio de EL ALCAZAR - Provincia de Misiones	189.325.310	265.783.609	-	-	455.108.919	41,6%	58,4%	0,0%	0,0%	100,0%
64	613	20	Sistema de agua potable Campo Grande - Municipio de CAMPO GRANDE - Provincia de Misiones	217.154.445	306.851.433	-	-	523.995.878	41,6%	58,4%	0,0%	0,0%	100,0%
64	613	20	Redes de distribución de agua potable Montecarlo - Municipio de MONTECARLO - Provincia de Misiones	326.146.982	865.472.540	383.367.871	-	1.574.987.393	20,4%	55,5%	24,0%	0,0%	100,0%
64	613	20	SANEAMIENTO ARROYO TACAHUA (TAPAS 34-56-14) - Municipio de PUERTO IGUAZU - Provincia de Misiones	857.478.617	1.785.616.716	772.827.685	-	3.415.922.018	20,4%	55,5%	24,0%	0,0%	100,0%
64	613	20	RED TROPICAL NORTE DE AGUA POTABLE - Municipio de OBERA - Provincia de Misiones	259.269.222	383.974.100	-	-	643.243.321	41,6%	58,4%	0,0%	0,0%	100,0%
64	364	72	INSTITUTO NACIONAL DE MEDICINA DE ENFERMEDADES TROPICALES - Municipio de PUERTO IGUAZU - Provincia de Misiones	121.366.616	170.367.984	-	-	291.734.600	41,6%	58,4%	0,0%	0,0%	100,0%
64	364	72	EDIFICIO INTERNACION NUESTRO HOSPITAL SAMC OBERA - 1ª ETAPA - Municipio de OBERA - Provincia de Misiones	121.375.158	184.430.510	-	-	305.805.668	41,6%	58,4%	0,0%	0,0%	100,0%
64	364	72	UNIDAD CENTRAL DE TRASLADO - POSADAS - 2ª ETAPA - Municipio de POSADAS - Provincia de Misiones	31.888.041	21.258.694	-	-	53.146.735	60,0%	40,0%	0,0%	0,0%	100,0%
64	364	72	HOSPITAL NIVEL II - PUERTO RICO - 2ª Y 3ª ETAPA - Municipio de PUERTO RICO - Provincia de Misiones	228.647.111	415.519.703	113.323.658	-	757.490.472	30,0%	50,0%	15,0%	0,0%	100,0%
64	364	72	HOSPITAL NIVEL II - TADAYOSH KAMADA - JARDIN AMERICA - 3ª ETAPA - Municipio de JARDIN AMERICA - Provincia de Misiones	216.829.772	397.484.583	108.424.888	-	722.739.243	30,0%	50,0%	15,0%	0,0%	100,0%
64	604	22	ACCESO A URBANIZACIÓN ITAEMBE GUAZU INTERCAMBIADORES I Y II - Municipio de POSADAS - Provincia de Misiones	285.694.500	523.773.250	142.847.250	-	952.315.000	30,0%	50,0%	15,0%	0,0%	100,0%
65	365	40	CONSTRUCCIÓN DE NUCLEOS SANITARIOS - Provincia de Misiones	115.842.316	162.267.847	-	-	278.110.163	41,6%	58,4%	0,0%	0,0%	100,0%
65	365	40	ELECCIÓN DE CONEXIONES DOMICILIARIAS - Provincia de Misiones	49.371.472	69.309.652	-	-	118.681.124	41,6%	58,4%	0,0%	0,0%	100,0%
65	365	40	CONSTRUCCIÓN DE EQUIPAMIENTO COMUNITARIO - Provincia de Misiones	44.041.869	61.826.004	-	-	105.867.873	41,6%	58,4%	0,0%	0,0%	100,0%
65	365	40	CONSTRUCCIÓN DE VIVIENDAS PARA COMPLEMENTO BARRIA - Provincia de Misiones	244.934.522	343.655.526	-	-	588.590.048	41,6%	58,4%	0,0%	0,0%	100,0%
65	365	40	284 VIVIENDAS SUSTENTABLES DE LA GUARDIA - Provincia de Misiones	230.762.000	328.228.800	-	-	558.990.800	41,6%	58,4%	0,0%	0,0%	100,0%

Comprobo de la Nación

27591

2020 - Año del General Manuel Belgrano

IF-2020-81646701-APN-DSGA#SLYT



PLAMELA 2 ANEXA AL ARTICULO 11

CONTRATACION DE OBRAS O ADQUISICION DE BIENES Y SERVICIOS QUE INCIDEN EN EJERCICIOS FUTUROS

ORDEN DE PAGOS	RECURSO	PROGRAMA	PROYECTOS DE OBRA	Importe a devengar (en pesos)					Avance Pálico (en porcentajes)				
				2021	2022	2023	Resto	Total	2021	2022	2023	Resto	Total
64	385	42	1854 VIVIENDAS E INFRAESTRUCTURA - Provincia de Misiones	960.924.701	2.541.712.406	1.117.759.777	-	4.620.396.885	20,4%	55,5%	24,0%	0,0%	100,0%
65	365	45	1000 MEJORAMIENTOS DE VIVIENDA - Provincia de Misiones	450.516.864	1.247.563.014	540.130.844	-	2.247.210.723	20,4%	55,5%	24,0%	0,0%	100,0%
65	365	49	1500 VIVIENDAS SUSTENTABLES DE MADERA E INFRAESTRUCTURA - Provincia de Misiones	449.277.967	1.219.786.927	528.101.583	-	2.197.166.477	20,4%	55,5%	24,0%	0,0%	100,0%
65	365	59	1863 LOTES CON SERVICIOS - Provincia de Misiones	315.379.186	855.236.544	370.710.929	-	1.542.326.659	20,4%	55,5%	24,0%	0,0%	100,0%
64	613	20	PROVISION DE AGUA POTABLE - Municipio de PANAMERI - Provincia de Misiones	117.109.221	164.403.339	-	-	281.512.560	41,6%	58,4%	0,0%	0,0%	100,0%
64	613	20	PROVISION DE AGUA POTABLE - Municipio de SANTO PITO - Provincia de Misiones	45.569.222	63.972.175	-	-	109.541.400	41,6%	58,4%	0,0%	0,0%	100,0%
64	613	20	PROVISION DE AGUA POTABLE - Municipio de SAN JAVIER - Provincia de Misiones	75.905.277	105.628.523	-	-	182.584.800	41,6%	58,4%	0,0%	0,0%	100,0%
64	613	20	PROVISION DE AGUA POTABLE - Municipio de SAN PEDRO - Provincia de Misiones	273.469.760	382.823.836	-	-	657.232.800	41,6%	58,4%	0,0%	0,0%	100,0%
64	613	20	DESAGÜES CLOCALES - Municipio de SAN PEDRO - Provincia de Misiones	268.765.108	752.757.961	315.942.137	-	1.337.465.206	20,4%	55,5%	24,0%	0,0%	100,0%
64	613	20	PROVISION DE AGUA POTABLE - Municipio de ALLEN - Provincia de Misiones	196.785.934	276.275.427	-	-	473.074.361	41,6%	58,4%	0,0%	0,0%	100,0%
64	613	20	PLAN MAESTRO DE AGUA POTABLE - Municipio de POSADAS Y GARUPA - Provincia de Misiones	828.457.214	2.249.219.381	973.805.970	-	4.051.482.565	20,4%	55,5%	24,0%	0,0%	100,0%
64	613	20	PROVISION DE AGUA POTABLE - Municipio de B. DE JULIO Y SANTIAGO DE LINEROS - Provincia de Misiones	113.047.832	186.775.828	-	-	299.823.660	41,6%	58,4%	0,0%	0,0%	100,0%
64	613	20	PROVISION DE AGUA POTABLE - Municipio de WANDA - Provincia de Misiones	278.025.495	395.305.024	-	-	673.330.519	41,6%	58,4%	0,0%	0,0%	100,0%
64	613	20	PROVISION DESAGÜES CLOCALES - Municipio de BERNARDO DE IRIGOYEN - Provincia de Misiones	321.521.858	451.365.942	-	-	772.887.800	41,6%	58,4%	0,0%	0,0%	100,0%
64	613	20	DESAGÜES CLOCALES - Municipio de JARDIN DE AMERICA - Provincia de Misiones	236.938.863	643.277.068	278.505.648	-	1.158.721.600	20,4%	55,5%	24,0%	0,0%	100,0%
64	613	20	DESAGÜES CLOCALES DE LAS LOCALIDADES DE GARUPA - Municipio de GARUPA - Provincia de Misiones	521.671.411	1.414.682.482	612.490.835	-	2.548.844.728	20,4%	55,5%	24,0%	0,0%	100,0%
50	328	71	Línea 500KV Vicoso-Foz de I. Foz de I. 500/132kV - Obras Complementarias - Provincia de Misiones	3.603.008.000	9.781.964.306	4.235.136.109	-	17.620.108.415	20,4%	55,5%	24,0%	0,0%	100,0%
50	328	74	Línea 132kV Deseo-Terra-Peñón-San Pedro - E.T. San Pedro 132/33/13,2kV - Obras Complementarias - Provincia de Misiones	770.567.220	2.116.485.547	918.338.477	-	3.805.391.244	20,4%	55,5%	24,0%	0,0%	100,0%
50	328	74	Línea 132kV San Isidro-Aldreda - E.T. Aldreda 132/33/13,2kV - Obras Complementarias - Provincia de Misiones	1.116.162.512	3.035.154.592	1.314.328.842	-	5.465.645.946	20,4%	55,5%	24,0%	0,0%	100,0%
50	328	74	Línea 132kV San Pedro-B. de Irigoyen - E.T. B. de Irigoyen 132/33/13,2kV - Obras Complementarias - Provincia de Misiones	616.950.082	1.872.273.280	724.615.504	-	3.013.838.866	20,4%	55,5%	24,0%	0,0%	100,0%
50	328	74	Línea 132kV B. de Irigoyen-Aldreda - E.T. Aldreda 132/33/13,2kV - Obras Complementarias - Provincia de Misiones	575.259.201	1.581.799.869	678.185.724	-	2.835.244.894	20,4%	55,5%	24,0%	0,0%	100,0%
50	328	74	Obras correspondientes a Contratas - Provincia de Misiones	1.061.863.059	2.775.510.632	1.177.419.914	-	4.999.813.605	20,4%	55,5%	24,0%	0,0%	100,0%
50	328	74	Obras correspondientes a EMISA - Provincia de Misiones	1.036.832.688	2.827.545.627	1.222.031.029	-	5.086.411.344	20,4%	55,5%	24,0%	0,0%	100,0%
50	328	74	Obras Rurales de Mota y B. de Irigoyen - Provincia de Misiones	325.520.000	456.940.000	-	-	782.460.000	41,6%	58,4%	0,0%	0,0%	100,0%
50	328	74	Parque Fotovoltaico Posadas - Provincia de Misiones	500.000.000	-	-	-	500.000.000	100,0%	0,0%	0,0%	0,0%	100,0%
50	328	74	Parque Fotovoltaico San Javier - Provincia de Misiones	250.000.000	-	-	-	250.000.000	100,0%	0,0%	0,0%	0,0%	100,0%
50	328	74	Parque Fotovoltaico Tugui - Provincia de Misiones	250.000.000	-	-	-	250.000.000	100,0%	0,0%	0,0%	0,0%	100,0%
64	604	22	Duplicación de calzada RN 5 - Acceso a Mercedes - Provincia de Misiones	283.881.058	-	-	-	283.881.058	100,0%	0,0%	0,0%	0,0%	100,0%
64	604	22	Pavimentación y obras sobre Barrio Santa María Tarigal - Provincia de Misiones	200.000.000	-	-	-	200.000.000	100,0%	0,0%	0,0%	0,0%	100,0%
64	364	75	Obras de infraestructura de Salud del Ministerio de Infraestructura y Transporte de La Rioja	202.437.490	294.161.794	-	-	496.599.284	41,6%	58,4%	0,0%	0,0%	100,0%
65	365	40	Plan de intervención urbana integral Localidad de Viedma - La Rioja	205.535.577	558.022.484	241.597.432	-	1.005.155.494	20,4%	55,5%	24,0%	0,0%	100,0%
65	365	41	Rehabilitación urbana Barrio 13 de mayo y los Olivos Ciudad de la Rioja	205.280.871	288.189.506	-	-	493.470.377	41,6%	58,4%	0,0%	0,0%	100,0%
64	604	22	Contratador conservación sustrato asfalto a Barrio Ciudad Nueva	135.488.221	191.577.580	-	-	327.065.801	41,6%	58,4%	0,0%	0,0%	100,0%
64	613	20	Reparación de caminos rurales y pavimentación No Tagar	202.536.877	558.022.484	241.597.432	-	1.002.156.894	20,4%	55,5%	24,0%	0,0%	100,0%

Comprobar de la Nación

27591

"2020 - Anual General Manuel Belgrano"

IF-2020-81646701-APN-DSGA#SLYT



Handwritten signature and initials

PLANILLA 3 ANEXA AL ARTICULO 11
CONTRATACION DE OBRAS O ADQUISICION DE BIENES Y SERVICIOS QUE INCIDEN EN EJERCICIOS FUTUROS

UBICACION	RENDIDO	PROGRAMA	PROYECTOS DE OBRA	Importe a devengar (en pesos)					Avance Financiero (en porcentajes)				
				2021	2022	2023	Resto	Total	2021	2022	2023	Resto	Total
64	604	22	Obras Viales y de Pavimentación Urbana del Ministerio de Infraestructura y Transporte de La Rioja	999.381.567	4.936.068.819	3.423.412.800	412.383.805	9.771.187.991	10,2%	50,5%	35,0%	4,2%	100,0%
70	330	37	Obras de Infraestructura Educativa en Escuelas del Ministerio de Infraestructura y Transporte de La Rioja	500.029.115	702.679.839	-	-	1.202.719.074	41,8%	58,4%	0,0%	0,0%	100,0%
70	330	48	Obras de Infraestructura Educativa en Jardines del Ministerio de Infraestructura y Transporte de La Rioja	45.834.567	56.556.219	-	-	112.390.786	41,8%	58,4%	0,0%	0,0%	100,0%
64	612	20	Acueducto del El Estero - Primeros El Estero - Departamento Padernera y Dujuy - Provincia de San Luis	2.500.000.000	2.490.000.000	-	-	4.990.000.000	50,1%	49,9%	0,0%	0,0%	100,0%
64	604	42	Obras de Realización de Autopistas en Ruta Nacional N° 6 con ramal desde la ciudad de Villa Mercedes (San Luis) hasta el límite de la provincia de Córdoba (Piedra Blanca). Aproximadamente 30 km - San Luis	2.000.000.000	2.500.000.000	-	-	4.500.000.000	44,4%	55,6%	0,0%	0,0%	100,0%
64	613	20	Planta de Tratamiento de Aguas Residuales de Celazate	224.930.731	510.675.544	264.393.725	-	1.000.000.000	20,4%	55,5%	24,0%	0,0%	100,0%
64	604	22	Autopista 20 de Mayo y Ezequiel Lora y Retorno Autopista Provincial N°50 (Ronda de El Indio) - San Luis	105.902.080	84.402.300	21.100.500	-	211.005.000	50,0%	40,0%	10,0%	0,0%	100,0%
57	327	67	Construcción de Aeropuerto Internacional de San Luis	5.126.105.338	5.417.404.359	-	-	10.543.510.897	80,0%	40,0%	0,0%	0,0%	100,0%
57	327	67	Construcción de Estación de Vías Férreas San Martín - San Luis	-	3.284.740.394	2.737.253.691	-	6.022.024.055	0,0%	54,5%	45,5%	0,0%	100,0%
57	327	67	Construcción Nueva Zona de Actividades Logísticas San Luis	-	-	6.181.278.295	2.590.638.144	8.771.916.439	0,0%	0,0%	69,7%	30,3%	100,0%
64	604	22	Acceso Norte San Rafael-Mendoza ROP 143-148	158.000.000	142.000.000	-	-	300.000.000	51,6%	28,4%	0,0%	0,0%	100,0%
64	394	72	Gasoducto San Rafael - Provincia de Mendoza	930.000.000	990.000.000	930.000.000	-	2.700.000.000	33,3%	33,3%	33,3%	0,0%	100,0%
50	328	74	Plan Integral Energético: Sistema Energético Provincial Norte: Río Grande - Provincia de Tierra del Fuego, Antártida Argentina e Islas del Atlántico Sur	994.754.993	4.913.157.879	3.497.564.427	410.474.700	9.725.952.000	10,2%	50,5%	35,0%	4,2%	100,0%
50	328	74	Plan Integral Energético: Sistema Energético Provincial Centro: Tolhuén - Provincia de Tierra del Fuego, Antártida Argentina e Islas del Atlántico Sur	47.129.805	233.777.537	151.444.935	19.447.633	442.399.910	10,2%	50,5%	35,0%	4,2%	100,0%
50	328	74	Plan Integral Energético: Sistema Energético Provincial Sur: Ushuaia y Atascabombas - Provincia de Tierra del Fuego, Antártida Argentina e Islas del Atlántico Sur	1.303.403.442	6.437.592.105	4.454.849.368	537.835.085	12.743.680.000	10,2%	50,5%	35,0%	4,2%	100,0%
50	328	74	Plan Integral Energético: Sistema Energético Provincial Interconexión y Generación en Base de Pico - Provincia de Tierra del Fuego, Antártida Argentina e Islas del Atlántico Sur	6.029.694.050	29.781.040.791	20.854.906.214	2.488.085.005	58.953.726.000	10,2%	50,5%	35,0%	4,2%	100,0%
50	328	74	Energías alternativas: Planta de energía solar y aducción de red de energía para distribución domiciliar: Parque Las Puercas, Catedral, La Sella, Lincén, Sedentitas - Provincia de Salta	780.000.000	-	-	-	780.000.000	100,0%	0,0%	0,0%	0,0%	100,0%
50	328	77	Línea Alta Tensión 230 - Estación transformadores 330kv, 33kv, 13kv	2.125.000.000	2.125.000.000	2.125.000.000	-	6.375.000.000	33,3%	33,3%	33,3%	0,0%	100,0%
50	328	77	Estación transformadores 180 kv Cameros Rivadavia	3.600.000.000	3.600.000.000	-	-	7.200.000.000	50,0%	50,0%	0,0%	0,0%	100,0%
50	328	77	Línea Alta Tensión 180 kv Cameros Rivadavia	480.536.811	3.304.235.139	1.589.136.884	182.511.200	5.556.449.000	10,2%	50,5%	35,0%	4,2%	100,0%
50	328	77	Línea Alta Tensión 180 kv Cameros Rivadavia	680.218.869	3.354.648.001	2.330.173.895	250.045.190	6.675.085.955	10,2%	50,5%	35,0%	4,2%	100,0%
64	604	48	Retolada para el Acceso Centro-Ruta 119 de la ciudad de Curruquen - Comodoro	12.500.000	87.500.000	-	-	100.000.000	12,5%	87,5%	0,0%	0,0%	100,0%
64	604	48	Retolada para la localidad de Loma en la Ruta Nacional N° 118 - Comodoro	12.500.000	87.500.000	-	-	100.000.000	12,5%	87,5%	0,0%	0,0%	100,0%
64	604	50	Obras de Reducción de Pavimento: Rigido en el tramo ROP 12 - Línea Ronda-Casta N°6	184.740.354	41.180.000	-	-	225.920.354	80,0%	20,0%	0,0%	0,0%	100,0%
64	613	20	Construcción de 2 alcantarillas tipo C-2816 en el tramo ROP 11 - Miraflores	50.939.880	12.734.815	-	-	63.674.695	80,0%	20,0%	0,0%	0,0%	100,0%
64	613	20	Construcción de 2 alcantarillas tipo C-2816 en el tramo ROP 14 - ROP 11	38.788.039	9.697.010	-	-	48.485.049	80,0%	20,0%	0,0%	0,0%	100,0%
64	613	20	Construcción de alcantarillas en el tramo ROP 12 - ROP 11	11.600.190	4.490.049	-	-	16.090.239	80,0%	20,0%	0,0%	0,0%	100,0%
64	604	22	Pavimentación de campos para cultivos en Luján - Santa Lucía	91.088.331	22.767.983	-	-	113.856.314	80,0%	20,0%	0,0%	0,0%	100,0%
64	604	50	Pavimentación de banquetas, bacheo de cañales y repavimentación en el tramo ROP 12 - Santa Ana	280.853.666	85.238.417	-	-	366.092.083	80,0%	20,0%	0,0%	0,0%	100,0%
64	604	22	2 Dismos de puentes para control de peso y dimensiones en el tramo Santo Tomé - Ampio Camero	40.207.009	10.051.752	-	-	50.258.761	80,0%	20,0%	0,0%	0,0%	100,0%

Handwritten signature and stamp

27591

"2020 - Año del General Manuel Belgrano"



[Handwritten signatures and initials]

PLANILLA 2 ANEXA AL ARTICULO 11

CONTRATACION DE OBRAS O ADQUISICION DE BIENES Y SERVICIOS QUE INCIDEN EN EJERCICIOS FUTUROS

JUBILACION	SERVICIO	PROGRAMA	PROYECTO DE OBRA	Importe a devengar (en pesos)					Avance Físico (en porcentaje)				
				2021	2022	2023	Resto	Total	2021	2022	2023	Resto	Total
64	604	48	2 Densetas de pesaje para control de peso y dimensiones en el tramo RN N° 118 - Concepción	40.207.009	10.651.752	-	-	50.858.761	80,0%	20,0%	0,0%	0,0%	100,0%
64	604	48	2 Densetas de pesaje para control de peso y dimensiones en el tramo RN N° 12 - RN N° 118	60.310.513	15.077.626	-	-	75.388.141	80,0%	20,0%	0,0%	0,0%	100,0%
64	604	48	2 Densetas de pesaje para control de peso y dimensiones en el tramo RN N° 14 - Monte Caseros	40.207.008	10.061.752	-	-	50.268.761	80,0%	20,0%	0,0%	0,0%	100,0%
64	604	22	Pavimentación de las calles Morón, Pastoreo y Biliac más desagües pluviales complementarios en Barrios y Las Margaritas	69.000.000	17.250.000	-	-	86.250.000	80,0%	20,0%	0,0%	0,0%	100,0%
64	613	20	Ampliación y Reurbanización del agua y drenaje 8" a 10" en el tramo de 8" a 10" de la calle	69.074.174	17.453.544	-	-	86.527.718	80,0%	20,0%	0,0%	0,0%	100,0%
64	604	22	Pavimentación de las calles Trento y Av. Caseros en Barrios y Verónica en Trento y RN N° 12	63.042.308	15.865.577	-	-	78.907.885	80,0%	20,0%	0,0%	0,0%	100,0%
64	604	15	CONSTRUCCION DE CALZADA DE CONCRETO ASFALTICO ACCESO Y CALLES DE BARRIO PERCHON EN EL TRAMO R.N. N° 12 - RIO PARANA	152.145.808	45.538.451	-	-	197.684.259	80,0%	20,0%	0,0%	0,0%	100,0%
64	604	16	BACHEO/ENSANCHE DE CALZADA Y REPAVIMENTACION EN EL TRAMO R.N. N° 119 - R.P. N° 23	288.472.051	71.618.023	-	-	360.090.074	80,0%	20,0%	0,0%	0,0%	100,0%
64	613	20	ADICUACION DE LOS VIALES ACC A PIL Y CONSTRUCCION DE ALICANTARILLAS - ETAPA II EN EL TRAMO ACCESO A PARQUE INDUSTRIAL LIBRES - ETAPA II	69.800.000	17.450.000	-	-	87.250.000	80,0%	20,0%	0,0%	0,0%	100,0%
64	613	20	ADICUACION DE LOS VIALES ACC A PIL Y CONSTRUCCION DE ALICANTARILLAS - ETAPA III EN EL TRAMO ACCESO A PARQUE INDUSTRIAL LIBRES - ETAPA III	69.800.000	17.450.000	-	-	87.250.000	80,0%	20,0%	0,0%	0,0%	100,0%
64	613	20	ADICUACION DE LOS VIALES ACC A PIL Y CONSTRUCCION DE ALICANTARILLAS - ETAPA IV EN EL TRAMO ACCESO A PARQUE INDUSTRIAL LIBRES - ETAPA IV	69.800.000	17.450.000	-	-	87.250.000	80,0%	20,0%	0,0%	0,0%	100,0%
64	613	20	ADICUACION DE LOS VIALES ACC A PIL Y CONSTRUCCION DE ALICANTARILLAS - ETAPA V EN EL TRAMO ACCESO A PARQUE INDUSTRIAL LIBRES - ETAPA V	69.800.000	17.450.000	-	-	87.250.000	80,0%	20,0%	0,0%	0,0%	100,0%
64	613	20	ADICUACION DE LOS VIALES ACC A PIL Y CONSTRUCCION DE ALICANTARILLAS - ETAPA VI EN EL TRAMO ACCESO A PARQUE INDUSTRIAL LIBRES - ETAPA VI	35.000.000	8.750.000	-	-	43.750.000	80,0%	20,0%	0,0%	0,0%	100,0%
64	613	20	CONSTRUCCION DE 2 ALICANTARILLAS DE 4" A 2" 2015 SOBRE CANAL DE DRENADO DE ARROYO PIRAYU DE 3x25cm H=5m EN EL TRAMO R.N. N° 12 - R.P. N° 44	15.595.195	4.699.791	-	-	20.294.986	80,0%	20,0%	0,0%	0,0%	100,0%
64	604	22	BACHEOS Y REPUERDO CON CONCRETO "ASFALTICO" ILUMINACION Y SEÑALIZACION EN EL TRAMO R.P. N° 126 - SALICE	36.431.362	9.107.541	-	-	45.538.903	80,0%	20,0%	0,0%	0,0%	100,0%
64	604	22	PAVIMENTO RIGIDO URBANO 2DA ETAPA (2 MANO AV. SANTA CATALINA) E ILUMINACION EN EL TRAMO AV. SANTA CATALINA (ALTA GRACIA Y EX CUARTILES NEUMATO SANTA CATALINA)	178.080.000	44.870.000	-	-	222.950.000	80,0%	20,0%	0,0%	0,0%	100,0%
64	604	22	REPARACION DE DOS ALICANTARILLAS DE MADERA Y CONSTRUCCION DE PUENTE DE MADERA EN EL TRAMO ACCESO PARQUE AL 20 - TRAMOS R.N. N° 12 - PASO DE LA PATRIA	9.876.893	2.469.773	-	-	12.346.666	80,0%	20,0%	0,0%	0,0%	100,0%
64	604	22	OBRAS BASICAS PAVIMENTO RIGIDO ZONA URBANA Y ALICANTARILLA TIPO O- 41211 EN EL TRAMO PAVIMENTACION DE LA CALLE JUAN FRAY DE CAMARUA (EVALUADO DONASTRE Y R.P. N° 20) - EJIDO URBANO DE ITATI	108.098.421	27.024.605	-	-	135.123.027	80,0%	20,0%	0,0%	0,0%	100,0%
64	604	22	OBRAS BASICAS PAVIMENTO RIGIDO ZONA URBANA EN EL TRAMO CALLE MERCED DES CREMONTE R.P. N° 195 - R.P. N° 99 Y R.P. N° 100 EXCREMONTE Y R.P. N° 12	56.396.238	14.099.060	-	-	70.495.298	80,0%	20,0%	0,0%	0,0%	100,0%
64	604	22	OBRAS BASICAS PAVIMENTO RIGIDO ZONA URBANA EN EL TRAMO CALLE SANCHEZ BUSTAMANTE ELAVALLE Y AV. INDEPENDENCIA Y LAVALLE EN R.N. N° 12 Y SANCHEZ DE BUSTAMANTE	41.704.524	10.326.131	-	-	52.030.655	80,0%	20,0%	0,0%	0,0%	100,0%

[Handwritten signature]



27591

"2020 - Año del General Manuel Belgrano"

IF-2020-81646701-APN-DSGA#SLYT



PLANILLA 2 ANEXA AL ARTICULO 11

CONTRATACION DE OBRAS O ADQUISICION DE BIENES Y SERVICIOS QUE INCIDEN EN EJERCICIOS FUTUROS

ORDEN	SERVICIO	PROGRAMA	PROYECTOS DE OBRA	Importe a devengar (en pesos)					Avance Físico (en porcentajes)				
				2021	2022	2023	Resto	Total	2021	2022	2023	Resto	Total
64	804	22	OBRAS BÁSICAS PAVIMENTO RIGIDO CON BAQUINA DE CONCRETO ASFALTICO Y ALICANTARILLA DE 1.00 DE DIAM EN EL TRAMO CONEXION AV. MAIPU Y R.N. N° 12 - SANTA MARGARITA	77.605.190	19.401.297	-	-	97.006.487	80,0%	20,0%	0,0%	0,0%	100,0%
64	804	22	RECONSTRUCCION DE PUENTE CARRETERO SOBRE RIO SANTA LUCIA (SAN ROQUE) EN EL TRAMO R.N. N° 12 - R.P. N° 15 - PROG. 24.3 - RIO SANTA LUCIA	34.749.084	9.687.288	-	-	44.436.372	80,0%	20,0%	0,0%	0,0%	100,0%
64	804	22	RETIRO DE PUENTE BAYLE EXISTENTE Y CONSTRUCCION DE ALICANTARILLA TIPO CUBIJA EN EL TRAMO INTERSECCION DE LA R.N. N° 12 Y LA R.P. N° 32	14.400.000	3.600.000	-	-	18.000.000	80,0%	20,0%	0,0%	0,0%	100,0%
64	804	22	CONSTRUCCION DE DESAGÜES PLUVIALES LONGITUDINALES, RECONSTRUCCION DE SUELO Y RECONSTRUCCION DE GALIBO DE CALZADA EN EL TRAMO RUTAS VARIAS DE LA RED VIAL PROVINCIAL	32.080	8.020	-	-	40.100	80,0%	20,0%	0,0%	0,0%	100,0%
52	363	39	Compra de molinos e insumos, premios e insumos producción de cigarrillos artesanales, El Jardín, Rosario de Lerma, La Vile, El Camí, Corral Vieles - Provincia de Salta	500.000	-	-	-	500.000	100,0%	0,0%	0,0%	0,0%	100,0%
52	363	39	Construcción de mercado concentrado de frutas y hortalizas, Rosario de Lerma - Provincia de Salta	20.000.000	-	-	-	20.000.000	100,0%	0,0%	0,0%	0,0%	100,0%
52	363	39	Construcción invernadero, La Salta, El Enchil, Campi Quiroga - Provincia de Salta	600.000	-	-	-	600.000	100,0%	0,0%	0,0%	0,0%	100,0%
52	363	39	Mejoramiento poblado, Salta Capital - Provincia de Salta	48.000.000	-	-	-	48.000.000	100,0%	0,0%	0,0%	0,0%	100,0%
52	363	39	Ferrocarril, Salta Capital - Provincia de Salta	18.000.000	-	-	-	18.000.000	100,0%	0,0%	0,0%	0,0%	100,0%
52	363	39	Construcción de pozos semio, Parque Torralba, Departamento Güemes - Provincia de Salta	6.000.000	-	-	-	6.000.000	100,0%	0,0%	0,0%	0,0%	100,0%
52	363	39	Asesoría agropecuaria, mejoramiento producción forraje, Localidad Asfalto, Guadalupe - Provincia de Salta	6.800.000	-	-	-	6.800.000	100,0%	0,0%	0,0%	0,0%	100,0%
52	363	39	Construcción de comedores, Localidad Vagancia, Guadalupe - Provincia de Salta	2.500.000	-	-	-	2.500.000	100,0%	0,0%	0,0%	0,0%	100,0%
52	363	39	Construcción de 124 huertas comunitarias, Salta Capital - Provincia de Salta	9.758.512	-	-	-	9.758.512	100,0%	0,0%	0,0%	0,0%	100,0%
52	363	39	Construcción de 80 huertas familiares, Salta Capital - Provincia de Salta	3.715.200	-	-	-	3.715.200	100,0%	0,0%	0,0%	0,0%	100,0%
52	363	39	Reactivación y reconversión de la región agrícola, Sierra de Tación, Mitán - Provincia de Salta	1.000.000	-	-	-	1.000.000	100,0%	0,0%	0,0%	0,0%	100,0%
52	363	39	Reorganización asociativa de productores pecuarios, Unidad del Chaco, Mitán - Provincia de Salta	10.000.000	-	-	-	10.000.000	100,0%	0,0%	0,0%	0,0%	100,0%
52	363	39	Construcción de frigorífico, Santa Victoria, Mitán - Provincia de Salta	162.000.000	-	-	-	162.000.000	100,0%	0,0%	0,0%	0,0%	100,0%
52	363	39	Alargado de vías, seguridad y abastecimiento alimentario, Construcción de infraestructura ordenamiento, para pequeños productores pecuarios, Joaquín Y González - Provincia de Salta	3.450.000	-	-	-	3.450.000	100,0%	0,0%	0,0%	0,0%	100,0%
52	363	39	Equipamiento y mantenimiento para producción y comercialización de alfalfa, Municipio, La Candelaria - Provincia de Salta	8.134.000	-	-	-	8.134.000	100,0%	0,0%	0,0%	0,0%	100,0%
52	363	39	Construcción de galpón de acopio y procesamiento producción aj. Municipio, La Candelaria - Provincia de Salta	9.416.800	-	-	-	9.416.800	100,0%	0,0%	0,0%	0,0%	100,0%
52	363	39	Industria de procesamiento, Embalse, Provincia de Salta	12.830.000	-	-	-	12.830.000	100,0%	0,0%	0,0%	0,0%	100,0%
52	363	39	Instalación de planta de elaboración de alimentos, General Mosconi - Provincia de Salta	7.590.000	-	-	-	7.590.000	100,0%	0,0%	0,0%	0,0%	100,0%
52	363	39	Mejora producción ganadera, Siembra de pastura tropical, 80 Financ. Rurales, Rosado, Banda Norte - Provincia de Salta	6.889.000	-	-	-	6.889.000	100,0%	0,0%	0,0%	0,0%	100,0%
52	363	39	Acceso al agua para consumo, abastecimiento alimentario y huertas familiares, instalación de red de agua, Cerezo, Cerezo, Cerezo, La Encarnación, Pasa Hondo, San Ignacio de Loyola, La Victoria, Los Rios 75 - Provincia de Salta	3.496.000	-	-	-	3.496.000	100,0%	0,0%	0,0%	0,0%	100,0%
52	363	39	Ley N° 26.563 ayuda a pequeños productores, Comunidades indígenas, Fondo misionero, Financ. misionero y alfalfa, Rosado y San Martín, Rosado y San Martín - Provincia de Salta	250.000.000	-	-	-	250.000.000	100,0%	0,0%	0,0%	0,0%	100,0%

Impreso de la Nación



27591

2020 - Año del General Manuel Belgrano

IF-2020-81646701-APN-DSGA#SLYT



Handwritten signatures and initials

PLANILLA 3 ANEXA AL ARTICULO 11

CONTRATACION DE OBRAS O ADQUISICION DE BIENES Y SERVICIOS QUE INCIDEN EN EJERCICIOS FUTUROS

AUTORIZACION	SERVICIO	PROGRAMA	PROYECTOS DE OBRA	Importe a devengar (en pesos)					Avance Fisico (en porcentaje)				
				2021	2022	2023	Resto	Total	2021	2022	2023	Resto	Total
52	363	39	Mejoramiento de producción de ovejas, cabras y corderos para su comercialización. Puntos de venta. Comunal Juan José - Comunal Juan José - Provincia de Salta	4.579.000	-	-	-	4.579.000	100,0%	0,0%	0,0%	0,0%	100,0%
52	363	39	Mensura y titulización de tierras comunales del pueblo de la producción y comercialización. Asistencia Ley N° 26.180. Municipios. Valle Calchaquí - Provincia de Salta	3.000.000	-	-	-	3.000.000	100,0%	0,0%	0,0%	0,0%	100,0%
52	363	39	Mensura y titulización de tierras. Relevamiento de la posesión actual. Finalización de relevamientos pendientes en el territorio comunal del pueblo de la producción y comercialización. Asistencia Ley N° 26.180. Municipios. Valle Calchaquí - Provincia de Salta	3.000.000	-	-	-	3.000.000	100,0%	0,0%	0,0%	0,0%	100,0%
52	363	39	Acceso a tierra y agua. Captación de vertientes, almacenamiento en represas comunales. Distribución por goberno. Fuentes y abastecimiento local. Municipios. Cachi y Molinos - Provincia de Salta	10.000.000	-	-	-	10.000.000	100,0%	0,0%	0,0%	0,0%	100,0%
52	363	39	Acceso a tierra y agua. Fuentes. Abastecimiento local. Captación de vertientes, almacenamiento en represas comunales, agua por goberno. Municipios. Cachi y Molinos - Provincia de Salta	7.000.000	-	-	-	7.000.000	100,0%	0,0%	0,0%	0,0%	100,0%
52	363	39	Acceso a tierra y agua. Fuentes. Abastecimiento local. Captación de vertientes, almacenamiento en represas comunales, distribución de agua por goberno. Municipios. Cachi y Molinos - Provincia de Salta	12.000.000	-	-	-	12.000.000	100,0%	0,0%	0,0%	0,0%	100,0%
52	363	39	Red de abastecimiento y comercialización. 5 canales comunitarios cooperativos de acceso y valor agregado. Municipios. Cachi - Provincia de Salta	15.000.000	-	-	-	15.000.000	100,0%	0,0%	0,0%	0,0%	100,0%
52	363	39	Producción y mejora calidad del producto para atención para 150 productores. Municipios. Panguipán - Provincia de Salta	4.000.000	-	-	-	4.000.000	100,0%	0,0%	0,0%	0,0%	100,0%
52	363	39	Asistencia técnica en sanidad animal. Compra de herramientas y maquinarias. Cursos para producción de cebolla y alfalfa. Mejora infraestructura productiva. Municipios. Molinos - Provincia de Salta	15.000.000	-	-	-	15.000.000	100,0%	0,0%	0,0%	0,0%	100,0%
52	363	39	Asistencia técnica sanidad animal. Compra de herramientas. Acceso tecnológico. Mejoramiento farras de animales. Infraestructura productiva. Sanidad animal. Corrales comunales. Municipios. Angastiel - Provincia de Salta	4.000.000	-	-	-	4.000.000	100,0%	0,0%	0,0%	0,0%	100,0%
52	363	39	Compra de maquinarias para la mejora de producción ganadera para producción y comercialización. Municipios. San Carlos - Provincia de Salta	6.500.000	-	-	-	6.500.000	100,0%	0,0%	0,0%	0,0%	100,0%
52	363	39	Construcción de invernadero plásticos rurales y hortícolas para producción y comercialización. Municipios. San Carlos - Provincia de Salta	1.100.000	-	-	-	1.100.000	100,0%	0,0%	0,0%	0,0%	100,0%
52	363	39	Mejoramiento de la producción ganadera. Sistema de pasturas como alfalfa y avena. Municipios. - Provincia de Salta	9.000.000	-	-	-	9.000.000	100,0%	0,0%	0,0%	0,0%	100,0%
52	363	39	Tuqueo rural. Mercado de exposición y venta de productos campesinos. Centro de capacitación. El Barrio. San Carlos - Provincia de Salta	25.000.000	-	-	-	25.000.000	100,0%	0,0%	0,0%	0,0%	100,0%
52	363	39	Construcción de salas quiniaras para productores campesinos. Paraje La Pueta. Cachi. El Barrio. Molinos y La Sal. Sección. Provincia de Salta	30.000.000	-	-	-	30.000.000	100,0%	0,0%	0,0%	0,0%	100,0%
52	363	41	Movimiento y esparcimiento de canales de riego. Región Oeste y Centro. Molinos - Provincia de Salta	6.000.000	-	-	-	6.000.000	100,0%	0,0%	0,0%	0,0%	100,0%
50	328	74	Construcción de la línea eléctrica de 132 Kv que une la ciudad de Comodoro Luis Pardo Buena Vista con la ciudad de Comodoro Luis Pardo Buena Vista - Provincia de Santa Cruz	436.535.912	2.282.679.860	1.834.398.780	191.745.126	4.565.359.730	10,0%	50,0%	35,8%	4,2%	100,0%
50	328	74	Revisión de la obra eléctrica de la línea de 132 Kv que une la ciudad de Comodoro Luis Pardo Buena Vista con la ciudad de Comodoro Luis Pardo Buena Vista - Provincia de Santa Cruz	199.106.979	895.534.894	712.802.864	83.624.931	1.991.069.780	10,0%	50,0%	35,8%	4,2%	100,0%
64	364	72	Contribución del Plan Tecnológico Científico - Provincia de Santa Cruz	180.000.000	240.000.000	160.000.000	-	580.000.000	30,0%	40,0%	30,0%	-	100,0%
64	364	72	Ampliación edificio de las Unidades Penitenciarias N°1 y N°2 - Provincia de Santa Cruz	234.000.000	312.000.000	234.000.000	-	780.000.000	30,0%	40,0%	30,0%	-	100,0%
64	364	72	Contribución de la red de fibra óptica en todo el territorio provincial - Provincia de Santa Cruz	491.840.000	2.459.200.000	1.760.757.200	206.572.800	4.918.400.000	10,0%	50,0%	35,8%	4,2%	100,0%

Empresario de la Nación



27591

"2020 - Año del General Manuel Belgrano"

IF-2020-81646701-APN-DSGA#SLYT



Carmona
Calz

PLANILLA 2 ANEXA AL ARTICULO 11
CONTRATACION DE OBRAS O ADQUISICION DE BIENES Y SERVICIOS QUE INCIDEN EN EJERCICIOS FUTUROS

AMBIOSION	SERVICIO	PROGRAMA	PROYECTOS DE OBRA	Importe a devengar (en pesos)					Avance físico (en porcentajes)				
				2021	2022	2023	Resto	Total	2021	2022	2023	Resto	Total
64	364	72	Construcción y Remodelación de un hospital en la localidad de Gobernador Gregorio - Provincia de Santa Cruz	94.852.500	129.705.000	64.852.500	-	259.410.000	25,0%	50,0%	25,0%	-	100,0%
64	364	72	Construcción y Remodelación de un hospital en la localidad de 28 de Noviembre - Provincia de Santa Cruz	94.913.750	129.827.500	64.913.750	-	259.655.000	25,0%	50,0%	25,0%	-	100,0%
64	364	72	Construcción y Remodelación de un Hospital en la localidad de Los Andes - Provincia de Santa Cruz	58.931.250	113.862.500	55.931.250	-	227.725.000	25,0%	50,0%	25,0%	-	100,0%
62	623	1	Remediación de las 14 islas de aguas	38.000.000	-	-	-	38.000.000	100,0%	0,0%	0,0%	0,0%	100,0%
57	327	88	Reedificación 3 estaciones Ferrocarril Lantel - Lantel - Provincia de Mendoza	4.853.960	23.974.016	19.627.392	2.002.923	47.458.302	10,0%	50,0%	30,0%	4,2%	100,0%
57	327	81	Salida de Hidrovia al Atlántico por Aguas Argentinas y Vinculación Puertos Atlánticos con Fluviales	2.637.801.881	13.028.269.477	9.935.872.388	1.088.459.833	25.790.403.579	10,2%	50,6%	35,0%	4,2%	100,0%
64	364	22	40 cuadras de donación con hipotecario en Trío - Chivilcoy	80.000.000	-	-	-	80.000.000	100,0%	0,0%	0,0%	0,0%	100,0%
64	364	72	Infraestructura Parque Industrial de Moquehué - Chivilcoy	40.000.000	-	-	-	40.000.000	100,0%	0,0%	0,0%	0,0%	100,0%
64	364	22	85 CUADRAS DE CARPETA ASFALTICA EN CALLES DE LA CIUDAD DE SAN PEDRO	60.654.887	-	-	-	60.654.887	100,0%	0,0%	0,0%	0,0%	100,0%
54	364	72	PLAN DE RECAMBIO DE LAMINARIAS PARA LAS AVENIDAS Y PLAZAS DEL PARTIDO DE NECOCHEA	60.000.000	-	-	-	60.000.000	100,0%	0,0%	0,0%	0,0%	100,0%
64	364	72	PLAN FRESADO Y RECAPADO PAVIMENTO ASFALTICO 25 CALLES EN NECOCHEA Y QUEQUEN PARTIDO DE NECOCHEA	76.700.000	-	-	-	76.700.000	100,0%	0,0%	0,0%	0,0%	100,0%
64	364	72	Obras de terminación y ampliación del Hospital Necochea de los Sauces - Provincia del Neuquén	38.815.674	180.847.132	125.428.140	15.109.365	359.000.000	10,2%	50,5%	35,0%	4,2%	100,0%
64	364	72	Obras de terminación y ampliación del Hospital Buga Bugué - Provincia del Neuquén	18.410.115	80.928.725	83.084.428	7.896.732	189.000.000	10,2%	50,5%	35,0%	4,2%	100,0%
64	364	72	Construcción Nuevo Edificio Escuela N°136 Etapa I. Villa La Angostura - Provincia del Neuquén	11.202.044	55.327.604	38.372.952	4.822.400	109.925.000	10,2%	50,5%	35,0%	4,2%	100,0%
64	364	72	Construcción Cine Teatro Municipal Departamento de La Paz - Provincia de Mendoza	30.583.528	151.547.876	105.107.380	12.661.219	300.000.000	10,2%	50,5%	35,0%	4,2%	100,0%
64	364	72	Construcción de Polideportivo N° 2 Juan Güel y Anexo - Departamento Mopel - Provincia de Mendoza	4.903.787	24.516.457	17.003.807	2.048.252	48.532.303	10,2%	50,5%	35,0%	4,2%	100,0%
64	364	72	Construcción de Polideportivo Departamento de Tesuyón - Provincia de Mendoza	22.303.083	110.156.339	76.399.911	9.202.122	218.062.454	10,2%	50,5%	35,0%	4,2%	100,0%
64	364	72	Construcción de colegio secundario N° 5031 Municipio: El Galván - Provincia de Salta	20.000.000	-	-	-	20.000.000	100,0%	0,0%	0,0%	0,0%	100,0%
64	364	72	Red de abastecimiento, hábitat y vivienda. Construcción de albergue municipal, sala de Café, sala de Café - Provincia de Salta	24.000.000	-	-	-	24.000.000	100,0%	0,0%	0,0%	0,0%	100,0%
64	364	72	Rehabilitación urbana. Fuente en valor patrimonial, centros comunitarios, Rosario de la Fajalera - Provincia de Salta	109.325.799	-	-	-	109.325.799	100,0%	0,0%	0,0%	0,0%	100,0%
64	364	72	Obras Viales en Cementerio Municipal "Jesús de la Buena Esperanza", provincia del Chaco	2.785.928	12.806.265	8.577.536	1.183.708	27.336.441	10,2%	50,5%	35,0%	4,2%	100,0%
64	364	72	Espectro Familiar de Contención y Protección Integral "Monika Herrera", provincia del Chaco	2.511.333	39.074.574	27.106.519	3.284.524	77.966.951	10,2%	50,5%	35,0%	4,2%	100,0%
64	364	72	Conducto An. Anexo provincial del Chaco	5.372.781	26.533.938	18.402.849	2.216.854	52.525.853	10,2%	50,5%	35,0%	4,2%	100,0%
64	364	72	Teatro céntrico Escuela Primaria Fiscal N° 155 Juan Manuel Belgrano, General López, provincia de Santa Fe	600.000	-	-	-	600.000	100,0%	0,0%	0,0%	0,0%	100,0%
64	364	72	Construcción y terminación edificio de Equipo de Atención, Dependencia y Familia	2.000.000	-	-	-	2.000.000	100,0%	0,0%	0,0%	0,0%	100,0%
64	364	72	Tránsito de pavimentación en la Comuna de Maripán, con 4 cuadras (100 metros) de carpeta asfáltica en caliente de 3 cm de espesor. Avenida Gómez entre Caselli y Chaco, en 2 metros, 200 metros, Bv. entre Lepetit y Anagnino, 100 metros y Bv. de Maripán entre Bv. Lepetit y Anagnino, 100 metros	3.500.000	-	-	-	3.500.000	100,0%	0,0%	0,0%	0,0%	100,0%

Comisión de la Nación



"2020 - Año del General Manuel Belgrano"

27591



PLANILLA 3 ANEXA A1, ARTICULO 11

CONTRATACION DE OBRAS O ADQUISICION DE BIENES Y SERVICIOS QUE INCIDEN EN EJERCICIOS FUTUROS

ANEXACION	SERVICIO	PROGRAMA	PROYECTOS DE OBRA	Importe a devengar (en pesos)					Avance Físico (en porcentajes)				
				2021	2022	2023	Resto	Total	2021	2022	2023	Resto	Total
64	364	72	Infraestructura en la Comuna de María Teresa. Alameda Antonio Gál. López, 395m desde Ruta 14 hasta Sáenz Peña Sur 48 columnas, 2 laterales simples y canchero central rectos	2,900,000	-	-	-	2,900,000	100.0%	0.0%	0.0%	0.0%	100.0%
64	364	72	Infraestructura en la Comuna de Libertador, Rpe en agua urbano, 22 cuadros	3,000,000	-	-	-	3,000,000	100.0%	0.0%	0.0%	0.0%	100.0%
64	364	72	Infraestructura en la Comuna de San Gregorio, con 1250 metros de cordón cuneta, 2000 metros cuadrados de consolidado, Calle Sarmiento, desde Av. Libertad, hasta Avenida Sur	3,250,000	-	-	-	3,250,000	100.0%	0.0%	0.0%	0.0%	100.0%
64	364	72	Infraestructura en la Comuna de Hughes, Red de aguas pluviales calles Belgiano, Amon Castañeros y Castro, Mts (1600 mts). Pavimentación calle Belgiano (1000 mts), calle Amon Castañeros (200 mts), calle Felipe Hughes (200 mts)	3,000,000	-	-	-	3,000,000	100.0%	0.0%	0.0%	0.0%	100.0%
64	364	72	Infraestructura en la Comuna de Melipal, con pavimentación 2 cuadras en Avenida Vespucio, Proyecto de pavimentación de una cuadra, en calle Pta. Alcañal, entre Pte. Bellavista y Bv. Diamante. Reconstrucción de defensa contra inundaciones, Reemplazo de 100 mts aceras por bordillos y su reemplazo por estructuras de pavimentos, relleno de suelo fértil y reutilización de pavimentos con cordonetas de 30 cm de espesor	500,000	-	-	-	500,000	100.0%	0.0%	0.0%	0.0%	100.0%
64	364	72	Infraestructura en la Municipalidad Las Pampas, Pavimentación de Boulevard Diagonal 3 y Avenida 16 y Red de Gas	500,000	-	-	-	500,000	100.0%	0.0%	0.0%	0.0%	100.0%
64	364	72	Infraestructura en Alcala, con la Reconstrucción y refuncionalización de espacio público, ubicado en Corrala Club Blanco y Negro entre calles Pardo y Centro, Barrio La Pluma	800,000	-	-	-	800,000	100.0%	0.0%	0.0%	0.0%	100.0%
64	364	72	Infraestructura en Empresa Villa Constitución, Biblioteca Pública Cervantes, Construcción de un Salón de Usos Múltiples	500,000	-	-	-	500,000	100.0%	0.0%	0.0%	0.0%	100.0%
64	364	72	Infraestructura en Villa Constitución, obras en el Club Social y Deportivo Saatchi y Saatchi, Colocación de Piso de Mosaicos de Alto Impacto en el Gimnasio de uso Múltiple, Utilización de las 21 hectáreas del Parque de la República y Red de Gas para el Parque Industrial	3,000,000	-	-	-	3,000,000	100.0%	0.0%	0.0%	0.0%	100.0%
64	364	72	Infraestructura en Rueda, Fútbol Club y Biblioteca Popular Dr. Pedro Rueda, Construcción de pista con su respectiva sala de máquinas y reservorios	300,000	-	-	-	300,000	100.0%	0.0%	0.0%	0.0%	100.0%
64	364	72	Infraestructura en Barrios, mediante Pavimentación calles 25 de Mayo, Sarmiento, Los Angeles y Luis Obispo, Total 3,420 mts, laterales, Superficie 22,360 m2	3,000,000	-	-	-	3,000,000	100.0%	0.0%	0.0%	0.0%	100.0%
64	364	72	Infraestructura en Villa Gobernador Gálvez, Desagües pluviales y agua potable en el barrio Costa Esperanza	3,000,000	-	-	-	3,000,000	100.0%	0.0%	0.0%	0.0%	100.0%
64	364	72	Infraestructura en Alvear, Cambio de cañería principal de distribución de agua potable	6,250,178	-	-	-	6,250,178	100.0%	0.0%	0.0%	0.0%	100.0%
64	364	72	Infraestructura en Luján, Campestre, Pavimento articulado de 11 pases y cordones, 650 mts, laterales x 6 mts, ancho, Mejora de iluminación con reemplazo de 22 luminarias, Desarrollo de Área de desarrollo industrial y Red de Gas	1,200,000	-	-	-	1,200,000	100.0%	0.0%	0.0%	0.0%	100.0%
64	364	72	Infraestructura en Sauce Viejo, Refección y ampliación de dos consultorios en Centro de Salud "Candelario"	500,000	-	-	-	500,000	100.0%	0.0%	0.0%	0.0%	100.0%
64	364	72	Infraestructura en Legaria Páez, Troncal de gas al futuro parque industrial de Legaria Páez (750 mts)	3,000,000	-	-	-	3,000,000	100.0%	0.0%	0.0%	0.0%	100.0%
64	364	72	Infraestructura en Santa Clara de Buena Vista, Realización de cordón-cuneta, 500 mts	800,000	-	-	-	800,000	100.0%	0.0%	0.0%	0.0%	100.0%
64	364	72	Infraestructura en Esperanza, Obras de Canalización y gas, Ampliación Red Esperanza con conexión a la EPR-CEFA, Comunalización Sur	1,000,000	-	-	-	1,000,000	100.0%	0.0%	0.0%	0.0%	100.0%
64	364	72	Infraestructura en Bélgica, Construcción Códova en la RN 178, entre casco urbano y escuela (geotécnica) (2,000 metros)	1,000,000	-	-	-	1,000,000	100.0%	0.0%	0.0%	0.0%	100.0%

Comprobo de la Firma

27591

2020 - Año del General Manuel Belgrano

IF-2020-81646701-APN-DSGA#SLYT



PLANILLA 2 ANEXA AL ARTICULO 11

CONTRATACION DE OBRAS O ADQUISICION DE BIENES Y SERVICIOS QUE INCIDEN EN EJERCICIOS FUTUROS

JURISDICCION	SUBVENCION	PROGRAMA	PROYECTO DE OBRA	Importe a devengar (en pesos)					Avance Físico (en porcentaje)				
				2021	2022	2023	Resto	Total	2021	2022	2023	Resto	Total
64	364	72	Infraestructura en Casilda. Pavimentación 10.000 mts. Macadamico y Reemplazo de luminarias de menor de edad por tecnología led	1.000.000	-	-	-	1.000.000	100.0%	0.0%	0.0%	0.0%	100.0%
64	364	72	Infraestructura en Chabab. Pavimentación de 15 cuadras de hormigón elaborado en zona de ingresos y aparcamiento a plantas de tratamiento, cisternas y redentores	2.250.000	-	-	-	2.250.000	100.0%	0.0%	0.0%	0.0%	100.0%
64	364	72	Infraestructura en Godehen con la iluminación y mejoras en la playa de camiones comerciales	600.000	-	-	-	600.000	100.0%	0.0%	0.0%	0.0%	100.0%
64	364	72	Infraestructura en Villa Gobernador Gálvez. Desamblado de Construcción de 7 manzanas en Barrio Santa Margarita en la zona norte de la ciudad. Pavimentación de 7 cuadras en Barrio Santa Margarita. Pavimentación de 2 manzanas en Barrio Pedernales en la zona Sur de la ciudad. Provisión e instalación de columnas de alumbrado con tecnología led en zona subterránea. 2.000 mts. a Sumar. Realización de 2.000 mts. de construcción en zona subterránea.	2.500.000	-	-	-	2.500.000	100.0%	0.0%	0.0%	0.0%	100.0%
64	364	72	Infraestructura en San Carlos. Reemplazo en las áreas principales de 500 luminarias led de 200 w, cable tipo talle de 4 mm. para su conexión (5000 metros)	900.000	-	-	-	900.000	100.0%	0.0%	0.0%	0.0%	100.0%
64	364	72	Infraestructura en Barrio de Ezequiel. Realización de Cerdón cuenta con 3 cuadras en Av. Rosado, entre Mayo y Gral. Cornejo. 2 cuadras en Bv. Cornejo, entre Av. Rosado y Alem. Reemplazo de techos y colomados de la Terminal de Ómnibus. Zanjado (acanalado) y adoquín de calles para tránsito peatonal. 1 cuadra sobre calle Fauchon, 9 cuadras sobre calle Buenos Aires y 1 cuadra sobre Av. Paraná.	3.000.000	-	-	-	3.000.000	100.0%	0.0%	0.0%	0.0%	100.0%
64	364	72	Infraestructura en Olaz. con la construcción de cordón curvado (ado) en 30% de las calles con pavimentación y Realización de carpeta asfáltica sobre tierra (30) cuadras.	4.500.000	-	-	-	4.500.000	100.0%	0.0%	0.0%	0.0%	100.0%
64	364	72	Infraestructura en Cienfuegos. con 3000 m de Cerdón Curvado (para ado) Pavimentación de 1000 m de hormigón elaborado (zona Centro) 5000 m de Cerdón Curvado.	1.000.000	-	-	-	1.000.000	100.0%	0.0%	0.0%	0.0%	100.0%
64	364	72	Infraestructura en Rosán. Manuales necesarios para la construcción de 3.000 m2 de pavimento de hormigón 125 en calle Paribaila entre Achucal y Tilda. La Municipalidad pone a punto el sistema de agua.	1.000.000	-	-	-	1.000.000	100.0%	0.0%	0.0%	0.0%	100.0%
64	364	72	Infraestructura en Caracará. con la Reurbanización 3 cuadras de Avenida San Martín entre Juan B. Justo y Matías Argentina. Superficie 3790m2	600.000	-	-	-	600.000	100.0%	0.0%	0.0%	0.0%	100.0%
64	364	72	Infraestructura en Fray Luis Beltrán. con 8.000 mts. de pavimentación y ampliación Centro Comercial Ruta 11. Extracción de banquetas de hormigón y estacionamiento en 45° en Ruta 11 y 260 metros de ensanchamiento. 1.385 m2. 51 canchales. 60 luminarias. 525 m2 veredas. 32 bancas. 142 palmeras y árboles. Construcción Paseo Parque Alem. de Ezequiel. Uniquo. pavimentación. cordón curvado y adoquín de calles. Construcción de Ruta 11 con el Río Paraná. 3900 m2 cordón curvado. 5725 m2 pavimento. 9 bancos. 36 luminarias. 850 m2 vereda y Conectividad en Barrio Tres de Febrero. pavimento y cordón curvado.	1.000.000	-	-	-	1.000.000	100.0%	0.0%	0.0%	0.0%	100.0%
64	364	72	Infraestructura en Capitán Bermúdez. con pavimentación de Avenida Frías y Alendales. Drenaje urbano de Calle Pasteur y Caseros	7.570.000	-	-	-	7.570.000	100.0%	0.0%	0.0%	0.0%	100.0%
64	364	72	Obras en Capitán Bermúdez. Pavimentación de 10.000 mts. Eliminación de canales abiertos. Avenida Frías y Alendales. Drenaje urbano de calle Pasteur y Caseros (Plan ARGENTINA HACI).	7.570.000	-	-	-	7.570.000	100.0%	0.0%	0.0%	0.0%	100.0%
64	364	72	Infraestructura en General Obligado. Pavimentación 1.400 mts. de adoquín y Ampliación Cementerio Municipal. Pavimentación en 548 metros para nuevos nichos.	1.000.000	-	-	-	1.000.000	100.0%	0.0%	0.0%	0.0%	100.0%
64	364	72	Infraestructura en San Martín Norte. 350 metros lineales de pavimento.	5.250.000	-	-	-	5.250.000	100.0%	0.0%	0.0%	0.0%	100.0%
64	364	72	Infraestructura en Pedro Gálvez. 3 cuadras de pavimento articulado.	450.000	-	-	-	450.000	100.0%	0.0%	0.0%	0.0%	100.0%
64	364	72	Infraestructura en Vera y Pinedo. 3 cuadras de pavimento.	450.000	-	-	-	450.000	100.0%	0.0%	0.0%	0.0%	100.0%
64	364	72	Infraestructura en Grana Dómine. 3 cuadras de pavimento articulado.	600.000	-	-	-	600.000	100.0%	0.0%	0.0%	0.0%	100.0%

Comisión de la Nación



"2020 - Año del General Manuel Belgrano"

27591

IF-2020-81646701-APN-DSGA#SLYT



PLANILLA 2 ANEXA AL ARTICULO 11
CONTRATACION DE OBRAS O ADQUISICION DE BIENES Y SERVICIOS QUE INCIDEN EN EJERCICIOS FUTUROS

CATEGORIA	SERVICIO	PROGRAMA	PROYECTOS DE OBRA	Importe a devengar (en pesos)					Avance Fisico (en porcentajes)				
				2021	2022	2023	Resto	Total	2021	2022	2023	Resto	Total
64	364	72	Infraestructura en Camasado. Acueducto público (50 habitantes).	500.000	-	-	-	500.000	100,0%	0,0%	0,0%	0,0%	100,0%
64	364	72	Infraestructura en Vieda. 4 cuerdas de pavimento.	500.000	-	-	-	500.000	100,0%	0,0%	0,0%	0,0%	100,0%
64	364	72	Infraestructura en Crespo. Construcción de 2.600 mts. de cordón, anillado de 600 mts. calle Guzmán, 600 mts. calle Santo Domingo de Guzmán, 300 mts. en calle 1ª de Septiembre.	2.000.000	-	-	-	2.000.000	100,0%	0,0%	0,0%	0,0%	100,0%
64	364	73	Obras de implementación de lecho del canal Cacique Guaymáen Sistema Estaban Tuchoy (Río Miraflores) Las Heras y Lavalle - Provincia de Mendoza	901.120.000	1.482.624.000	2.355.238.000	-	4.738.982.000	18,2%	30,0%	61,7%	0,0%	100,0%
64	364	73	Obras de implementación de lecho del canal Cacique Guaymáen Sistema Estaban Tuchoy (Río Miraflores) Las Heras y Lavalle - Provincia de Mendoza	793.860.000	1.472.640.000	2.555.238.000	-	4.821.738.000	16,5%	30,3%	53,0%	0,0%	100,0%
64	364	73	MOEDIMACIÓN DE VIDES DERIVADAS DE LOS TRAMOS LEALES DEL CANAL CACIQUE GUAYMÁEN: Sistema Estaban Tuchoy - Río Miraflores - Provincia de Mendoza	358.202.308	1.818.574.567	1.281.288.554	121.834.830	3.600.000.000	10,2%	50,4%	35,0%	4,2%	100,0%
64	364	73	Protección Costera Playa Unión - Margen, Ciudad de Barrow	400.000.000	400.000.000	-	-	800.000.000	50,0%	50,0%	0,0%	0,0%	100,0%
64	364	73	Protección Costera Zona Chala Huerto - Hospital Avesa	400.000.000	400.000.000	-	-	800.000.000	50,0%	50,0%	0,0%	0,0%	100,0%
64	364	73	Obras de regulación Lago Fontana y obras de rega Río Sanja	275.000.000	275.000.000	275.000.000	-	825.000.000	33,3%	33,3%	33,3%	0,0%	100,0%
64	364	87	Preparación de inversión en infraestructura universitaria. Universidad Nacional de Rosario, provincia de Santa Fe	300.000.000	-	-	-	300.000.000	100,0%	0,0%	0,0%	0,0%	100,0%
64	604	22	Pavimentación Ruta Provincial N°16, Tramo Emp. Ruta Nacional N°40 Andres Para Mora - Tramo Curum Camil Limbo por Río Negro - Provincia del Neuquén	485.388.858	2.298.475.113	1.594.126.590	162.628.491	4.550.000.000	10,2%	56,5%	30,0%	4,2%	100,0%
64	604	22	Reasfaltado de Ruta Provincial N° 50 (paralela a ruta 70) - Santa Rosa - Provincia de Mendoza	216.198.500	216.198.500	-	-	432.397.000	50,0%	50,0%	0,0%	0,0%	100,0%
64	604	22	Construcción colectora Ruta Provincial 50 La Derrama Las Cistias - Santa Rosa - Departamento Santa Rosa - Provincia de Mendoza	12.831.184	62.185.632	43.136.346	5.195.435	123.126.597	10,2%	50,5%	35,0%	4,2%	100,0%
64	604	22	Obras de infraestructura para el control integrado del paso fronterizo Pehuenche - Provincia del Mendoza	225.698.047	1.267.888.863	875.484.629	105.510.180	2.500.000.000	10,2%	50,5%	35,0%	4,2%	100,0%
64	604	22	Obras de infraestructura para el control integrado del paso fronterizo Pehuenche - Provincia del Mendoza	225.698.047	1.267.888.863	875.484.629	105.510.180	2.500.000.000	10,2%	50,5%	35,0%	4,2%	100,0%
64	604	16	Mejoramiento y pavimentación Ruta Nacional N° 40 Tramo Malague - Bariles Blancos - Provincia de Mendoza	7.436.453	56.725.311	155.473.941	3.068.587	72.708.233	10,2%	50,5%	35,0%	4,2%	100,0%
64	604	16	Mejoramiento y pavimentación Ruta Nacional N°18 Tramo Gual Alcan - Malague - Provincia de Mendoza	6.486.208	41.513.910	25.088.786	3.581.740	82.671.622	10,2%	50,5%	35,0%	4,2%	100,0%
64	604	22	Pavimentación B° San Fernando y B° Párriso - Ciudad de La Banda - Santiago del Estero	471.135.000	262.865.000	-	-	733.000.000	64,1%	35,9%	-	-	100,0%
64	364	72	Reforma y Remodelación de Mercado Unión - Ciudad de La Banda - Santiago del Estero	311.788.000	299.234.000	-	-	611.022.000	54,6%	45,4%	-	-	100,0%
65	305	41	Urbanización Barrio Piquelán - B° Villa Nueva - Ciudad de La Banda - Santiago del Estero	153.000.000	17.000.000	-	-	170.000.000	90,0%	10,0%	-	-	100,0%
65	305	41	Urbanización Barrio Piquelán - B° Río Dulce - Ciudad de La Banda - Santiago del Estero	131.400.000	14.600.000	-	-	146.000.000	90,0%	10,0%	-	-	100,0%
64	613	20	Plan de Mitigación de Inundaciones - Desagüe Zona Nueva - B° Merced - B° Merced - B° Agua y Energía - Ciudad de La Banda - Santiago del Estero	114.000.000	-	-	-	114.000.000	100,0%	0,0%	-	-	100,0%
64	613	20	Plan de Mitigación de Inundaciones - Desagüe Zona Nueva - B° Merced - B° Agua y Energía - Ciudad de La Banda - Santiago del Estero	85.000.000	-	-	-	85.000.000	100,0%	0,0%	-	-	100,0%
64	604	25	Ruta N° 12 Tramo Estación Barrios - Los Juncos Long 48 km, remodelación y mantenimiento - Departamento Berrón y Taboada - Provincia de Santiago del Estero	245.688.205	1.212.383.005	840.859.038	101.288.753	2.400.000.000	10,2%	50,5%	35,0%	4,2%	100,0%
64	604	22	Ruta N° 7 Tramo Alamos - Los Juncos Long 74 km, remodelación, remodelación, Departamento Taboada y Juan Felipe Barrio - Provincia de Santiago del Estero	327.290.941	1.615.510.673	1.121.145.382	135.053.005	3.200.000.000	10,2%	50,5%	35,0%	4,2%	100,0%
64	604	22	Ruta N° 7 Tramo Los Juncos - La Nueva - Entre San Barrio - Long 42 km remodelación, Departamento Taboada - Provincia de Santiago del Estero	184.101.154	809.287.254	630.644.277	76.987.315	1.600.000.000	10,2%	50,5%	35,0%	4,2%	100,0%

Comisión de la Hacienda

"2020 - Año del General Manuel Belgrano"

27591

IF-2020-81646701-APN-DSGA#SLYT



PLANILLA 2 ANEXA AL ARTICULO 11
CONTRATACION DE OBRAS O ADQUISICION DE BIENES Y SERVICIOS QUE INCIDEN EN EJERCICIOS FUTUROS

JURISDICCION	SERVICIO	PROGRAMA	PROYECTOS DE OBRA	Importe a devengarse (pesos)					Avance Físico (en porcentajes)				
				2021	2022	2023	Resto	Total	2021	2022	2023	Resto	Total
64	604	22	Ruta N° 52 Tramo Olmué - Trinita, long 50 km repavimentación - Provincia de Santiago del Estero	347.146.624	1.717.542.690	1.151.216.968	143.453.817	3.400.000.000	10,2%	50,5%	35,0%	4,2%	100,0%
64	604	22	Ruta N° 1 Tramo Tucumán - Sol de Julio - Límite con Córdoba, long 29 km Departamento Guatrachos, obra nueva, pavimento - Provincia de Santiago del Estero	245.456.205	1.212.393.095	840.856.038	101.299.153	2.400.000.000	10,2%	50,5%	35,0%	4,2%	100,0%
64	604	22	Ruta N° 53 Tramo Termes - El Chorro, long 40 km, Repavim. banquetas Departamento Río Hondo - Provincia de Santiago del Estero	137.861.945	656.707.451	455.456.311	54.865.283	1.300.000.000	10,2%	50,5%	35,0%	4,2%	100,0%
64	604	22	Ruta N° 92 Tramo Arroyo - Quimil, long 101 km, repavimentado Departamento Moreno y Taboada	376.430.150	1.889.086.486	1.298.324.348	156.150.037	3.700.000.000	10,2%	50,5%	35,0%	4,2%	100,0%
64	604	22	Auditoría Correctiva - Calera Obispo - Ruta N° 73	1.725.000.000	1.725.000.000	1.725.000.000	-	5.900.000.000	25,0%	25,0%	25,0%	25,0%	100,0%
64	604	22	Interconexión Salque - Tonda Gobernador Costa, Río Mayo, 132 km	1.180.000.000	1.780.000.000	-	-	3.320.000.000	50,0%	50,0%	0,0%	0,0%	100,0%
64	604	22	Ruta 260, provincia de Chubut	800.000.000	800.000.000	800.000.000	800.000.000	3.200.000.000	25,0%	25,0%	25,0%	25,0%	100,0%
64	604	42	Construcción de Tercer Carril en la Autovía Buenos Aires Rosario entre la Ruta Nacional N° 4017 Km 275,25 (límite) y la Ruta Nacional N° 4008 Km 287,56 (Rosario)	322.000.000	3.884.000.000	1.610.000.000	-	5.796.000.000	5,6%	66,7%	27,8%	0,0%	100,0%
64	604	43	Obras de Seguridad Vial en Ruta Nacional N° 153, entre la Ruta Nacional N° 9 Km 3,68 (Zapala) y la Ruta Nacional N° 8 Km 35,32 (Bois)	168.000.000	1.645.000.000	-	-	2.816.000.000	8,3%	91,7%	0,0%	0,0%	100,0%
64	604	48	Construcción de Derrumbadero Puerto Val Ruta Nacional N° 4012 - Ruta Nacional N° 9 - (Ruta Provincial N° 252) (Chubut)	218.400.000	2.620.800.000	438.800.000	-	3.276.000.000	6,7%	80,0%	13,3%	0,0%	100,0%
64	604	50	Repavimentación Carretera Desconectada en Ruta Nacional N° 8, Km 136 a Km 147	68.250.000	750.750.000	-	-	819.000.000	8,3%	91,7%	0,0%	0,0%	100,0%
64	604	50	Repavimentación en Ruta Nacional N° 33, Km 754,00 a Km 764,50, Km 754,50 a Km 761,10 y Km 761,10 a Km 766,24	64.800.000	600.800.000	-	-	665.600.000	8,3%	91,7%	0,0%	0,0%	100,0%
64	613	20	Puente en Condorera Planta Depósitos Caneleros - Provincia del Neuquén	47.587.535	234.939.088	162.844.083	10.628.220	445.978.904	10,2%	50,5%	35,0%	4,2%	100,0%
64	613	20	Obras de Agua y Oleas, Caneleros Sur - Provincia del Neuquén	18.387.819	90.793.907	62.970.923	7.550.488	179.733.117	10,2%	50,5%	35,0%	4,2%	100,0%
64	613	20	Sistema de producción y Provisión de Agua Potable Piedemonte Norte - Las Heras - Provincia de Mendoza	38.653.618	190.912.688	132.400.182	15.949.990	377.925.499	10,2%	50,5%	35,0%	4,2%	100,0%
64	613	20	Ampliación por oleas y P.T.C. La Banda - Banda - Provincia de Santiago del Estero	400.420.010	1.977.699.777	1.371.551.303	165.228.976	3.815.000.000	10,2%	50,5%	35,0%	4,2%	100,0%
64	613	20	Acueducto Dique El Bóquer-Pan, Chio y Guayayn - Provincia de Santiago del Estero	258.048.451	1.274.517.634	883.953.062	106.480.851	2.523.000.000	10,2%	50,5%	35,0%	4,2%	100,0%
64	613	20	Acueducto Taleros - Sumampa - Ojo de Agua - Durrachos - Ojo de Agua - Provincia de Santiago del Estero	373.725.343	1.845.863.128	1.280.207.863	154.213.650	3.654.000.000	10,2%	50,5%	35,0%	4,2%	100,0%
64	613	20	Acueducto Vime - Salsa, Robes, Saimeño, Tibodá, Rivadavia - Provincia de Santiago del Estero	605.679.126	2.389.524.107	2.072.717.529	249.876.242	5.916.000.000	10,2%	50,5%	35,0%	4,2%	100,0%
64	613	20	Canal Integración Ruta 35 (CIRH45), Moreno, Aven Telpa Riata, Ojal Taboada y Bepagra - Provincia de Santiago del Estero	338.132.453	1.670.687.589	1.158.283.323	139.526.635	3.306.000.000	10,2%	50,5%	35,0%	4,2%	100,0%
64	613	20	Red Oleas y P.T.C. en Fernandez, Robes - Provincia de Santiago del Estero	275.844.888	1.382.478.467	944.819.342	113.824.360	2.697.000.000	10,2%	50,5%	35,0%	4,2%	100,0%
64	613	20	Acueducto Agua Taleros-Pan, Hondo-Ara Grande-Rivadavia - Pellegrini, Banda - Provincia de Santiago del Estero	204.659.116	1.010.624.330	701.066.222	84.450.332	2.001.000.000	10,2%	50,5%	35,0%	4,2%	100,0%
64	613	20	Sistema de Conducción Hidrica, Ajust Cruz Balsa-Chio, Nelson-Rivadavia, Codo, Alberto, Agüero - Provincia de Santiago del Estero	652.466.461	3.252.217.410	2.255.804.385	271.700.764	6.436.000.000	10,2%	50,5%	35,0%	4,2%	100,0%
64	613	20	Obras de canalización de agua - Rosario de Lerma - Provincia de Salta	20.000.000	-	-	-	20.000.000	100,0%	0,0%	0,0%	0,0%	100,0%
64	613	20	Agua para la producción pesquera, Reconocimiento de 30 represas - Corral, Aven Telpa, Los Baños, Desagües, Huanani - Rivadavia y San Martín - Provincia de Salta	1.128.000	-	-	-	1.128.000	100,0%	0,0%	0,0%	0,0%	100,0%
64	613	20	Admisión agua para consumo y riego, Construcción de toma y red de agua potable, Fama Lleras - San Carlos - Provincia de Salta	5.500.000	-	-	-	5.500.000	100,0%	0,0%	0,0%	0,0%	100,0%
64	613	20	Admisión de agua para consumo y riego, Construcción de toma y red de agua potable, Paraje San Lucas, San Carlos - Provincia de Salta	4.500.000	-	-	-	4.500.000	100,0%	0,0%	0,0%	0,0%	100,0%

Comisión de la Nación



27501

27501

IF-2020-81646701-APN-DSGA#SLYT



FLANILLA 2 ANEXA AL ARTICULO 11
CONTRATACION DE OBRAS O ADQUISICION DE BIENES Y SERVICIOS QUE INCIDEN EN EJERCICIOS FUTUROS

JURISDICCION	SERVICIO	PROGRAMA	PROYECTOS DE OBRA	Importe a devengar (en pesos)					Avance Fisico (en porcentajes)				
				2021	2022	2023	Resto	Total	2021	2022	2023	Resto	Total
64	613	20	Saneamiento ambiental. Agua potable para cooperativas de San Carlos. Colectores de líquidos cloacales para 557 casas. Construcción de planta de tratamiento de líquidos cloacales. Barrios Sanmarco I, Sanmarco II, 2 de Abril, San Expedito, San Carlos. - Provincia de Salta	85.300.000	-	-	-	85.300.000	100,0%	0,0%	0,0%	0,0%	100,0%
64	613	20	Agua saneamiento ambiental. Construcción de red colectora y planta de tratamiento de líquidos cloacales. Paraje Rosillo. - Provincia de Salta	11.000.000	-	-	-	11.000.000	100,0%	0,0%	0,0%	0,0%	100,0%
64	613	20	Provección de agua. Construcción sistema de red bomba sistema alternativo a construción. Barrios El Mirador, 13 de Mayo y El Carmen. Guachipas. - Provincia de Salta	4.000.000	-	-	-	4.000.000	100,0%	0,0%	0,0%	0,0%	100,0%
64	613	20	Ampliación de red de cloacas. Excavación, colocación de cañerías en terreno granular. Barrios: Condesinos dominiados. Movimiento de suelos. Municipio. La Villa. - Provincia de Salta	5.234.979	-	-	-	5.234.979	100,0%	0,0%	0,0%	0,0%	100,0%
64	613	20	Provección de agua potable. Captación almacenamiento. Ampliación red de distribución. El Inco. Los Toldos. - Provincia de Salta	4.900.000	-	-	-	4.900.000	100,0%	0,0%	0,0%	0,0%	100,0%
64	613	20	Proyecto de provección de agua potable. Captación almacenamiento. Ampliación red de distribución. El Barrio. Los Toldos. - Provincia de Salta	5.300.000	-	-	-	5.300.000	100,0%	0,0%	0,0%	0,0%	100,0%
64	613	20	Saneamiento ambiental. Ampliación de red colectora, conexiones domiciliarias. Planta tratamiento. Líquidos cloacales. Municipio. Los Toldos. - Provincia de Salta	37.000.000	-	-	-	37.000.000	100,0%	0,0%	0,0%	0,0%	100,0%
64	613	20	Provección de agua. Recuperación de pozos. Reparaciones en torre y tanque existentes. Ampliación. Red de distribución de agua. Condesinos dominiados. Colonia Santa Rosa. Orán. - Provincia de Salta	14.700.000	-	-	-	14.700.000	100,0%	0,0%	0,0%	0,0%	100,0%
64	613	20	Saneamiento ambiental. Red colectora, conexiones y planta de tratamiento de líquidos cloacales. Colonia Santa Rosa. Orán. - Provincia de Salta	34.700.000	-	-	-	34.700.000	100,0%	0,0%	0,0%	0,0%	100,0%
64	613	20	Provección de agua potable a sala de calles. Construcción de reparaciones superficiales sobre el Río Cañas. El Limón. Ampliación y reparaciones en red de distribución. Isla de Cañas. Isla de Cañas. - Provincia de Salta	45.000.000	-	-	-	45.000.000	100,0%	0,0%	0,0%	0,0%	100,0%
64	613	20	Provección de agua potable. Reparaciones en las instalaciones, red de distribución, cisterna y conexiones domiciliarias. Río Cortaderas. Isla de Cañas. - Provincia de Salta	12.500.000	-	-	-	12.500.000	100,0%	0,0%	0,0%	0,0%	100,0%
64	613	20	Colección. Ampliación y Refuncionalización Planta Tratamiento de Líquidos Cloacales. San Carlos. - Provincia de Córdoba	9.311.556	9.311.556	-	-	18.623.112	50,0%	50,0%	0,0%	0,0%	100,0%
64	613	20	Nuevo sistema. perforación, tanque horizontal, bomba impulsora y ampliación de red. Punta de Agua. - Provincia de Córdoba	17.500.000	17.500.000	-	-	35.000.000	60,0%	50,0%	0,0%	0,0%	100,0%
64	613	20	Obras de infraestructura. Ampliación. - Provincia de Córdoba	12.800.000	12.800.000	-	-	25.600.000	50,0%	50,0%	0,0%	0,0%	100,0%
64	613	20	Extensión de red de agua potable. Villa Huidobro. - Provincia de Córdoba	5.175.000	5.175.000	-	-	10.350.000	50,0%	50,0%	0,0%	0,0%	100,0%
64	613	20	Ampliación y remodelación parcial de red de agua potable. La Pava. - Provincia de Córdoba	18.000.000	18.000.000	-	-	36.000.000	50,0%	50,0%	0,0%	0,0%	100,0%
64	613	20	Cambio de impulsión y sistema de distribución para red de agua potable B° San Nicolás. Malagueño. - Provincia de Córdoba	8.000.000	8.000.000	-	-	16.000.000	50,0%	50,0%	0,0%	0,0%	100,0%
64	613	20	Desagüe. Cisterna Surera. Adela. - Provincia de Córdoba	4.500.000	4.500.000	-	-	9.000.000	50,0%	50,0%	0,0%	0,0%	100,0%
64	613	20	Terminación. Desagüe B° Santa. Adela. - Provincia de Córdoba	5.500.000	5.500.000	-	-	11.000.000	50,0%	50,0%	0,0%	0,0%	100,0%
64	613	20	Cisterna de Agua. Caballero. - Provincia de Córdoba	4.500.000	4.500.000	-	-	9.000.000	50,0%	50,0%	0,0%	0,0%	100,0%
64	613	20	Ampliación. Sistema en Planta potabilizadora La Toma. captación de agua subterránea del Río Cañabaz. y ampliación de Red de Agua y Cisterna B° Zapallo. Norte. - Provincia de Córdoba	23.000.000	23.000.000	-	-	46.000.000	50,0%	50,0%	0,0%	0,0%	100,0%
64	613	20	Nuevo. Paralelismo para Provección de Agua Potable. La Cumbre. - Provincia de Córdoba	4.117.097	4.117.097	-	-	8.234.193	50,0%	50,0%	0,0%	0,0%	100,0%
64	613	20	Provección de Agua. Cisterna y Cañerías por Gravedad. - Comuna de Chavonero. - Provincia de Córdoba	4.000.000	4.000.000	-	-	8.000.000	50,0%	50,0%	0,0%	0,0%	100,0%
64	613	20	Acueducto. Tenorio. - Bañer. - Provincia de Córdoba	15.000.000	15.000.000	-	-	30.000.000	50,0%	50,0%	0,0%	0,0%	100,0%

Comisión de la Hacienda

27591

IF-2020-81646701-APN-DSGA#SLYT



PLANILLA 2 ANEXA AL ARTICULO 11

CONTRATACION DE OBRAS O ADQUISICION DE BIENES Y SERVICIOS QUE INCIDEN EN EJERCICIOS FUTUROS

INSTRUMENTO	SERVIDIO	PROGRAMA	PROYECTOS DE OBRA	Importe a devengar (en pesos)					Avance Físico (en porcentaje)				
				2021	2022	2023	Resto	Total	2021	2022	2023	Resto	Total
64	613	20	Red de agua de Choclos - Las Pailas - Provincia de Córdoba	12.500.000	12.500.000	-	-	25.000.000	50,0%	50,0%	0,0%	0,0%	100,0%
64	613	20	Canal Riego Mariano Moreno - Córdoba - Provincia de Córdoba	3.484.091	3.484.091	-	-	6.968.182	50,0%	50,0%	0,0%	0,0%	100,0%
64	613	20	Bomba de Agua Norte - Río Primero - Provincia de Córdoba	3.000.000	3.000.000	-	-	6.000.000	50,0%	50,0%	0,0%	0,0%	100,0%
64	613	20	Red de Distribución y Nexo de Agua Potable y Sistema de Almacenamiento y Estación de Bombeo - Río Ceballos - Provincia de Córdoba	9.500.000	9.500.000	-	-	19.000.000	50,0%	50,0%	0,0%	0,0%	100,0%
64	613	20	Toma de Agua - Maricao Páramo y Renovación de Red de Agua potable - La Serranía - Provincia de Córdoba	7.250.000	7.250.000	-	-	14.500.000	50,0%	50,0%	0,0%	0,0%	100,0%
64	613	20	Desagües Pluviales, Construcción de Canales y Pájaros de Contención, Ampliación Red de Agua - Rafael García - Provincia de Córdoba	7.250.000	7.250.000	-	-	14.500.000	50,0%	50,0%	0,0%	0,0%	100,0%
64	613	20	Red Domiciliar de Cochinos Matiguayo (central) - Matiguayo - Provincia de Córdoba	12.500.000	12.500.000	-	-	25.000.000	50,0%	50,0%	0,0%	0,0%	100,0%
64	604	22	Construcción de la variante de la Ruta 38 desde el puente Variante Costa Azul de Cuenca Don hasta la localidad de Molino (C45)	1.000.000.000	1.500.000.000	-	-	2.500.000.000	40,0%	60,0%	0,0%	0,0%	100,0%
64	604	22	Pavimentación B° San Pedro Molino - Córdoba	34.802.597	-	-	-	34.802.597	100,0%	0,0%	0,0%	0,0%	100,0%
64	604	22	Pavimentación B° San Roque Añez - Córdoba	142.298.224	15.810.768	-	-	158.108.992	90,0%	10,0%	0,0%	0,0%	100,0%
64	604	22	Pavimentación B° Desagüe B° San Felipe - Córdoba	217.319.601	83.136.972	-	-	300.456.573	70,0%	30,0%	0,0%	0,0%	100,0%
64	604	22	Pavimentación B° Corral Obrero - Córdoba	114.722.433	13.768.294	-	-	128.490.727	80,0%	20,0%	0,0%	0,0%	100,0%
64	604	22	Pavimentación B° Los Sauces - Córdoba	53.123.852	-	-	-	53.123.852	100,0%	0,0%	0,0%	0,0%	100,0%
64	604	22	Pavimentación B° Amparado N° de Mayo - Córdoba	32.122.757	-	-	-	32.122.757	100,0%	0,0%	0,0%	0,0%	100,0%
64	604	22	Pavimentación B° Fátima Regalado - Córdoba	13.171.125	26.684.657	-	-	39.855.782	85,0%	15,0%	0,0%	0,0%	100,0%
64	613	20	Avenida del Noreste Formosa - Tramo Puerto Rico - Ruta Nacional General Guemes	201.800.000	16.596.400.000	-	-	16.798.200.000	1,2%	98,8%	0,0%	0,0%	100,0%
64	613	20	Longitud 150 Km Área de Influencia Ruta Nacional 88 Primer Etapa - Tramo Páramo - Laguna Blanca	1.263.336.364	2.727.272.727	55.650.000.000	-	69.640.639.091	2,0%	3,9%	94,1%	0,0%	100,0%
64	365	41	Urbanización Barrio Todos Unidos - Las Heras - Provincia de Mendoza	56.347.303	278.203.180	193.618.687	23.281.118	550.450.288	10,2%	50,5%	39,3%	0,0%	100,0%
64	365	41	Urbanización Barrio Santo Tomás de Aquino - Las Heras - Provincia de Mendoza	44.695.001	220.720.939	150.070.526	19.438.856	435.925.322	10,2%	50,5%	39,3%	0,0%	100,0%
64	604	22	Puente Páramo - Santa Fe - Provincia de Entre Ríos	450.000.000	360.000.000	90.000.000	-	900.000.000	30,0%	40,0%	30,0%	0,0%	100,0%
64	613	20	Proyecto de obras de infraestructura vial sector sector Barrio Nueve - Provincia de Entre Ríos	328.000.000	282.400.000	65.600.000	-	675.000.000	50,0%	40,0%	10,0%	0,0%	100,0%
64	604	22	Ruta 13 - Provincia de Entre Ríos	40.000.000	-	-	-	40.000.000	100,0%	0,0%	0,0%	0,0%	100,0%
64	604	22	Rehabilitación y Reconstrucción de Calzada RP32 / Acceso a Don Cristóbal 2da Tramo - Ruta 2 - Ruta 18 - Provincia de Entre Ríos	26.251.461	-	-	-	26.251.461	100,0%	0,0%	0,0%	0,0%	100,0%
64	604	22	Obras de saneamiento y saneamiento y saneamiento de Paraje R.P. Nº20 Tramo R.P. Nº18 - Escuela Nº17 "Del Páramo" - Provincia de Entre Ríos	19.108.450	-	-	-	19.108.450	100,0%	0,0%	0,0%	0,0%	100,0%
64	613	20	Estudio de factibilidad de Barrios - Provincia de Entre Ríos	297.500.000	238.500.000	58.500.000	-	594.500.000	50,0%	40,0%	10,0%	0,0%	100,0%
64	613	20	Estudio de factibilidad de Barrios - Provincia de Entre Ríos	117.000.000	53.000.000	-	-	170.000.000	68,0%	32,0%	0,0%	0,0%	100,0%
64	613	20	Sanearse desagués pluviales (Cae Fajal) Zona Este - Provincia de Entre Ríos	42.000.000	-	-	-	42.000.000	100,0%	0,0%	0,0%	0,0%	100,0%
64	613	20	Rehabilitación Arroyo Las Vegas - Provincia de Entre Ríos	90.000.000	-	-	-	90.000.000	100,0%	0,0%	0,0%	0,0%	100,0%
64	613	20	Desagües Pluviales Barrio 54 Viviendas y Las Flores - Provincia de Entre Ríos	74.000.000	-	-	-	74.000.000	100,0%	0,0%	0,0%	0,0%	100,0%
64	613	20	Eliminación de desagués Cuencia Suroeste - Provincia de Entre Ríos	140.000.000	140.000.000	35.000.000	-	315.000.000	50,0%	40,0%	10,0%	0,0%	100,0%
64	613	20	Desagües Pluviales Cuencia San Martín - Provincia de Entre Ríos	257.600.000	206.000.000	51.000.000	-	514.600.000	50,0%	40,0%	10,0%	0,0%	100,0%
64	613	20	Defensa contra inundaciones - Provincia de Entre Ríos	110.400.000	59.500.000	-	-	169.900.000	58,0%	42,0%	0,0%	0,0%	100,0%
64	613	20	Eliminación de desagués urbanos cuencia norte - Provincia de Entre Ríos	46.500.000	-	-	-	46.500.000	100,0%	0,0%	0,0%	0,0%	100,0%
64	613	20	Defensa Costera - Provincia de Entre Ríos	136.500.000	73.800.000	-	-	210.300.000	65,0%	35,0%	0,0%	0,0%	100,0%
64	613	20	Eliminación de desagués Cuencia La Plata - Barrio MUYER - S.E.C. - Provincia de Entre Ríos	48.000.000	-	-	-	48.000.000	100,0%	0,0%	0,0%	0,0%	100,0%
64	613	20	Obras de saneamiento y saneamiento - Provincia de Río Negro	276.941.622	620.888.850	482.897.639	-	1.380.728.111	30,0%	45,0%	25,0%	0,0%	100,0%
64	613	20	Obras de saneamiento y saneamiento - Provincia de Río Negro	186.501.818	449.081.143	349.285.233	-	984.868.194	20,0%	40,0%	40,0%	0,0%	100,0%
64	613	20	Obras de saneamiento y saneamiento - Provincia de Río Negro	130.343.718	299.272.160	228.608.641	-	658.224.519	20,0%	40,0%	40,0%	0,0%	100,0%
64	613	20	PLANES DIRECTORES DE OBRAS VILLA ANGELA	100.000.000	228.000.000	178.000.000	-	506.000.000	20,0%	40,0%	40,0%	0,0%	100,0%

Comprobo de la Verdad

2020 - Año del General Manuel Belgrano

27591

IF-2020-81646701-APN-DSGA#SLYT



PLANILLA 2 ANEXA AL ARTÍCULO 11

CONTRATACIÓN DE OBRAS O ADQUISICIÓN DE BIENES Y SERVICIOS QUE INCIDEN EN EJERCICIOS FUTUROS

UNIFICACIÓN SERVIDIO	PROGRAMA	PROYECTOS DE OBRA	Importe a devengar (en pesos)					Avance Físico (en porcentaje)				
			2021	2022	2023	Resto	Total	2021	2022	2023	Resto	Total
64	833	20 PLANES DIRECTORES DE CLOACA - PCIA. N. SAENZ PENIA	200.000.000	450.000.000	350.000.000	-	1.000.000.000	20,0%	45,0%	35,0%	0,0%	100,0%
64	833	20 PLAN GENERAL DE REDES CLOACALES PARA MONTE RESISTENCIA	300.000.000	610.000.000	320.000.000	-	1.230.000.000	20,0%	45,0%	35,0%	0,0%	100,0%
64	833	20 REDES CLOACALES SIN CUENCAS DISPONIBLES EN RESISTENCIA	100.000.000	250.000.000	170.000.000	-	520.000.000	20,0%	45,0%	35,0%	0,0%	100,0%
64	833	20 Duplicación de cañada RN 34 desde Cuatrecaseros hasta acceso Norte de San Pedro de Jujuy	1.197.373.993	1.213.432.802	761.580.295	-	3.172.387.090	31,7%	36,2%	24,0%	0,0%	100,0%
64	834	42 Anillo Sur de San Salvador de Jujuy RN 66 hasta escuela Remo. Repavimentación y construcción de aceras e iluminación de Autopista	810.841.773	1.144.553.938	317.425.505	-	2.272.821.216	35,1%	50,4%	14,0%	0,0%	100,0%
64	834	42 Elmiestre RN 344RN 66 y Elmiestre RN 34 RN 66 (variante 1)	514.783.350	1.867.196.578	183.503.880	-	2.565.483.808	22,8%	89,1%	8,1%	0,0%	100,0%
65	355	41 Construcción de 10 baños para viviendas rurales. Barrio Laminado I, Salinas de I. 2 De Abajo San Expedito. San Carlos - Provincia de Salta	23.000.000	-	-	-	23.000.000	100,0%	0,0%	0,0%	0,0%	100,0%
65	355	41 Construcción de 10 baños para viviendas rurales. San Carlos - Provincia de Salta	1.500.000	-	-	-	1.500.000	100,0%	0,0%	0,0%	0,0%	100,0%
65	355	41 Construcción de 10 baños para viviendas rurales. Paraje Pulacaré. Argentina. Provincia de Salta	1.500.000	-	-	-	1.500.000	100,0%	0,0%	0,0%	0,0%	100,0%
65	355	41 Refacción de viviendas rurales. Refacción de 35 unidades habitacionales. Paraje Saccharias Ardenas. Salinas de I. Provincia de Salta	38.000.000	-	-	-	38.000.000	100,0%	0,0%	0,0%	0,0%	100,0%
65	355	41 Refacción de viviendas rurales. Refacción de 35 unidades habitacionales. Paraje Saccharias Ardenas. Salinas de I. Provincia de Salta	1.855.545.814	-	-	-	1.855.545.814	100,0%	0,0%	0,0%	0,0%	100,0%
65	355	41 Compra de insumos y equipamientos para Hospital Provincial de Salta. Provincia de Salta	2.512.895.914	-	-	-	2.512.895.914	100,0%	0,0%	0,0%	0,0%	100,0%
65	355	41 Obras de infraestructura hospitalaria obras nuevas (BIM) más cuatrecaseros. Remodelaciones (1640 metros cuadrados) y equipamiento. Provincia de Salta	887.306.000	-	-	-	887.306.000	100,0%	0,0%	0,0%	0,0%	100,0%
TOTAL			244.229.182.240	258.872.143.486	194.771.126.358	25.211.842.896	723.874.295.979					

Comprobo de la firma



"30/06 - Año del General Manuel Belgrano"

27591

IF-2020-81646701-APN-DSGA#SLYT



Congreso de la Nación

27591-22

CAPÍTULO II
Planilla 1 Anexa al Artículo 12

UNIVERSIDADES NACIONALES
PRESUPUESTO 2021
DISTRIBUCIÓN DE CRÉDITOS
(En Pesos)

Universidades Nacionales	Salud	Educación y Cultura	Ciencia y Técnica	TOTAL
Buenos Aires	1.704.044.668	35.542.367.262	46.890.511	37.293.302.441
Catamarca		2.609.760.580	6.477.648	2.616.258.228
Centro	17.598.086	3.323.072.855	8.259.266	3.348.930.027
Comahue	19.178.483	4.507.776.256	7.851.470	4.534.906.189
Córdoba	454.800.525	14.198.154.937	22.111.037	14.675.066.499
Cuyo	140.305.882	8.191.248.513	11.226.018	6.342.780.513
Entre Ríos		2.707.014.095	3.629.000	2.710.843.095
Formosa		1.675.826.654	3.235.761	1.679.062.415
General San Martín		2.790.564.095	2.745.327	2.793.309.422
General Sarmiento		1.438.197.278	2.679.440	1.440.876.718
Jujuy		2.763.394.696	4.169.284	2.767.563.980
La Matanza	18.555.336	3.572.572.634	3.493.058	3.594.621.028
La Pampa		2.469.050.603	4.454.167	2.473.544.770
La Patagonia San Juan Bosco	17.571.277	3.634.134.480	3.376.151	3.655.081.908
La Plata	58.671.728	14.745.002.340	29.040.092	14.832.714.160
La Rioja	111.828.577	2.430.127.684	2.542.019	2.544.498.280
Litoral	20.977.607	5.283.476.251	11.761.011	5.316.214.869
Lomas de Zamora		3.295.254.130	3.835.787	3.299.089.917
Luján		2.740.912.145	3.807.949	2.753.720.094
Mar del Plata		4.824.973.285	12.336.129	4.837.309.414
Misiones		3.256.410.375	5.790.348	3.262.202.723
Nordwest	22.259.014	5.826.459.707	6.248.815	5.854.967.536
Quilmes		1.854.755.766	2.782.003	1.857.537.769
Río Cuarto		3.250.760.283	11.647.149	3.262.407.432
Rosario	85.589.887	10.440.013.216	15.474.386	10.541.067.489
Salta		3.423.178.038	8.204.649	3.431.382.687
San Juan		5.761.630.836	11.025.588	5.772.656.224
San Luis		3.879.502.403	10.289.953	3.889.792.356
Sancti Spiritus	14.119.124	2.009.661.568	4.761.214	2.028.641.906
Sur	18.525.770	3.950.880.956	10.352.215	3.979.758.941
Tecnológica		14.155.122.611	7.421.596	14.162.544.207
Tucumán	39.894.884	9.864.758.968	18.367.824	9.922.821.706
La Patagonia Austral		2.091.890.241	2.746.416	2.094.636.657
Lencu		1.458.611.720	2.641.620	1.461.253.340
Tres de Febrero		1.443.743.717	2.538.067	1.446.282.804
Villa María	13.213.369	1.168.551.332	2.520.033	1.184.184.734
De las Artes		2.207.574.170	2.650.798	2.290.224.968
Chilecito		792.823.409	2.405.935	795.229.344
Noreste		1.062.050.284	2.465.918	1.064.516.202
Río Negro	3.608.960	1.699.407.634	2.734.809	1.705.751.403
Chaco Austral	13.205.966	888.997.126	2.719.069	904.921.181
Avellaneda		951.283.797	832.950	952.116.756
Del Oeste		500.967.085	871.029	501.838.115
Tierra del Fuego		884.279.751	841.210	885.120.961
Moreno		928.313.669	826.878	929.140.547
Arturo Jauretche	12.934.772	1.357.110.574	798.063	1.370.841.409
José Clemente Paz		1.062.496.859	839.765	1.063.336.624
Villa Mercedes		351.569.703	734.682	352.304.385
Comechingones		218.568.187	1.277.055	219.845.242
Hurlingham		938.476.635	852.254	939.428.189
Alto Uruguay		74.295.480	517.985	74.813.465
Rafaela		390.637.440	1.109.279	391.746.719
San Antonio de Arco		251.011.158	808.004	251.819.162
Guillermo Brown		167.931.848	1.156.756	169.088.604
Pedagógica Nacional		367.095.888	862.627	367.958.515
Scalabrini Ortiz		151.915.730	1.055.695	152.971.425
Defensa Nacional		166.717.241	804.102	167.521.343
Subtotal	2.766.662.015	212.281.270.108	344.315.913	215.422.246.037
Programa de Incentivos			448.432.109	448.432.109
Gastos para Ciencia y Técnica			1.051.567.691	1.051.567.691
Hospitales Universitarios	1.841.661.607			1.841.661.607
Universidades de Reciente Creación		350.000.000		350.000.000
Promoción de Carreras Estratégicas		3.000.000.000		3.000.000.000
Fortalecimiento de la Extensión Universitaria		500.000.000		500.000.000
Gastos de funcionamiento SIU		292.121.296		292.121.296
Desarrollo de Institutos Tecnológicos		2.244.263.655		2.244.263.655
Subtotal	1.841.661.607	6.386.384.951	1.500.000.000	9.728.046.558
TOTAL GENERAL	4.608.323.622	218.677.655.060	1.844.315.913	225.150.294.595



[Firmas manuscritas]

IF-2020-81646701-APN-DSGA#SLYT

Página 88 de 154

Página 88 de 154



Congreso de la Nación

27591

CAPÍTULO II
Planilla 2 Anexa al Artículo 12

UNIVERSIDADES NACIONALES
(En Pesos)

Universidades Nacionales	TOTAL
806 Buenos Aires	711.609.758
807 Catamarca	53.738.251
808 Centro	68.902.393
809 Comahue	135.578.450
810 Córdoba	280.021.340
811 Cuyo	159.192.231
812 Entre Ríos	51.726.779
813 Formosa	32.038.922
814 General San Martín	50.056.510
815 General Sarmiento	87.493.997
816 Jujuy	50.901.333
817 La Matanza	64.965.058
818 La Pampa	45.290.642
826 La Patagonia San Juan Bosco	69.744.211
819 La Plata	284.213.196
837 La Rioja	68.552.681
820 Litoral	101.441.013
821 Lomas de Zamora	57.226.942
822 Luján	52.544.933
823 Mar del Plata	85.624.307
824 Misiones	62.247.474
825 Nordeste	111.721.187
827 Quilmes	105.444.488
828 Río Cuarto	162.251.418
829 Rosario	201.138.512
830 Salta	194.140.008
831 San Juan	110.150.569
832 San Luis	72.314.680
833 Santiago del Estero	38.707.492
834 Sur	75.939.515
835 Tecnológica	265.852.948
836 Tucumán	189.341.686
842 La Patagonia Austral	39.968.103
839 Lanús	27.882.812
840 Tres de Febrero	27.597.153
841 Villa María	172.599.761
843 De las Artes	103.700.781
845 Chilecito	15.170.301
846 Noroeste	18.308.947
847 Río Negro	52.548.186
855 Chaco Austral	63.450.908
862 Avellaneda	118.167.755
863 Del Oeste	9.575.792
864 Tierra del Fuego	17.080.193
865 Moreno	15.630.382
866 Arturo Jauretche	24.058.664
867 José Clemente Paz	18.191.070
861 Villa Mercedes	6.722.474
868 Comechingones	104.194.963
869 Hurlingham	15.445.071
870 Alto Uruguay	21.427.548
871 Rafaela	7.475.090
873 San Antonio de Areco	4.328.035
874 Guillermo Brown	43.226.453
875 Pedagógica Nacional	7.021.173
876 Scalabrini Ortiz	62.918.914
872 Defensa Nacional	3.196.548
SUBTOTAL	5.100.000.000
Hospitales Universitarios	1.400.000.000
FUNDAR	60.000.000
Colegio Preuniversitario Dr. Ramón A. Cereijo	20.000.000
TOTAL GENERAL	6.580.000.000



[Firmas manuscritas]

IF-2020-81646701-APN-DSGA#SLYT

Página 89 de 154

Página 89 de 154



Congreso de la Nación

27501-EE

CAPÍTULO III

Planilla Anexa al Artículo 23

PRESUPUESTO 2021
CONTRIBUCIONES AL TESORO NACIONAL
(en pesos)

	Aportes a Ingresar al Tesoro Nacional
ORGANISMOS DESCENTRALIZADOS	3.810.042.000
- Ente Nacional de Comunicaciones	3.000.000.000
- Superintendencia de Seguros de la Nación	500.000.000
- Ente Nacional Regulador del Gas	203.000.000
- Ente Nacional Regulador de la Electricidad	104.042.000
- Agencia de Administración de Bienes del Estado	3.000.000
TOTAL	3.810.042.000



[Firma] x *Cde*
[Firma] x *Cury*



Congreso de la Nación

27591-EE

Planilla anexa al artículo 42

OPERACIONES DE CRÉDITO PÚBLICO

JURISDICCIÓN ENTIDAD	TIPO DE DEUDA	MONTO AUTORIZADO O su equivalente en otras monedas	PLAZO MÍNIMO DE AMORTIZACIÓN	DESTINO DEL FINANCIAMIENTO
Administración Central	Títulos o préstamos	\$ 660.000.000.000	90 días	Servicio de la deuda y gastos no operativos
Administración Central	Títulos o préstamos	\$ 660.000.000.000	180 días	Servicio de la deuda y gastos no operativos
Administración Central	Títulos o préstamos	\$ 660.000.000.000	360 días	Servicio de la deuda y gastos no operativos
Administración Central	Títulos o préstamos	\$ 660.000.000.000	18 meses	Servicio de la deuda y gastos no operativos
Administración Central	Títulos o préstamos	\$ 660.000.000.000	2 años	Servicio de la deuda y gastos no operativos
Administración Central	Títulos o préstamos	\$ 660.000.000.000	3 años	Servicio de la deuda y gastos no operativos
Administración Central	Títulos o préstamos	\$ 660.000.000.000	4 años	Servicio de la deuda y gastos no operativos
Administración Central	Préstamo	EUR 150.400.000	3 años	Adquisición de cuatro buques Damen Offshore Patrol Vessel
Administración Central	Préstamo	USD 71.9000.000	3 años	Sistema de Defensa Antiaéreo
Administración Central	Préstamo	USD 24.000.000	3 años	Adquisición de diez Helicópteros de Rescate
Administración Central	Préstamo	USD 227.000.000	3 años	Polo Logístico Antártico - Base Naval Integrada Ushuaia
Administración Central	Préstamo	USD 320.000.000	3 años	Vehículos Blindados a Ruedas
Administración Central	Préstamo	USD 195.000.000	3 años	Construcción Buque Logístico Polar



[Firmas manuscritas]

IF-2020-81646701-APN-DSGA#SLYT

Página 91 de 154

Página 91 de 154

27591



Congreso de la Nación

**Planilla anexa al artículo 42
(Cont.)**

OPERACIONES DE CRÉDITO PÚBLICO

JURISDICCION ENTIDAD	TIPO DE DEUDA	MONTO AUTORIZADO O su equivalente en otras monedas	PLAZO MINIMO DE AMORTIZACION	DESTINO DEL FINANCIAMIENTO
Administración Central	Préstamo	USD 450.000.000	3 años	Incorporación Aeronave Caza
Administración Central	Préstamo	USD 225.000.000	3 años	Recuperación de las Capacidades de Transporte Aéreo
Administración Central	Préstamo	USD 36.000.000	3 años	Incorporación de Helicópteros Medianos
Administración Central	Préstamo	USD 450.000.000	3 años	Belgrano Sur - Material Rodante
Administración Central	Préstamo	USD 770.000.000	3 años	Proyecto de Modernización de los Trenes del Belgrano Cargas Fase 2
Administración Central	Préstamo	USD 7.228.000.000	3 años	Construcción Central Nuclear Atucha III
Administración Central	Préstamo	USD 300.000.000	3 años	Parque Fotovoltaico Cauchari 4 y 5 Ampliación de la Provincia de Jujuy
Administración Central	Préstamo	US\$ 975.000.000	3 años	Programa de Obras Básicas de Agua y Saneamiento - AySA
Administración Central	Préstamo	USD 155.000.000	3 años	AYSA - Río Subterráneo Sur Tramo II
Administración Central	Préstamo	USD 1.800.000.000	3 años	Proyecto Multipropósito Chihuido I
Administración Central	Préstamo	USD 1.500.000.000	3 años	Fondo Capital de Trabajo



[Firmas manuscritas]

IF-2020-81646701-APN-DSGA#SLYT

Página 92 de 154

Página 92 de 154

27591



Congreso de la Nación

Planilla anexa al artículo 48

OTORGAMIENTO DE AVALES

ENTE AVALADO	TIPO DE DEUDA	MONTO MÁXIMO AUTORIZADO	PLAZO MÍNIMO DE AMORTIZACIÓN	DESTINO DEL FINANCIAMIENTO
INVAP S.E	Garantía de ejecución, anticipo y operaciones de prefinanciación de exportaciones.	USD 100.000.000	A la vista	Ejecución de Proyectos de exportación en las áreas Nuclear, Espacial y Radars
Provincia de Neuquén	Bancaria/Financiera/ Comercial	USD 450.000.000	3 años	Obras de infraestructura energética - Chihuido I
Provincia de Neuquén	Préstamo	USD 40.000.000	3 años	Obras de electrificación "Cierre del Anillo Norte"
Provincia de Neuquén	Préstamo	USD 60.000.000	3 años	Proyecto de Gestión Integral de Residuos Sólidos Urbanos (GIRSU)
Provincia de Córdoba	Bancaria - Financiera - Comercial	USD 75.000.000	15 años	Infraestructura Vial. Rutas, puentes: Red primaria y secundaria provincial
Provincia de Córdoba	Bancaria - Financiera - Comercial	USD 100.000.000	7 años	Seguridad-Salud-Educación. Construcción soluciones Penitenciaria/ Hospitales
Provincia de Córdoba	Bancaria - Financiera - Comercial	USD 230.000.000	10 años	Infraestructura hídrica. Construcción Acueducto Troncal Biprovincial
Provincia de Córdoba	Bancaria - Financiera - Comercial	USD 50.000.000	20 años	Infraestructura hídrica/ saneamiento/ infraestructura vial.
Provincia de Córdoba	Bancaria - Financiera - Comercial	USD 50.000.000	10 años	Infraestructura Conectividad. Iluminación fibra óptica, construcción de Shelters y Centros DMVM
Provincia de Chaco	Préstamo	USD 76.000.000	3 años	Construcción LAT 132Kv - Charata-Villa Ángela



[Firmas manuscritas]

IF-2020-81646701-APN-DSGA#SLYT

Página 93 de 154

Página 93 de 154

27591



Congreso de la Nación

**Planilla anexa al artículo 48
(Cont.)**

ENTE AVALADO	TIPO DE DEUDA	MONTO MÁXIMO AUTORIZADO	PLAZO MÍNIMO DE AMORTIZACIÓN	DESTINO DEL FINANCIAMIENTO
Provincia de Chaco	Préstamo	USD 30.000.000	3 años	Electrificación Rural
Provincia de Chaco	Préstamo	USD 50.000.000	3 años	Chaco Seguro e Interconectado
Provincia de Chaco	Préstamo	USD 35.000.000	3 años	Pavimento Urbano, Iluminación y Obras Complementarias
Provincia de Chaco	Préstamo	USD 6.000.000	3 años	Infraestructura Escolar. Resistencia, Avia Terai, Basail, Villa Berthet
Provincia de Chaco	Préstamo	USD 57.000.000	3 años	Infraestructura Sanitaria - Hospital Nivel VIII J. C. Perrando
Provincia de Chaco	Préstamo	USD 100.000.000	3 años	Desarrollo Rural Integral del Secano y de los Oasis Productivos de CHACO
Provincia de Chaco	Préstamo	USD 738.000.000	3 años	Puente Chaco - Corrientes
Provincia de Chaco	Préstamo	USD 250.000.000	3 años	Puente Bermejo - Naembucu
Provincia de Entre Ríos	Préstamo	USD 75.000.000	3 años	Cierre Energético Norte: Los Conquistadores - La Paz
Provincia de Entre Ríos	Préstamo	USD 40.000.000	3 años	Gasoducto Productivo III del Noreste Entrerriano
Provincia de Entre Ríos	Préstamo	USD 40.000.000	3 años	Programa de Generación de Energía Renovable
Provincia de Entre Ríos	Préstamo	USD 30.000.000	3 años	Seguridad y Conectividad de Entre Ríos
Provincia de Entre Ríos	Préstamo	USD 138.000.000	3 años	Rutas, Puentes: Red primaria y secundaria provincial



IF-2020-81646701-APN-DSGA#SLYT

Página 94 de 154

Página 94 de 154

27591



Congreso de la Nación

**Planilla anexa al artículo 48
(Cont.)**

ENTE AVALADO	TIPO DE DEUDA	MONTO MÁXIMO AUTORIZADO	PLAZO MÍNIMO DE AMORTIZACIÓN	DESTINO DEL FINANCIAMIENTO
Provincia de Entre Ríos	Préstamo	USD 50.000.000	3 años	Infraestructura aeroportuaria
Provincia de Entre Ríos	Préstamo	USD 110.000.000	3 años	Infraestructura Hidrica
Provincia de Jujuy	Préstamo	USD 126.000.000	3 años	Proyecto Solar Fotovoltaico Distribuido a lo largo de la Provincia de Jujuy
Provincia de Jujuy	Préstamo	USD 270.000.000	3 años	Parque Fotovoltaico El Pongo Solar
Provincia de Jujuy	Préstamo	USD 100.000.000	3 años	Planta de Generación Eléctrica
Provincia de Jujuy	Préstamo	USD 9.000.000	3 años	Infraestructura Ferroviaria construcción de nuevas vías Línea C
Provincia de Jujuy	Préstamo	USD 100.000.000	3 años	Infraestructura Ferroviaria Reacondicionamiento de Vías - Tramo Chalicá Yuto - Pichanal
Provincia de Jujuy	Préstamo	USD 60.000.000	3 años	Infraestructura Ferroviaria Reacondicionamiento de Vías - Ramal C13
Provincia de Mendoza	Préstamo	USD 100.000.000	3 años	Desarrollo Rural Integral del Secano y de los Oasis Productivos de Mendoza
Provincia de Buenos Aires	Préstamo	USD 150.000.000	3 años	Apoyo a la Gestión Integral de la Cuenca del Río Salado
Provincia de Buenos Aires	Préstamo	USD 250.000.000	3 años	Intervenciones en cuencas de la PBA a fin de evitar inundaciones
Provincia de Buenos Aires	Préstamo	USD 540.000.000	3 años	Obras viales y de seguridad vial
Provincia de Buenos Aires	Préstamo	USD 440.000.000	3 años	Construcción de redes de cloacas y agua potable, y acueductos.



[Firmas manuscritas]

IF-2020-81646701-APN-DSGA#SLYT

Página 95 de 154

Página 95 de 154

27591



Congreso de la Nación

**Planilla anexa al artículo 48
(Cont.)**

ENTE AVALADO	TIPO DE DEUDA	MONTO MÁXIMO AUTORIZADO	PLAZO MÍNIMO DE AMORTIZACIÓN	DESTINO DEL FINANCIAMIENTO
Provincia de Buenos Aires	Préstamo	USD 180.000.000	3 años	Construcción de viviendas para cubrir el déficit habitacional
Provincia de Santa Fe	Préstamo	USD 200.000.000	3 años	Acueductos Bi- Provincial Coronda - San Francisco
Provincia de Santa Fe	Préstamo	USD 200.000.000	3 años	Desarrollo de la Infraestructura Energética y Productiva
Provincia de Santa Fe	Préstamo	USD 200.000.000	3 años	Desarrollo de la Infraestructura Social
Provincia de Santa Fe	Préstamo	USD 20.000.000	3 años	Acueducto Tostado Villa Minetti
Provincia de Santa Fe	Préstamo	USD 40.000.000	3 años	Ampliación Planta Potabilizadora Santa Fe
Provincia de Santa Fe	Préstamo	USD 40.000.000	3 años	Acueducto Gran Rosario



[Firma manuscrita]

27591-13



Congreso de la Nación

Planilla anexa al artículo 50

COLOCACIÓN DE BONOS DE CONSOLIDACIÓN DE DEUDAS

(En Pesos)

CONCEPTO	TOTAL
Artículo 7° de la Ley N° 23.982, incisos b) y c)	700.000.000
Artículo 7° de la Ley N° 23.982, incisos d), e) y g)	140.000.000
Artículo 7° de la Ley N° 23.982, incisos h)	450.000.000
Otras deudas que se cancelan mediante la entrega de Bonos de Consolidación	30.000.000
Sentencias Judiciales Ex Agentes de Yacimientos Petrolíferos Fiscales (YPF)	80.000.000
Beneficiarios de Leyes N° 24.411, N° 24.043, N° 25.192, N° 26.690, N° 27.139 y N° 27.179	2.200.000.000
Leyes N° 25.471, N° 26.572, N° 26.700 y N° 27.133	5.000.000.000
TOTAL	8.600.000.000



[Firma] x *Cede*
[Firma] *Quiny-*



PRESUPUESTO 2021
FONDOS FIDUCIARIOS
(En pesos)

CAPÍTULO VIII
Planilla Anexa al Art. 55

CONCEPTO	DESARROLLO PROVINCIAL	PARA LA VIVIENDA SOCIAL	INFRAEST. REGIONAL	DE CAPITAL SOCIAL	PROM. OBNT. Y TECN.	PARA EL TRANSP. ELECT. FED.	SISTEMA INFRAEST. TRANSPORTE	DE INFRAEST. HIDRICA	FONDEC	FONDEP	RECUP. DE LA ACTIVIDAD OVINA	CONSUMO RESIDENCIAL DE GAS
I.- INGRESOS CORRIENTES	7,843,201,265	130,583,381	4,242,848,101	184,067,315	587,448,317	3,667,074,812	181,717,030,187	11,823,950,484	1,271,193,223	41,862,992,533	104,000,000	16,154,628,936
Ingresos Tributarios	0	0	0	0	0	0	0	0	0	0	0	0
Ingresos no Tributarios	0	0	123,226,305	0	0	2,262,074,812	0	0	2,294,400	0	0	16,154,628,936
Ingresos de Bienes y Servicios	0	0	0	0	0	0	0	0	0	0	0	0
Recechos de la Propiedad	7,843,201,265	130,583,381	3,682,898,257	108,067,315	587,448,317	408,000,000	0	480,540,612	268,888,829	1,031,233,295	24,000,000	0
Transferencias Corrientes	0	0	436,723,539	76,000,000	587,448,317	1,000,000,000	99,000,000,000	0	1,000,000,000	40,821,759,235	86,000,000	0
Contribucion Nacional	0	0	0	76,000,000	587,448,317	0	99,000,000,000	0	1,000,000,000	37,968,258,235	86,000,000	0
Otras Transferencias	0	0	436,723,539	0	0	1,000,000,000	0	0	0	2,853,500,000	0	0
II.- GASTOS CORRIENTES	68,074,599	603,046,324	896,661,424	135,706,876	587,448,317	249,000,000	171,804,101,509	807,138,188	138,551,678	37,845,921,731	54,400,000	15,906,137,725
Remuneraciones	0	0	0	0	0	0	0	0	0	0	0	0
Bienes y Servicios	12,186,602	419,911,956	278,150,303	132,955,876	0	199,000,000	7,832,809	11,176,895	39,430,000	81,726,000	2,400,000	1,842,572
Impuestos Indirectos	0	83,102,757	0	2,800,000	0	50,000,000	0	0	0	0	0	41,928,535
Depreciación y Amortización	0	0	0	0	0	0	0	0	0	0	0	0
Provisiones	0	0	0	0	0	0	0	0	0	0	0	0
Intereses en Moneda Nacional	55,907,993	0	13,675,413	0	0	0	943,330,473	543,375,963	0	0	0	0
Intereses en Moneda Extranjera	0	0	0	0	0	0	0	0	0	0	0	0
Transferencias Corrientes	0	0	185,896,330	0	587,448,317	0	170,952,995,132	0	97,872,110	37,500,107,771	52,000,000	15,562,569,316
Impuestos Directos	0	0	0	0	0	0	0	100,562,502	0	82,287,960	0	0
Otros	0	31,566	369,766,676	0	0	0	0	1,179,568	1,800,000	0	0	0
III.- RESULTADO ECONÓMICO (R-E)	7,775,126,670	-372,362,943	3,376,186,677	48,371,439	0	3,418,074,812	8,812,928,682	11,275,815,296	1,132,631,548	4,207,075,799	68,800,000	548,491,211
IV.- INGRESOS DE CAPITAL	0	14,260,487,969	0	466,566,221	0	0	0	4,500,000,000	1,800,000,000	15,566,237,000	0	0
Venta y/o Desincorporación de Activos	0	0	0	0	0	0	0	0	0	0	0	0
Otros Ingresos de Capital	0	14,260,487,969	0	466,566,221	0	0	0	4,500,000,000	1,800,000,000	15,566,237,000	0	0
Transferencias de la Adm. Nacional	0	14,260,487,969	0	466,566,221	0	0	0	4,500,000,000	1,800,000,000	15,566,237,000	0	0
Otros (incluye morenos deprec. y amort.)	0	0	0	0	0	0	0	0	0	0	0	0
V.- GASTOS DE CAPITAL	1,500,000	14,104,513,703	18,720,142	0	0	3,418,074,812	22,916,718,992	17,348,786,033	960,000,000	1,387,245,400	0	0
Inversión Real	1,500,000	0	18,720,142	0	0	0	0	0	0	0	0	0
Transferencias de Capital	0	14,104,513,703	0	0	0	3,418,074,812	22,916,718,992	17,348,786,033	960,000,000	1,387,245,400	0	0
VI.- INGRESOS TOTALES (I+IV)	7,843,201,265	14,381,170,490	4,242,848,101	853,033,536	587,448,317	3,667,074,812	181,717,030,187	16,432,950,484	2,771,193,223	58,418,216,530	104,000,000	16,154,628,936
VII.- GASTOS TOTALES (II+V)	69,074,599	14,607,560,027	905,471,566	135,706,876	587,448,317	3,667,074,812	184,820,820,487	18,005,501,221	786,551,678	39,033,167,131	54,400,000	15,906,137,725
VIII.- RESULTADO FINANCIERO (VI-VII)	7,773,926,670	-216,389,537	3,367,426,535	817,327,660	0	0	-13,103,790,280	-1,572,350,737	1,972,621,545	19,385,052,399	49,600,000	548,491,211
IX.- FINANCIAMIENTO (A-K)	-7,773,926,670	216,389,537	-3,367,426,535	-817,327,660	0	0	13,103,790,280	1,572,350,737	-1,972,621,545	-19,385,052,399	-49,600,000	-548,491,211
X.- FUENTES FINANCIERAS	96,247,828,044	216,389,537	50,232,391,779	65,655,300	437,299,540	0	14,542,954,562	1,886,846,038	7,200,000	616,573,397	32,000,000	0
Disminución de la Inversión Financiera	28,247,828,044	216,389,537	49,833,138,284	65,655,300	437,299,540	0	14,542,954,562	1,886,846,038	7,200,000	616,573,397	32,000,000	0
Endeudamiento e incremento de Otros Pasivos	70,000,000,000	0	0	0	0	0	0	0	0	0	0	0
Endeudamiento en Moneda Nacional	0	0	0	0	0	0	0	0	0	0	0	0
Endeudamiento en Moneda Extranjera	0	0	0	0	0	0	0	0	0	0	0	0
Incremento de Otros Pasivos	70,000,000,000	0	0	0	0	0	0	1,450,466,299	0	151,000,000	0	0
Incremento del Patrimonio	0	0	10,396,253,494	0	0	0	0	0	0	0	0	0
XI.- APLICACIONES FINANCIERAS	106,021,454,714	0	60,589,828,313	603,087,680	437,299,540	0	1,439,164,282	312,995,269	1,979,821,545	20,005,625,796	81,600,000	548,491,211
Aumento de la Inversión Financiera	86,738,570,134	0	60,589,828,313	603,087,680	437,299,540	0	1,439,164,282	312,995,269	1,979,821,545	20,005,625,796	81,600,000	548,491,211
Amortización de Deuda y Disminución de Otros Pasivos	19,224,884,580	0	0	0	0	0	0	0	0	0	0	0
Amortización en Moneda Nacional	0	0	0	0	0	0	0	0	0	0	0	0
Amortización en Moneda Extranjera	0	0	0	0	0	0	0	0	0	0	0	0
Disminución de Otros Pasivos	0	0	0	0	0	0	0	0	0	0	0	0
Disminución del Patrimonio	0	0	0	0	0	0	0	0	0	0	0	0

Comisión de la Hacienda

27591

"2020 - Año del General Manuel Beltrán"

2020-81646701-APN-DSGA#SLYT



PRESUPUESTO 2021
FONDOS FIDUCIARIOS
(En pesos)

CAPÍTULO VIII
Planilla Anexa al Art. 55 (Cont.)

CONCEPTO	REFINAN. HIPOTEC.	CONSUMIDORES GLP (LEY 28.020)	FONDO DE SEGURIDAD AEROPORT.	FIDUC. PROCREAR	FONDAGRO	COBERTURA UNIVERSAL DE SALUD	FONDO DE ENERGIAS RENOVABLES	FF SERVICIO UNIVERSAL (ARGENTINA DIGITAL)	FOODS	FOGAR
INGRESOS CORRIENTES	307.000.000	14.011.853.545	431.385.423	271.035.820	4.324.852	1.613.153.791	566.000.000	8.370.860.648	114.096.000	39.623.839.876
Ingresos Tributarios	0	0	0	0	0	0	0	0	0	0
Ingresos no Tributarios	0	0	0	0	0	0	0	0	0	0
Ingresos de Bienes y Servicios	0	0	0	0	0	0	0	0	0	0
Reveros de la Propiedad	307.000.000	129.600.000	431.385.423	271.035.820	4.324.852	1.613.153.791	566.000.000	8.370.860.648	114.096.000	39.623.839.876
Transferencias Corrientes	0	13.882.253.545	0	0	0	0	0	0	0	31.868.000.000
Del Tesoro Nacional	0	11.778.450.427	0	0	0	0	0	0	0	30.000.000.000
Otras Transferencias	0	2.103.803.118	0	0	0	0	0	0	0	1.868.000.000
GASTOS CORRIENTES	2.080.000	13.990.917.489	1.319.506	9.997.067.368	887.853.881	0	111.000.000	1.720.545.691	5.106.000	4.910.520.582
Remuneraciones	0	0	0	0	0	0	0	0	0	0
Bienes y Servicios	1.860.000	2.760.396	1.319.506	1.359.138.178	3.912.000	0	12.000.000	50.230.308	4.223.000	35.968.700
Impuestos Indirectos	0	0	0	332.547.994	0	0	11.000.000	34.010.492	5.363.000	0
Depreciación y Amortización	0	0	0	0	0	0	0	0	0	0
Previsiones	0	0	0	0	0	0	0	0	0	0
Intereses en Moneda Nacional	232.000	0	0	7.455.581.164	0	0	0	0	0	0
Intereses en Moneda Extranjera	0	0	0	0	0	0	0	0	0	0
Transferencias Corrientes	0	13.882.253.545	0	850.000.000	875.000.000	0	0	0	0	4.176.509.422
Impuestos Directos	0	105.903.678	0	0	8.941.687	0	0	1.635.304.891	0	696.101.210
Otras	0	0	0	0	0	0	88.000.000	0	0	1.940.000
III - RESULTADO ECONÓMICO (III-IV)	304.919.000	26.936.056	430.075.917	-9.726.031.548	483.828.836	1.613.153.791	455.000.000	6.650.314.956	104.999.000	34.712.319.184
IV - INGRESOS DE CAPITAL	0	0	0	81.800.918.629	0	0	0	0	0	1.482.500.000
Venta y/o Desinversión de Activos	0	0	0	0	0	0	0	0	0	0
Otros Ingresos de Capital	0	0	0	81.800.918.629	0	0	0	0	0	1.482.500.000
Transferencias de la Adm. Nacional	0	0	0	0	0	0	0	0	0	1.482.500.000
Otras (incluye incrementos deprec. y amort.)	0	0	0	0	0	0	0	0	0	0
V - GASTOS DE CAPITAL	0	0	235.250.000	14.754.599.385	0	0	0	1.960.359.867	0	0
Inversión Real	0	0	0	0	0	0	0	0	0	0
Transferencias de Capital	0	0	235.250.000	14.754.599.385	0	0	0	1.960.359.867	0	0
VI - INGRESOS TOTALES (III+IV)	307.000.000	14.011.853.545	431.385.423	62.071.954.749	4.324.852	1.613.153.791	566.000.000	8.370.860.648	114.096.000	41.085.339.876
VII - GASTOS TOTALES (III+V)	2.080.000	13.990.917.489	1.319.506	24.751.666.751	887.853.881	0	111.000.000	1.720.545.691	5.106.000	4.910.520.582
VIII - RESULTADO FINANCIERO (VI-VII)	304.919.000	26.936.056	194.825.917	37.320.287.998	483.828.836	1.613.153.791	455.000.000	6.650.314.956	104.999.000	36.174.819.184
IX - FINANCIAMIENTO (X+XI)	-304.919.000	-26.936.056	-194.825.917	-37.320.287.998	683.528.835	-1.613.153.791	-455.000.000	-6.650.314.956	-104.999.000	-36.174.819.184
X - FUENTES FINANCIERAS	10.530.000	0	0	8.983.010.561	1.506.539.835	0	830.887.000	0	0	23.634.441.447
Disminución de la Inversión Financiera	10.530.000	0	0	8.983.010.561	1.506.539.835	0	830.887.000	0	0	23.634.441.447
Endeudamiento e Incremento de Otros Pasivos	0	0	0	0	0	0	0	0	0	0
Endeudamiento en Moneda Nacional	0	0	0	0	0	0	0	0	0	0
Endeudamiento en Moneda Extranjera	0	0	0	0	0	0	0	0	0	0
Incremento de Otros Pasivos	0	0	0	0	0	0	0	0	0	0
Incremento del Patrimonio	0	0	0	0	75.991.520	0	310.687.000	0	0	0
XI - APLICACIONES FINANCIERAS	315.540.000	20.936.056	194.825.917	46.303.296.559	875.000.000	1.613.153.791	1.267.687.000	4.859.954.968	104.999.000	59.209.260.631
Aumento de la Inversión Financiera	312.570.000	20.936.056	194.825.917	44.775.856.195	825.000.000	1.613.153.791	877.887.000	4.859.954.968	104.999.000	59.209.260.631
Amort. de Deuda y Disminución de Otros Pasivos	2.970.000	0	0	1.527.440.364	0	0	410.000.000	0	0	0
Amortización en Moneda Nacional	2.970.000	0	0	1.527.440.364	0	0	0	0	0	0
Amortización en Moneda Extranjera	0	0	0	0	0	0	0	0	0	0
Disminución de Otros Pasivos	0	0	0	0	0	0	0	0	0	0
Disminución del Patrimonio	0	0	0	0	0	0	410.000.000	0	0	0

Comisión de la Nación

2020 - Año del General Manuel Belgrano

27591



[Handwritten signatures and initials]

**PRESUPUESTO 2021
FONDOS FIDUCIARIOS
(En pesos)**

**CAPÍTULO VIII
Planilla Anexa al Art. 55 (Cont.)**

CONCEPTO	PPF RED DE AUTOPISTAS Y RUTAS SEGURAS	ASISTENCIA DIRECTA A VICTIMAS DE TBAJA	FOROSQUES	INTEGRACION SOCIOURBANA
I - INGRESOS CORRIENTES	1 870 589 499	30 000 000	1 477 415 000	30 258 200 000
Ingresos Tributarios	0	0	0	0
Ingresos no Tributarios	1 870 589 499	30 000 000	0	30 258 200 000
Ventas de Bienes y Servicios	0	0	0	0
Rentas de la Propiedad	305 016 000	0	240 000 000	0
Transferencias Corrientes	0	0	1 237 415 000	0
Del Tesoro Nacional	0	0	1 237 415 000	0
Otras Transferencias	0	0	0	0
II - GASTOS CORRIENTES	1 207 568 710	30 000 000	1 477 415 000	106 335 643
Remuneraciones	0	0	0	0
Bienes y Servicios	48 304 410	0	10 000 000	90 850 290
Impuestos Indirectos	0	0	0	0
Depreciación y Amortización	0	0	0	0
Previsiones	0	0	0	0
Intereses en Moneda Nacional	0	0	0	0
Intereses en Moneda Extranjera	0	0	0	0
Transferencias Corrientes	1 156 264 300	30 000 000	1 463 415 000	0
Impuestos Directos	0	0	4 000 000	0
Otros	0	0	0	15 485 353
III - RESULTADO ECONÓMICO (I-II)	753 020 789	0	0	36 161 864 357
IV - INGRESOS DE CAPITAL	22 894 218 962	0	0	0
venta y Desamortización de Activos	0	0	0	0
Otros Ingresos de Capital	22 894 218 962	0	0	0
Transferencias de la Admin. Nacional	0	0	0	0
Otros (incluye incrementos, depreciación y amort.)	22 894 218 962	0	0	0
V - GASTOS DE CAPITAL	13 688 862 000	0	0	20 000 000 000
Inversión Real	0	0	0	0
Transferencias de Capital	13 688 862 000	0	0	20 000 000 000
VI - INGRESOS TOTALES (I+IV)	24 864 818 461	30 000 000	1 477 415 000	30 258 200 000
VII - GASTOS TOTALES (II+V)	14 696 231 710	30 000 000	1 477 415 000	20 106 335 643
VIII - RESULTADO FINANCIERO (VI-VII)	9 968 586 751	0	0	10 151 864 357
IX - FINANCIAMIENTO (X+XI)	-9 968 586 751	0	0	-10 151 864 357
X - FUENTES FINANCIERAS	395 094 269 604	0	0	0
Distribución de la Inversión Financiera	18 874 868 989	0	0	0
Endeudamiento e Incremento de Otros Pasivos	376 219 601 815	0	0	0
Endeudamiento en Moneda Nacional	0	0	0	0
Endeudamiento en Moneda Extranjera	0	0	0	0
Incremento de Otros Pasivos	376 219 601 815	0	0	0
Incremento del Patrimonio	0	0	0	0
XI - APLICACIONES FINANCIERAS	425 062 855 605	0	0	10 151 864 357
Aumento de la Inversión Financiera	395 094 269 604	0	0	10 151 864 357
Amortización de Deuda y Distribución de Otros Pasivos	18 874 868 989	0	0	0
Amortización en Moneda Nacional	0	0	0	0
Amortización en Moneda Extranjera	0	0	0	0
Distribución de Otros Pasivos	18 874 868 989	0	0	0
Distribución del Patrimonio	0	0	0	0

[Handwritten signature]

27591

"2020 - Año del General Manuel Beltrano"

IF-2020-81646701-APN-DSGA#SLYT



PLANILLA ANEXA AL ARTICULO 88
ASIGNACIONES PARA EL EJERCICIO 2021

Jurisdicción	Entidad	Programa	Proyecto	Concepto	Fuente Financiera	Ubicación Geográfica	Monto en pesos
91	356	777	0	Transferencias A Administración De Infraestructura Ferroviaria, Pasajeros - 2021/2023	11	Interprovincial	\$ 2.000.000.000
53	322	27	0	Deporte Federativo y de representación nacional - Incremento Extraordinario de las becas deportivas convencionales y paralímpicas en el marco de la participación ante los Juegos Olímpicos de Tokio	11	Nacional	\$ 823.000.000
41	343	50	0	Transferencias al sector privado (los entes de 1º, 2º y 3º grado integrantes del SNBV)	11	Nacional	\$ 800.000.000
30	325	17	0	Secretaría de Municipios	11	Nacional	\$ 2.000.000.000
25	305	51	0	Instituto Nacional de Juventud	11	Ciudad Autónoma de Buenos Aires	\$ 250.000.000
52	623	1	0	SENASA	11	No Clasificado	\$ 36.000.000
91	356	67	0	Gastos corrientes - Intercargo	11	No Clasificado	\$ 500.000.000
57	327	68	0	Fondo de Compensación al Transporte Público de pasajeros por automotor urbano y suburbano del interior del país	11	No Clasificado	\$ 7.000.000.000
57	327	68	0	Fondo de Compensación al Transporte Público de pasajeros por automotor urbano y suburbano del interior del país - Transporte Público escolar	11	No Clasificado	\$ 600.000.000
91	356	67	0	Gasto de capital - EANA	11	No Clasificado	\$ 500.000.000
1	313	17	0	Servicios No Personales de la Honorable Cámara de Diputados de la Nación	11	No Clasificado	\$ 1.924.065.681
52	606	16	0	Subsidio por única vez de \$ 40 millones destinados a la investigación técnica y científica estación experimental agroindustrial Obispo Colombes - INTA	11	No Clasificado	\$ 40.000.000
52	606	17	0	INTA	11	No Clasificado	\$ 400.000.000
80	915	65	0	Investigación, Prevención, Detección Temprana y Tratamiento del Cáncer	11	No Clasificado	\$ 15.000.000
52	363	44	0	Fondo de Financiamiento para la Pequeña y Mediana Producción - Subsecretaría de Fortalecimiento Productivo y Sustentable para Pequeños y Medianos Productores Agroalimentarios dependiente del Ministerio de Agricultura, Ganadería y Pesca	11	No Clasificado	\$ 700.000.000
91	356	77	0	AySA - Corrientes y de capital	11	No Clasificado	\$ 8.000.000.000
57	327	68	0	Paradas Seguras	11	No Clasificado	\$ 2.000.000.000
57	327	91	0	Obras de Puertos	11	No Clasificado	\$ 1.500.000.000

Comprobo de la Verdad

27591

IF-2020-81646701-APN-DSGA#SLYT



PLANILLA ANEXA AL ARTÍCULO 88
ASIGNACIONES PARA EL EJERCICIO 2021

Jurisdicción	Entidad	Programa	Proyecto	Concepto	Fuente Financiera	Ubicación Geográfica	Monto en pesos
71	121	16	0	BNDG	11	No Clasificado	\$ 200.000.000
71	103	18	0	Federalización - COFECYT	11	No Clasificado	\$ 446.000.000
65	365	41	0	Programa Integral De Habitat Para Las 800 Localidades Más Vulnerables De Las Provincias Del Plan Belgrano - Municipalidad De Vinchina - Vinchina	22	Provincia de La Rioja	\$ 62.384.828
64	613	20	46	Construcción De Colector Cloacal Tajamar - La Rioja	11	Provincia de La Rioja	\$ 137.352.249
64	364	86	0	Pavimentación De 120 Cuadras Sector Sur De La Ciudad - La Rioja	15	Provincia de La Rioja	\$ 29.307.289
64	613	20	0	Acueducto del Este - Primera Etapa - Departamento Pedernera y Dupuy	11	Provincia de San Luis	\$ 1.199.989.707
64	613	20	0	Acueducto del Este - Primera Etapa - Departamento Pedernera y Dupuy	15	Provincia de San Luis	\$ 1.300.010.293
64	613	20	0	Provisión de Agua Potable: Captación de agua Arroyo La Higuera - La Paz	15	Provincia de Córdoba	\$ 7.000.000
64	613	20	0	Planta de red de agua potable - Comuna Dique Chico	15	Provincia de Córdoba	\$ 5.000.000
64	613	20	0	Reemplazo y Mejoramiento de la Red y Fuente de Agua - San Francisco del Chañar	15	Provincia de Córdoba	\$ 22.000.000
64	613	20	0	Desagües pluviales - Valle Hemoso	15	Provincia de Córdoba	\$ 12.000.000
64	613	20	0	Desagüe Norte Entubado - Río Primero	15	Provincia de Córdoba	\$ 20.000.000
64	613	20	0	Construcción De Sistema De Desagües Cloacales De Río Ceballos, Unquillo, Mensioleza, Villa Allende Y Salsón - Segunda Etapa- Saneamiento Sierras Chicas- Córdoba	11	Provincia de Córdoba	\$ 20.088.000
64	613	20	0	Intervención en Desagües Pluviales para el saneamiento del Sistema Cloacal de la ciudad de Villa Elisa. Etapa 1	15	Provincia de Entre Ríos	\$ 30.000.000
64	613	20	0	Revestimiento de canales y entubamiento sobre av. Dr. Uncal	15	Provincia de Entre Ríos	\$ 13.000.000
64	613	20	0	Sistemalización de Desagües Pluviales La Cñolla	15	Provincia de Entre Ríos	\$ 31.000.000
64	613	20	0	Desagües Pluviales Zona Sur	15	Provincia de Entre Ríos	\$ 31.000.000
64	604	22	0	Repavimentación de Calzada RP N°45 Tramo: Intersección RN N°12 - Ibicuy	13	Provincia de Entre Ríos	\$ 26.486.582

Comprobo de la firma

2020 - Plan del General Manuel Belgrano

27591

IF-2020-81646701-APN-DSGA#SLYT



PLANILLA ANEXA AL ARTÍCULO 88
ASIGNACIONES PARA EL EJERCICIO 2021

Jurisdicción	Entidad	Programa	Proyecto	Concepto	Fuente Financiera	Ubicación Geográfica	Monto en pesos
64	604	22	0	Obras Básicas, Rehabilitación y Reconstrucción de Calzada R.P. S/Nº Tramo: Etcheverría - Racedo - Crespo	13	Provincia de Entre Ríos	\$ 13.020.728
64	604	22	0	Bacheo y Rehabilitación de Calzada R.P. N°5 Tramo: R.N. N°18 - R.P. N°39	13	Provincia de Entre Ríos	\$ 15.585.786
64	604	16	48	Conservación Mejorada, Ruta Nac. N° 9, Tramo: Río Yala - Volcán, Sección: Km1705,75 - Km1732,56, Provincia de Jujuy	13	Provincia de Jujuy	\$ 39.863.095
65	365	40	0	Aportes De Tesoro Al Fideicomiso De Vivienda Social Para La Ejecución De Obras De Vivienda, Mejoramientos, Infraestructura Y Proyectos Donde Exista Un Co-Financiamiento Con El Sector Privado.	11	Provincia de La Pampa	\$ 863.000.000
64	604	22	0	Programas de Validad en La Pampa	13	Provincia de La Pampa	\$ 280.000.000
81	317	63	71	Construcción Centro Integral De Residuos Sólidos En Microregión 2 De La Pampa	22	Provincia de La Pampa	\$ 2.400.000
81	317	63	72	Construcción Centro Integral De Residuos Sólidos En Microregión 7 De La Pampa - Santa Rosa	22	Provincia de La Pampa	\$ 2.500.000
64	604	16	1	Programas de Validad en La Pampa	13	Provincia de La Pampa	\$ 95.573.532
64	604	16	30	Programas de Validad en La Pampa	13	Provincia de La Pampa	\$ 24.455.887
64	604	16	31	Programas de Validad en La Pampa	13	Provincia de La Pampa	\$ 18.341.915
64	604	16	75	Programas de Validad en La Pampa	13	Provincia de La Pampa	\$ 13.756.436
64	604	26	3	Programas de Validad en La Pampa	11	Provincia de La Pampa	\$ 2.445.589
64	604	26	2	Programas de Validad en La Pampa	13	Provincia de La Pampa	\$ 4.112.853
64	604	26	3	Programas de Validad en La Pampa	13	Provincia de La Pampa	\$ 121.492.645
64	604	26	19	Programas de Validad en La Pampa	13	Provincia de La Pampa	\$ 87.154.665
64	604	26	72	Programas de Validad en La Pampa	13	Provincia de La Pampa	\$ 122.279.433
64	604	26	90	Programas de Validad en La Pampa	13	Provincia de La Pampa	\$ 25.161.256
64	604	26	98	Programas de Validad en La Pampa	13	Provincia de La Pampa	\$ 146.922.407

Congreso de la Nación



27591
"2020 - Año del General Manuel Belgrano"

IF-2020-81646701-APN-DSGA#SLYT



PLANILLA ANEXA AL ARTICULO 88
ASIGNACIONES PARA EL EJERCICIO 2021

Jurisdicción	Entidad	Programa	Proyecto	Concepto	Fuente Financiera	Ubicación Geográfica	Monto en pesos
64	604	26	3	Programas de Vialidad en La Pampa	22	Provincia de La Pampa	\$ 61.454.648
64	604	26	19	Programas de Vialidad en La Pampa	22	Provincia de La Pampa	\$ 44.085.461
64	604	26	90	Programas de Vialidad en La Pampa	22	Provincia de La Pampa	\$ 7.967.731
64	604	40	2	Programas de Vialidad en La Pampa	14	Provincia de La Pampa	\$ 877.116.067
64	604	47	2	Programas de Vialidad en La Pampa	13	Provincia de La Pampa	\$ 6.745.538
64	604	48	1	Programas de Vialidad en La Pampa	13	Provincia de La Pampa	\$ 37.401.485
64	604	50	25	Programas de Vialidad en La Pampa	13	Provincia de La Pampa	\$ 41.047.983
64	604	52	1	Programas de Vialidad en La Pampa	13	Provincia de La Pampa	\$ 4.646.618
64	613	20	98	Construcción Del Troncal Norte De Distribución De Agua Potable Oberó - Misiones	11	Provincia de Misiones	\$ 612.105.430
64	364	73	0	Construcción De Desagües Cloacales De Aristóbulo Del Valle. Provincia De Misiones.	15	Provincia de Misiones	\$ 46.259.833
64	364	73	0	Construcción De Desagües Cloacales De Aristóbulo Del Valle. Provincia De Misiones.	22	Provincia de Misiones	\$ 353.048.531
64	613	20	0	Provisión De Agua Potable Bernardo De Irigoyen - Misiones	11	Provincia de Misiones	\$ 24.771.043
65	385	40	0	P. Nac. Vivienda - Urbanización 740 Hectáreas - Itaipu Guazú - 200 Viviendas - Posadas - Ipv	11	Provincia de Misiones	\$ 1.742.278
64	604	22	0	Obra de Refuncionalización de Avenida Bustillo San Carlos de Bariloche - Rio Negro	13	Provincia de Rio Negro	\$ 270.000.000
64	613	20	0	Catnel - Plan Director De Agua Potable Catnel	11	Provincia de Rio Negro	\$ 47.000.000
64	613	20	40	Catnel - Construcción De Sistema De Desagües Cloacales	12	Provincia de Rio Negro	\$ 195.000.000
64	613	20	97	Viedma - Ampliación Planta Potabilizadora de Agua y Redes	11	Provincia de Rio Negro	\$ 155.000.000
70	330	46	0	Finalización Jardín en Barrio Las Victorias	22	Provincia de Rio Negro	\$ 20.000.000

Comisión de la Nación

27591

2010 - Año del General Manuel Belgrano

IF-2020-81646701-APN-DSGA#SLYT



PLANILLA ANEXA AL ARTÍCULO 88
ASIGNACIONES PARA EL EJERCICIO 2021

Jurisdicción	Entidad	Programa	Proyecto	Concepto	Fuente Financiera	Ubicación Geográfica	Monto en pesos
70	330	46	0	Construcción Jardín en General Roca	11	Provincia de Río Negro	\$ 57.050.000
70	330	37	0	Escuela Primaria a crear en Copolletti	11	Provincia de Río Negro	\$ 98.280.000
70	330	37	0	Escuela Primaria a crear en Allen	11	Provincia de Río Negro	\$ 98.280.000
70	330	37	0	Finalización Escuela Secundaria N°5 Bariloche	11	Provincia de Río Negro	\$ 131.040.000
64	604	48	2	Rn. 0022, Rotonda Acc. Bairo Las Baidas De Choele Choe Y Travesía Urbana A Choele Choe	13	Provincia de Río Negro	\$ 250.000.000
64	613	20	68	Construcción De Colector Costanero- San Carlos De Bariloche - Provincia De Río Negro (Pays II Bid 3451)	11	Provincia de Río Negro	\$ 1.320.436
64	613	20	68	Construcción De Colector Costanero- San Carlos De Bariloche - Provincia De Río Negro (Pays II Bid 3451)	22	Provincia de Río Negro	\$ 315.796.182
64	613	20	1	Construcción De Sistema De Agua Potable Para La Localidad De Dina Huapi, Río Negro	22	Provincia de Río Negro	\$ 46.295.501
64	613	20	41	Construcción De Sistema De Desagües Cloacales Para La Localidad De Dina Huapi, Río Negro	22	Provincia de Río Negro	\$ 138.585.680
64	604	16	1	Mantenimiento por Administración y Atención de Emergencias en Rutas Varas	13	Provincia de San Juan	\$ 272.506.345
64	604	16	66	Ruta Nacional N° 40, Tramo: Limite Mendoza/San Juan - V.A. Media Agua, Sección: Km. 3377,63 - Km. 3431	13	Provincia de San Juan	\$ 5.502.574
64	604	16	67	Ruta Nacional N° 40, Tramo: Adan Quiroga - Tuounuco, Sección: Km. 3559,48 - Km. 3575,34	13	Provincia de San Juan	\$ 4.585.479
64	604	16	68	Ruta Nacional N° 141, Tramo: Limite La Rioja/San Juan - Marayes, Sección: Km. 81,96 - 108,14	13	Provincia de San Juan	\$ 3.974.082
64	604	16	70	Ruta Nacional N° 153, Tramo: Empalme Ruta Nacional N° 40 - Pedernal, Sección: Km. 74,31 - Km. 75,46	13	Provincia de San Juan	\$ 3.209.835
64	604	26	1	Malla 340 - Ruta Nacional N° 0141 - Provincia de San Juan	13	Provincia de San Juan	\$ 98.068.106
64	604	26	70	Malla 339 - Obras de Recuperación y Mantenimiento en Ruta Nacional N° 0040 - Provincia de San Juan	13	Provincia de San Juan	\$ 6.046.474
64	604	26	66	Malla 302 - Ruta Nacional N° 20, Tramo: Limite San Luis/San Juan - A/N Avda. de Circunvalación de San Juan (AD14), Sección: Km.	13	Provincia de San Juan	\$ 2.770.752
64	604	42	14	Autopistas Acceso San Juan	11	Provincia de San Juan	\$ 87.139.432

Comprobante de la Nación

27591

2020 - Año del General Manuel Belgrano

IF-2020-81646701-APN-DSGA#SLYT



PLANILLA ANEXA AL ARTICULO 88
ASIGNACIONES PARA EL EJERCICIO 2021

Jurisdicción	Entidad	Programa	Proyecto	Concepto	Fuente Financiera	Ubicación Geográfica	Monto en pesos
64	604	42	15	Autopista Ruta Nacional N° 40 Mendoza - San Juan	11	Provincia de San Juan	\$ 22.719.979
64	604	42	14	Autopistas Acceso San Juan	13	Provincia de San Juan	\$ 596.788.398
64	604	42	15	Autopista Ruta Nacional N° 40 Mendoza - San Juan	13	Provincia de San Juan	\$ 450.471.902
64	604	42	15	Autopista Ruta Nacional N° 40 Mendoza - San Juan	22	Provincia de San Juan	\$ 487.720.917
64	604	45	14	Ruta Nacional N° 150 - Iglesia - Agua Negra - Sección: Las Flores - Peñasquito	13	Provincia de San Juan	\$ 70.710.315
64	604	47	2	Campamentos Viales en Distrito San Juan	13	Provincia de San Juan	\$ 14.358.749
64	604	48	1	Obras de Seguridad en Distrito San Juan	13	Provincia de San Juan	\$ 17.119.121
64	604	52	1	Mantenimiento de Obras de Arte en 9° Distrito - SAN JUAN	13	Provincia de San Juan	\$ 17.363.680
65	365	39	0	Procrear - Aportes Del Tesoro Para La Ejecución Del Programa De Crédito Argentino (Procrear)	11	Provincia de San Juan	\$ 2.553.277
65	365	40	0	Plan Nacional de Vivienda y Aportes De Tesoro Al Fideicomiso De Vivienda Social Para La Ejecución De Obras De Vivienda, Mejoramientos, Infraestructura Y Proyectos Donde Exista Un Co-Financiamiento Con El Sector Privado	11	Provincia de San Juan	\$ 2.583.103.794
64	613	20	0	PLAN DIRECTOR DE CLOACA SAN MARTIN	15	Provincia del Chaco	\$ 500.000.000
64	364	72	0	Plan Argentina Hace 2	15	Provincia del Chaco	\$ 328.000.000
57	327	81	46	Ampliación Del Muelle Pasajero Del Puerto De Rawson-Rawson-Chubut	11	Provincia del Chubut	\$ 10.000.000
70	330	37	0	Instituto de Formación docente 810 Comodoro Rivadavia	11	Provincia del Chubut	\$ 100.000.000
70	330	37	0	Ampliación Escuela Nivel Primario Nro 55 Trelew	11	Provincia del Chubut	\$ 40.000.000
70	330	37	0	Escuela Secundaria 717 Carril Radial - Lago Puelo	11	Provincia del Chubut	\$ 70.000.000

Comodoro de la Nación

2020 - Año del General Manuel Belgrano

27591

IF-2020-81646701-APN-DSGA#SLYT



PLANILLA ANEXA AL ARTÍCULO 66
ASIGNACIONES PARA EL EJERCICIO 2021

Jurisdicción	Entidad	Programa	Proyecto	Concepto	Fuente Financiera	Ubicación Geográfica	Monto en pesos
70	330	37	0	Escuela Técnica 727 El Hoyo	11	Provincia del Chubut	\$ 100.000.000
70	330	46	0	Escuela de Nivel Inicial - Luis Vernet - Rawson	11	Provincia del Chubut	\$ 55.000.000
57	327	91	46	Ampliación Del Muelle Pesquero Del Puerto De Rawson-Rawson-Chubut	11	Provincia del Chubut	\$ 15.000.000
65	365	40	0	P. Nac. Vvienta - Estación Transformadora Ciudadela 33/13,2Kv Y Línea De Media Tensión 33Kv - 2 Etapa - Comodoro Rivadavia - Comodoro Rivadavia - Ipv	11	Provincia del Chubut	\$ 3.400.000
64	364	73	0	Construcción De Redes Desagües Pluviales Principales, Secundarias Y Reservorios En Zona Sur - Etapa 1 - Reservorios - Comodoro Rivadavia - Provincia Del Chubut	15	Provincia del Chubut	\$ 330.000.000
64	364	73	0	Construcción De Redes Desagües Pluviales Principales, Secundarias Y Reservorios En Zona Sur - Etapa 2 - Colector Chile Y Colector Principal - Zona Sur De Descarga Al Mar - Comodoro Rivadavia - Provincia Del Chubut	15	Provincia del Chubut	\$ 190.000.000
65	365	40	0	Obras De Infraestructura Urbana - Municipalidad De Puerto Madryn - Red De Desagües Pluviales, Red Peatonal, Equipamiento Urbano, Anillo Y Coberturas Verdes Pùblico, Espacios Pùblicos, Plaza	11	Provincia del Chubut	\$ 3.256.347
64	613	20	26	Repotenciación Del Sistema Acueducto Regional Lago Mustens - Comodoro Rivadavia - Rada Tilly - Caleta Olivia - Provincias De Chubut Y Santa Cruz	11	Provincia del Chubut	\$ 301.233
64	604	16	24	Conservación Mejorativa Ruta Nacional N° 29, Tramo: Las Plumas - Paso De Indios; Secc: Km. 234,12 - Km. 313,52 - Provincia De Chubut.	13	Provincia del Chubut	\$ 44.508.644
64	604	26	96	Crema Malla Rn-3F - Obras De Recuperación Y Mantenimiento En Ruta Rn 0003 - Provincia De Chubut	13	Provincia del Chubut	\$ 45.322.986
64	604	26	97	Crema Malla Rn-3G - Obras De Recuperación Y Mantenimiento En Ruta Rn 0003 - Provincia De Chubut	13	Provincia del Chubut	\$ 41.210.803
64	613	20	0	Convenio A Fimar En 2021 Provincia De Chubut - Para Obras De Infraestructura En Saneamiento Y Agua	11	Provincia del Chubut	\$ 508.251.117
64	613	20	42	Rehabilitación Y Ampliación De La Planta De Tratamiento De Líquidos Gaseales Para La Localidad De Rada Tilly - Chubut	22	Provincia del Chubut	\$ 142.630.970
64	604	26	30	Crema Malla 107B - Obras De Recuperación Y Mantenimiento En Ruta Rn 0026, Tramo: Empalme Rn 3 - Colonia Samento, Provincia De Chubut (Fonplata S/N)	13	Provincia del Chubut	\$ 20.359.801
64	604	26	30	Crema Malla 107B - Obras De Recuperación Y Mantenimiento En Ruta Rn 0026, Tramo: Empalme Rn 3 - Colonia Samento, Provincia De Chubut (Fonplata S/N)	22	Provincia del Chubut	\$ 8.888.484
64	604	26	6	Crema Malla 113 - Obras De Recuperación Y Mantenimiento En Ruta Rn 0040 - Provincia De Chubut (Fonplata S/N)	13	Provincia del Chubut	\$ 310.833.122
64	604	26	6	Crema Malla 113 - Obras De Recuperación Y Mantenimiento En Ruta Rn 0040 - Provincia De Chubut (Fonplata S/N)	22	Provincia del Chubut	\$ 157.228.779

Comodoro Rivadavia

27591

2020 - Año del General Manuel Belgrano

IF-2020-81646701-APN-DSGA#SLYT



PLANILLA ANEXA AL ARTÍCULO 88
ASIGNACIONES PARA EL EJERCICIO 2021

Jurisdicción	Entidad	Programa	Proyecto	Concepto	Fuente Financiera	Ubicación Geográfica	Monto en pesos
64	604	26	24	Cerros Maña 635 - Obras De Recuperación Y Mantenimiento En Rutas: Rn 0040, Tramo: Río Mayo - Empalme Rn 26 Y Ruta Rn 0026, Tramo: Cnra. Sarmiento - Rn 40, Provincia De Chubut (Cal S/N)	13	Provincia del Chubut	\$ 4.996.000
64	604	26	24	Cerros Maña 635 - Obras De Recuperación Y Mantenimiento En Rutas: Rn 0040, Tramo: Río Mayo - Empalme Rn 26 Y Ruta Rn 0026, Tramo: Cnra. Sarmiento - Rn 40, Provincia De Chubut (Cal S/N)	22	Provincia del Chubut	\$ 4.000
64	604	26	71	Maña 635 - Obras De Recuperación Y Mantenimiento en Ruta Nacional N° 0040 - Provincia de Chubut (FONPLATA ARG-44/2019)	13	Provincia del Chubut	\$ 137.709.864
64	604	26	71	Maña 635 - Obras De Recuperación Y Mantenimiento en Ruta Nacional N° 0040 - Provincia de Chubut (FONPLATA ARG-44/2019)	22	Provincia del Chubut	\$ 34.427.466
57	327	91	5	BAPIN 35632 - Reparación Defensas Y Pilotes En El Muelle Alte. Storni - Chubut	11	Provincia del Chubut	\$ 1.000.000
57	327	91	15	BAPIN 124147 - Reparación De Estructuras En Muelle Almirante Storni	11	Provincia del Chubut	\$ 30.000.000
57	327	91	35	BAPIN 42580 - Reparación Píotes Macizos Muelle Almirante Storni - Chubut	11	Provincia del Chubut	\$ 40.000.000
57	327	91	34	BAPIN 42579 - Ampliación Muelle Comandante Luis Piedrabuena 2° Etapa - Chubut	11	Provincia del Chubut	\$ 40.000.000
64	604	22	0	Transferencias A Municipios Y Provincias - Por Convenio- Para Obras Viales Varas	13	Nacional	\$ (786.533.235)
65	365	40	0	Aportes De Tesoro Al Fideicomiso De Vivienda Social	11	Nacional	\$ (902.000.000)
70	330	37	0	Transferencias Nuevos Edificios Secundarios (2021E)	11	Nacional	\$ (637.600.000)
70	330	46	0	Transferencia Para La Construcción De Nuevos Salas (17829 Salas) En Jardines Infantiles (2021E)	11	Nacional	\$ (152.050.000)
64	364	72	0	Plan Argentina Hace 2	15	Nacional	\$ (328.000.000)
64	364	73	0	Transferencias Al Fondo Fiduciario De Infraestructura Hídrica - 2021	15	Nacional	\$ (1.972.010.293)
64	613	20	0	Asistencia Técnica - Financiera y Desarrollo de Infraestructura para el Saneamiento - BAPIN 128364	11	Provincia de San Luis	\$ (735.299.707)
25	305	51	0	Compensación	11	Ciudad Autónoma de Buenos Aires	\$ (182.586.187)
91	358	99	0	Otras Asistencias Financieras	11	No Clasificado	\$ (26.902.479.494)
52	363	1	0	Compensación	11	No Clasificado	\$ (500.000.000)

Compras de la Nación



2019 - Año del General Manuel Belgrano

27591

IF-2020-81646701-APN-DSGA#SLYT



PLANILLA ANEXA AL ARTÍCULO 88
ASIGNACIONES PARA EL EJERCICIO 2021

Jurisdicción	Entidad	Programa	Proyecto	Concepto	Fuente Financiera	Ubicación Geográfica	Monto en pesos
52	363	36	0	Compensación	11	No Clasificado	\$ (500.000.000)
51	343	1	0	Compensación	11	No Clasificado	\$ (400.000.000)
53	322	26	0	Compensación	11	No Clasificado	\$ (400.000.000)
100	201	16	0	Compensación	11	No Clasificado	\$ (657.000.000)

Comisión de la Nación



27591

"2020 - Año del General Manuel Belgrano"

IF-2020-81646701-APN-DSGA#SLYT



TÍTULO II
Planilla Nº 1
Anexa al Título II

ADMINISTRACIÓN CENTRAL
COMPOSICIÓN DEL GASTO POR JURISDICCIÓN, SUBJURISDICCIÓN, FINALIDAD Y GASTOS FIGURATIVOS
(en pesos)

FINALIDAD	ADMINISTRACIÓN GUBERNAMENTAL	SERV. DE DEF. Y SEGURIDAD	SERVICIOS SOCIALES	SERVICIOS ECONÓMICOS	DEUDA PÚBLICA	GASTOS FIGURATIVOS	TOTAL
JURISDICCIÓN, SUBJURISDICCIÓN							
Feder Legislativo Nacional	35 843 029.613	0	6 430 196.278	0	0	0	40 273 225.891
Feder Judicial de la Nación	81 459 542.649	0	259 086.000	0	0	0	81 718 628.649
Ministerio Público	36 059 411.718	0	0	0	0	0	36 059 411.718
Presidencia de la Nación	16 581 481.148	3 518 740.505	1 069 862.000	0	0	31 060 025.816	52 260 109.459
Secretaría General	15 192 402.529	0	0	0	0	31 060 025.816	46 252 428.345
Secretaría Legal y Técnica	609 270.237	0	0	0	0	0	609 270.237
Agencia Federal de Inteligencia	0	3 518 740.505	0	0	0	0	3 518 740.505
Consejo Nacional de Coordinación de Políticas Sociales	0	0	1 069 862.000	0	0	0	1 069 862.000
Secretaría de Comunicación y Prensa	779 702.362	0	0	0	0	0	779 702.362
Jefatura de Gabinete de Ministros	10 173 532.410	0	3 487 720.582	2 785 057.066	0	914 201.294	17 310 511.372
Jefatura de Gabinete de Ministros	3 786 519 000	0	312 586 187	0	0	914 201 294	5 013 306 481
Secretaría de Políticas Integrales sobre Drogas de la Nación Argentina (SEDRONAR)	0	0	3 156 134 395	0	0	0	3 156 134 395
Secretaría de Medios y Comunicación Pública	4 239 039 804	0	0	0	0	0	4 239 039 804
Secretaría de Innovación Pública	2 147 973 386	0	0	2 756 057 066	0	0	4 903 030 452
Ministerio del Interior	50 485 087 244	0	3 000 000 000	0	0	10 135 088 208	63 620 173 452
Ministerio del Interior	50 485 087 244	0	3 000 000 000	0	0	10 135 088 208	63 620 173 452
Ministerio de Relaciones Exteriores, Comercio Internacional y Culto	36 001 052 136	0	368 050 862	0	0	0	36 375 102 998
Ministerio de Justicia y Derechos Humanos	4 706 969 214	25 936 619 896	562 896 781	0	0	5 017 710 815	36 224 296 686
Ministerio de Justicia y Derechos Humanos	4 062 816 714	2 716 650 605	115 136 380	0	0	5 017 710 815	11 912 416 814
Directorio Nacional del Servicio Penitenciario Federal	0	23 219 968 991	447 850 381	0	0	0	23 667 819 372
Procuraduría del Tesoro de la Nación	644 050 500	0	0	0	0	0	644 050 500
Ministerio de Seguridad	0	129 442 592 011	19 385 802 194	0	0	606 530 000	149 428 394 205
Ministerio de Seguridad	0	10 140 509 462	338 800 538	0	0	606 530 000	11 079 839 000
Policía Federal Argentina	0	41 268 366 000	5 192 740 000	0	0	0	46 461 106 000
Gendarmaría Nacional	0	44 447 334 629	9 777 581 231	0	0	0	54 224 915 860
Prefectura Naval Argentina	0	27 628 562 413	3 890 576 549	0	0	0	31 499 439 062
Fuerza de Seguridad Aeroportuaria	0	5 167 889 507	216 076 840	0	0	0	5 383 966 347
Ministerio de Defensa	0	115 100 346 745	39 800 333 085	1 007 298 853	0	1 171 915 080	157 178 985 703
Ministerio de Defensa	0	5 959 434 497	772 117 569	0	0	1 171 915 080	7 701 467 066
Estado Mayor General del Ejército	0	52 102 638 874	18 564 332 818	0	0	0	70 666 971 692
Estado Mayor General de la Armada	0	26 026 097 637	6 702 720 122	0	0	0	32 728 817 759
Estado Mayor General de la Fuerza Aérea	0	26 789 015 985	6 911 621 153	1 007 298 853	0	0	34 707 935 991
Estado Mayor Conjunto de las Fuerzas Armadas	0	1 261 104 752	1 852 543 488	0	0	0	3 113 648 240
Ministerio de Economía	10 069 344 608	0	0	542 593 316 751	0	19 410 634 000	20 622 572 364

Comisión de la Nación



27591

2020 - Año del General Manuel Belgrano

IF-2020-81646701-APN-DSGA#SLYT



TÍTULO II
Planilla Nº 1 (Cont.)
Anexa al Título II

ADMINISTRACIÓN CENTRAL
COMPOSICIÓN DEL GASTO POR JURISDICCIÓN, SUBJURISDICCIÓN, FINALIDAD Y GASTOS FIGURATIVOS
(en pesos)

FINALIDAD	ADMINISTRACIÓN	SERV. DE DEF. Y	SERVICIOS	SERVICIOS	DEUDA	GASTOS	TOTAL
JURISDICCIÓN, SUBJURISDICCIÓN	GUBERNAMENTAL	SEGURIDAD	SOCIALES	ECONÓMICOS	PÚBLICA	FIGURATIVOS	
Ministerio de Desarrollo Productivo	0	0	0	120.741.525.803	0	4.570.179.000	125.311.704.803
Ministerio de Agricultura, Ganadería y Pesca	1.721.804.734	0	0	10.167.422.072	0	2.147.340.000	14.036.566.806
Ministerio de Turismo y Deportes	0	0	3.112.505.000	5.397.227.048	0	240.498.732	8.750.231.780
Ministerio de Transporte	0	0	0	172.718.504.340	0	3.016.029.690	175.734.604.026
Ministerio de Obras Públicas	2.177.892.161	1.651.402.832	94.426.586.567	9.896.318.618	0	102.946.220.038	211.043.418.964
Ministerio de Desarrollo Territorial y Hábitat	0	0	119.023.372.791	0	0	542.056.649	119.565.432.440
Ministerio de Educación	0	0	399.381.915.952	0	0	782.864.000	397.164.636.922
Ministerio de Ciencia, Tecnología e Innovación	0	0	17.565.505.624	0	0	33.614.271.041	45.482.206.855
Ministerio de Cultura	0	0	6.145.989.300	0	0	1.736.191.194	7.882.180.494
Ministerio de Trabajo, Empleo y Seguridad Social	0	0	17.154.202.000	0	0	1.061.790.482.544	1.068.944.684.544
Ministerio de Salud	0	0	139.513.832.135	0	0	16.744.776.452	156.255.610.587
Ministerio de Ambiente y Desarrollo Sostenible	0	0	0	6.483.063.300	0	1.651.081.000	8.134.144.300
Ministerio de Desarrollo Social	0	0	252.626.196.315	0	0	252.626.196.315	0
Ministerio de las Mujeres, Género y Diversidad	0	0	6.204.800.623	0	0	0	6.204.800.623
Servicio de la Deuda Pública	0	0	0	0	663.895.000.000	0	663.895.000.000
Obligaciones a Cargo del Tesoro	158.309.314.530	26.000.000.000	176.068.471.586	331.835.642.700	0	4.384.945.273	687.188.674.089
TOTAL GASTOS CORRIENTES, DE CAPITAL Y FIGURATIVOS	642.594.162.163	301.742.802.639	1.296.739.820.338	1,243,553,737,429	663.895.000.000	1,296,022,613,762	5,243,511,378,931

Comprobo de la Verdad

27501

2020 - Año del General Manuel Belgrano

IF-2020-81646701-APN-DSGA#SLYT



TÍTULO II
Planilla N° 2
Anexa al Título II

ADMINISTRACIÓN CENTRAL
COMPOSICIÓN DEL GASTO POR JURISDICCIÓN, SUBJURISDICCIÓN Y POR CARACTER ECONÓMICO
(en pesos)

CARACTER ECONÓMICO		GASTOS CORRIENTES					GASTOS DE CAPITAL					TOTAL	
JURISDICCIÓN, SUBJURISDICCIÓN	GASTOS DE CONSUMO			RENTAS DE LA PROPIEDAD	PREST. BOLSONAL	IMPUESTOS DIRECTOS	TRANSF. CORRIENTES	TOTAL	INVERSIÓN REALIZADA	TRANSF. DE CAPITAL	INVERSIÓN FINANCIERA	TOTAL	
	REMUN.	OTROS U.C.	TOTAL										
Yoder Legistativo Nacional	13.057.564.400	5.043.702.370	18.101.266.770	0	0	1.780.000	182.447.150	19.881.000.000	0	0	0	1.237.733.820	40.273.226.870
Poder Judicial de la Nación	79.186.283.470	3.831.984.390	83.018.267.860	0	229.040.000	0	0	102.300	19.867.461.761	1.181.048.660	0	1.811.944.860	81.118.218.660
Ministerio Público	33.436.758.750	7.153.884.910	40.590.643.660	0	0	1.182.840	873.300	34.114.411.746	888.000.000	0	0	1.889.200.000	36.509.117.310
Presidencia de la Nación	4.374.336.810	4.336.136.540	8.710.473.350	0	0	9.321.810	10.900.960	8.006.615.520	787.363.824	349.889.221	30.399.263.230	11.114.302.370	21.702.803.280
Secretaría General	1.810.169.020	2.201.887.110	4.012.056.130	0	0	0	80.000.000	4.42.202.000	205.141.778	0	10.599.241.330	11.532.402.000	23.235.257.860
Secretaría Legal y Técnica	522.209.210	40.820.000	563.029.210	0	0	0	0	560.237.120	19.380.000	0	0	579.617.120	19.793.860
Agencia Federal de Inteligencia	2.175.195.930	1.061.157.160	3.236.353.090	0	0	5.172.810	0	3.242.325.700	278.471.000	0	0	3.516.796.700	26.951.639.090
Consejo Nacional de Coordinación de Políticas Sociales	349.961.950	685.952.730	1.035.914.680	0	0	0	78.622.000	846.742.750	19.189.330	0	0	865.925.080	1.081.862.000
Secretaría de Comunicación y Prensa	214.251.330	440.511.440	654.762.770	0	0	0	0	626.246.800	83.440.470	0	0	709.687.270	775.702.760
Jefatura de Gabinete de Ministros y Jefatura de Gabinete de Ministros	4.147.285.040	8.360.245.540	12.507.530.580	0	1.867.180	2.972.292.440	13.521.643.440	89.7.100.150	2.941.980.920	0	0	3.372.962.570	39.980.210.020
Jefatura de Gabinete de Ministros	2.131.399.880	1.655.984.230	3.787.384.110	0	0	480.000	179.821.863	3.858.960.187	0	0	0	4.415.151.050	4.969.160.180
Secretaría de Políticas Integrales sobre Drogas de la Nación Argentina (SEDRONA)	688.226.030	176.485.120	864.711.150	0	0	1.284.870	21.489.390	5.132.930.390	5.508.180	11.251.000	0	22.779.280	3.155.174.390
Secretaría de Medios y Comunicación Pública	451.199.710	3.653.933.920	4.105.133.630	0	0	12.890	82.874.910	84.025.000	0	0	0	84.025.000	4.230.599.530
Secretaría de Innovación Pública	875.460.850	862.539.360	1.737.999.210	0	0	0	1.737.989.000	838.984.114	2.028.845.520	0	0	3.165.824.640	4.903.032.860
Ministerio del Interior	1.233.689.030	14.740.811.330	15.974.500.360	0	0	875.000	11.987.118	4.114.434.750	802.889.127	1.872.142.860	0	6.673.047.480	50.405.872.940
Ministerio de Relaciones Exteriores, Comercio Internacional y Culto	22.550.984.870	4.460.422.690	27.011.407.560	1.886.000	0	0	875.000	11.987.118	4.114.434.750	802.889.127	1.872.142.860	6.673.047.480	50.405.872.940
Ministerio de Justicia y Derechos Humanos	16.897.839.300	10.706.846.130	27.604.685.430	0	0	26.732.000	2.213.628.730	31.044.732.871	199.832.000	0	0	199.832.000	36.375.162.990
Ministerio de Justicia y Derechos Humanos	1.633.874.060	3.714.890.360	5.348.764.420	0	0	39.352.000	1.943.844.720	6.938.928.999	87.837.000	0	0	8.062.607.999	9.684.708.989
Dirección Nacional del Servicio Penitenciario Federal	16.844.579.020	8.444.720.370	25.289.299.390	0	0	0	389.890.000	22.846.913.320	88.815.000	0	0	88.815.000	23.847.889.370
Procuración del Tesoro de la Nación	185.489.000	443.460.000	628.949.000	0	0	0	0	628.949.000	1.710.000.000	0	0	1.710.000.000	844.900.000
Ministerio de Seguridad	13.821.754.020	14.431.800.810	28.253.554.830	1.447.200	0	43.740.390	2.929.078.000	45.344.344.230	12.329.000.000	0	0	3.798.368.000	148.579.184.000
Policía Federal Argentina	44.348.562.880	1.732.788.490	46.081.351.370	1.447.200	0	13.532.860	1.986.288.000	47.376.266.000	8.736.000.000	0	0	1.720.000.000	19.878.476.000
Gendarmería Nacional	51.286.523.000	2.238.119.830	53.524.642.830	0	0	16.000.000	126.000.000	46.240.386.000	8.213.000.000	0	0	7.262.100.000	60.491.171.000
Prefectura Naval Argentina	26.016.249.660	1.738.193.380	27.754.443.040	0	0	18.800.000	0	53.666.966.300	8.700.000.000	0	0	62.366.966.300	34.224.906.000
Policía de Seguridad Aeroportuaria	5.621.717.830	238.577.320	5.860.295.150	0	0	22.300.000	345.200	6.214.696.147	89.140.000	0	0	31.438.000.000	37.438.000.000
Ministerio de Defensa	121.383.863.310	21.838.334.120	143.222.197.430	4.743.870	0	0	22.399.000	6.129.160.147	43.767.713.430	0	0	42.296.000	61.934.941.410
Ministerio de Defensa	1.315.789.880	1.913.617.260	3.229.407.140	0	0	0	0	3.229.407.140	43.261.000.000	0	0	12.715.134.300	156.419.000.000
Estado Mayor General del Ejército	83.294.536.330	6.021.417.470	89.315.953.800	0	0	792.840	33.860.000	72.272.222.660	3.361.800.000	0	0	40.837.000	72.722.800.000

Comando en Jefe
Ejército Argentino

27591

2020 - Año del General Manuel Belgrano

IF-2020-81646701-APN-DSGA#SLYT



TÍTULO II
Planilla N° 2
Anexa al Título II

ADMINISTRACIÓN CENTRAL
COMPOSICIÓN DEL GASTO POR JURISDICCIÓN, SUBJURISDICCIÓN Y POR CARÁCTER ECONÓMICO
(en pesos)

CARÁCTER ECONÓMICO				(en pesos)							GASTOS DE CAPITAL				TOTAL		
JURISDICCIÓN				GASTOS CORRIENTES							GASTOS DE CAPITAL				GENERAL		
SUBJURISDICCIÓN				GASTOS DE CONSUMO			RENTAS DE LA PROPIEDAD	PREST. SOCIOAL	IMPUESTOS DIRECTOS	TRANSF. CORRIENTES	TOTAL	INVERSIÓN REAL, DIREC.	TRANSF. DE CAPITAL	INVERSIÓN FINANCIERA	TOTAL		
				REMUN.	OTROS G.C.	TOTAL											
Estado Mayor General de la Armada				13.836.023.980	4.743.586.487	18.579.610.467	0	0	2.284.280	12.369.300	20.863.757.047	337.894.000	0	0	337.894.000	20.863.757.047	
Estado Mayor General de la Fuerza Aérea				23.946.019.891	4.498.088.771	28.444.108.662	4.139.186	0	2.327.285	25.080	28.444.108.662	4.054.877.824	0	0	4.054.877.824	32.498.986.486	
Estado Mayor Conjunto de las Fuerzas Armadas				132.844.800	2.857.586.451	2.990.431.251	621.733	0	30.000	1.348.000	2.990.431.251	137.474.903	0	0	137.474.903	3.127.906.154	
Ministerio de Economía				5.146.987.021	5.252.100.188	10.399.087.209	643.989	0	0	555.948.254.399	566.647.481.123	1.685.983.183	2.626.370.894	0	26.814.952.428	569.063.264.394	
Ministerio de Desarrollo Productivo				1.960.256.177	8.105.526.255	10.065.782.432	2.500.900	0	89.736.460	70.182.269.000	80.242.165.820	2.782.323.533	28.138.102.722	430.000.000	31.460.382.257	112.741.127.800	
Ministerio de Agricultura, Ganadería y Pesca				3.248.490.000	763.807.723	4.012.297.723	0	0	573.778	4.484.445.831	4.485.019.609	446.121.343	2.844.737.585	0	3.290.858.928	7.775.878.537	
Ministerio de Turismo y Deportes				819.170.000	1.959.459.949	2.778.629.949	0	0	0	2.822.958.000	4.601.587.949	1.929.836.223	2.528.818.000	0	2.528.818.000	6.399.133.949	
Ministerio de Transporte				1.642.275.000	1.494.362.539	3.136.637.539	0	0	1.300.000	89.351.900.000	90.651.900.000	48.491.998.000	2.238.610.000	0	70.737.724.750	112.116.629.289	
Ministerio de Obras Públicas				469.913.184	1.782.793.882	2.252.707.066	0	0	3.300.000	1.682.882.882	1.786.185.882	24.917.987.022	40.422.833.813	0	65.340.820.835	67.127.006.922	
Ministerio de Desarrollo Territorial y Hábitat				846.996.987	1.402.807.289	2.249.804.276	0	0	2.959.826	33.411.000	2.252.765.002	438.704.088	176.498.933.193	0	176.937.837.281	179.190.599.283	
Ministerio de Educación				1.547.495.000	8.815.746.403	10.363.241.403	0	0	1.867.281	839.839.317.827	841.706.565.008	19.419.787.471	48.388.542.555	0	67.808.330.026	10.431.049.741.403	
Ministerio de Ciencia, Tecnología e Innovación				789.000.000	1.148.483.757	1.937.483.757	0	0	0	8.000.242.000	8.000.242.000	1.112.980.000	0	0	1.112.980.000	3.050.463.757	
Ministerio de Cultura				2.805.454.000	2.425.766.875	5.231.220.875	0	0	0	293.342.125	5.524.562.000	816.922.300	5.000.000	0	821.922.300	6.346.484.300	
Ministerio de Trabajo, Empleo y Seguridad Social				3.207.800.000	2.572.535.580	5.780.335.580	7.803.361	0	12.839.849	15.789.810.000	16.569.364.000	373.889.300	21.549.300	0	395.438.600	16.964.802.600	
Ministerio de Salud				5.882.285.000	86.474.432.712	92.356.717.712	0	0	1.827.833	42.041.746.847	43.869.583.880	129.373.824.110	10.228.241.811	1.028.728.167	11.256.970.978	130.630.824.959	
Ministerio de Ambiente y Desarrollo Sostenible				726.565.880	1.852.215.822	2.578.781.702	0	0	0	1.287.747.850	1.287.747.850	3.788.568.191	2.474.615.989	500.400.000	0	2.744.493.989	5.323.281.741
Ministerio de Desarrollo Social				7.452.871.899	11.733.322.360	19.186.194.259	0	0	0	228.137.146.841	247.775.293.692	1.749.748.733	3.103.364.000	0	4.853.112.733	202.628.406.425	
Ministerio de las Mujeres, Género y Diversidad				709.373.973	1.838.888.383	2.548.262.356	145.751	0	1.430.747	4.526.112.004	4.527.542.751	88.338.000	741.627.048	0	830.000.000	5.357.542.751	
Servicio de la Deuda Pública				0	3.831.000.000	3.831.000.000	880.000.000.000	0	0	0	880.000.000.000	0	0	0	880.000.000.000	880.000.000.000	
Obligaciones a Cargo del Tesoro				140.000.000.000	41.000.000.000	181.000.000.000	0	0	0	331.986.424.532	331.986.424.532	507.185.424.532	0	0	839.171.849.064	839.171.849.064	
TOTAL				621.982.944.481	373.869.742.132	995.852.686.613	865.876.736.143	0	17.837.088.000	121.846.090.000	121.846.090.000	159.883.299.183	621.859.987.231	85.741.738.444	877.731.044.866	3.986.686.731.613	

Comprobo de la Verdad



27501

IF-2020-81646701-APN-DSGA#SLYT

TÍTULO II
Planilla N° 3
Anexa al Título II

ADMINISTRACIÓN CENTRAL
COMPOSICIÓN DEL GASTO POR JURISDICCIÓN, SUBJURISDICCIÓN Y FUENTE DE FINANCIAMIENTO
(en pesos)

FINANCIAMIENTO	FUENTES INTERNAS					FUENTES EXTERNAS			TOTAL GENERAL
	TESORO NACIONAL	REC. GAFEC. ESPECÍFICA	TRANSF. INTERNAS	CRÉDITO INTERNO	SUBTOTAL	TRANSF. EXTERNAS	CRÉDITO EXTERNO	SUBTOTAL	
JURISDICCIÓN									
SUBJURISDICCIÓN									
Poder Legislativo Nacional	38.987.527.853	280.898.058	0	0	40.273.225.911	0	0	0	40.273.225.911
Poder Judicial de la Nación	8.240.749.475	73.466.879.174	0	0	81.718.628.649	0	0	0	81.718.628.649
Ministerio Público	35.926.257.484	132.054.232	0	0	36.058.311.716	500.000	0	500.000	36.558.311.716
Presidencia de la Nación	40.459.596.975	57.918.000	0	0	40.517.515.975	0	11.742.596.494	11.742.596.494	52.260.109.469
Secretaría General	34.630.782.851	0	0	0	34.630.782.851	0	11.851.645.494	11.851.645.494	46.482.428.345
Secretaría Legal y Técnica	609.376.237	0	0	0	609.376.237	0	0	0	609.376.237
Agencia Federal de Inteligencia	3.480.824.505	57.918.000	0	0	3.538.742.505	0	0	0	3.538.742.505
Consejo Nacional de Coordinación de Políticas Sociales	978.911.000	0	0	0	978.911.000	0	90.961.000	90.961.000	1.069.872.000
Secretaría de Comunicación y Prensa	779.702.362	0	0	0	779.702.362	0	0	0	779.702.362
Jefatura de Gabinete de Ministros	13.828.448.808	136.432.000	211.168.000	0	14.276.048.808	0	3.031.461.564	3.031.461.564	17.310.511.372
Jefatura de Gabinete de Ministros	4.830.721.461	130.000.000	52.575.000	0	5.013.306.461	0	0	0	5.013.306.461
Secretaría de Políticas Integrales sobre Drogas de la Nación Argentina (SEODINARA)	3.145.702.355	6.432.000	0	0	3.156.134.355	0	0	0	3.156.134.355
Secretaría de Medios y Comunicación Pública	4.239.039.854	0	0	0	4.239.039.854	0	0	0	4.239.039.854
Secretaría de Innovación Pública	1.712.975.078	0	158.594.000	0	1.871.569.078	0	3.031.461.564	3.031.461.564	4.903.030.642
Ministerio del Interior	34.032.015.187	24.316.215.000	13.855.000	0	58.362.085.187	0	5.258.088.265	5.258.088.265	63.620.173.452
Ministerio del Interior	34.032.015.187	24.316.215.000	13.855.000	0	58.362.085.187	0	5.258.088.265	5.258.088.265	63.620.173.452
Ministerio de Relaciones Exteriores	24.581.687.969	11.730.415.000	0	0	36.312.102.969	0	0	0	36.312.102.969
Comercio Internacional y Culto	20.069.377.372	15.124.919.314	0	0	35.194.296.686	0	0	0	35.194.296.686
Ministerio de Justicia y Derechos Humanos	19.727.377.372	3.940.452.000	0	0	23.667.829.372	0	0	0	23.667.829.372
Ministerio de Justicia y Derechos Humanos	19.727.377.372	3.940.452.000	0	0	23.667.829.372	0	0	0	23.667.829.372
Procuración del Tesoro de la Nación	372.000.000	272.060.500	0	0	644.060.500	0	0	0	644.060.500
Ministerio de Seguridad	139.493.862.320	7.051.257.889	15.000.000	0	146.556.820.209	0	2.869.304.000	2.869.304.000	149.426.124.209
Ministerio de Seguridad	5.732.870.000	3.076.255.000	0	0	8.809.125.000	0	2.268.774.000	2.268.774.000	11.077.899.000
Policía Federal Argentina	44.877.012.000	1.088.100.000	15.000.000	0	45.970.112.000	0	0	0	45.970.112.000
Gendarmería Nacional	52.515.063.000	1.185.963.000	0	0	53.701.026.000	0	523.980.000	523.980.000	54.224.906.000
Protección Naval Argentina	30.469.821.000	992.868.000	0	0	31.462.689.000	0	75.588.000	75.588.000	31.538.277.000
Policía de Seguridad Aeroportuaria	6.108.876.322	55.071.627	0	0	6.163.947.949	0	0	0	6.163.947.949

Composicion de la Nación

2020 - Año del General Manuel Belgrano

27591

IF-2020-81646701-APN-DSGA#SLYT



TÍTULO II
Planilla N° 3 (Cont.)
Anexa al Título II

ADMINISTRACIÓN CENTRAL
COMPOSICIÓN DEL GASTO POR JURISDICCIÓN, SUBJURISDICCIÓN Y FUENTE DE FINANCIAMIENTO
(en pesos)

FINANCIAMIENTO	FUENTES INTERNAS				FUENTES EXTERNAS			TOTAL GENERAL
	TESORO NACIONAL	REC. CAJAFEC. ESPECIFICA	TRANSF. INTERNAS	CRÉDITO INTERNO	TRANSF. EXTERNAS	CRÉDITO EXTERNO	SUBTOTAL	
JURISDICCIÓN, SUBJURISDICCIÓN								
Ministerio de Defensa	149 970 738 308	4 357 147 454	262 688 000	2 437 709 000	157 768 202 783	5 603 000	157 773 805 783	
Ministerio de Defensa	7 862 982 081	19 485 000	0	0	7 901 467 081	0	7 901 467 081	
Estado Mayor General del Ejército	67 729 140 000	2 992 891 692	0	0	70 722 031 692	0	70 722 031 692	
Estado Mayor General de la Armada	37 969 119 997	477 006 762	262 688 000	0	38 728 817 759	0	38 728 817 759	
Estado Mayor General de la Fuerza Aérea	33 261 875 991	1 089 221 000	0	2 437 709 000	36 707 905 991	0	36 707 905 991	
Estado Mayor Conjunto de las Fuerzas Armadas	3 107 496 240	550 000	0	0	3 108 046 240	5 603 000	3 113 649 240	
Ministerio de Economía	53 960 359 359	2 932 302 000	0	534 565 101 000	591 457 762 348	0	20 623 236 001	812 080 996 359
Ministerio de Desarrollo Productivo	16 735 417 127	158 239 000	0	81 982 300 000	98 975 950 127	0	26 535 748 736	125 411 734 863
Ministerio de Agricultura, Ganadería y Pesca	7 180 598 928	590 000 000	0	1 834 141 878	6 684 713 806	41 192 300	4 310 981 030	14 036 598 836
Ministerio de Turismo y Deportes	3 112 486 000	4 515 842 780	0	0	7 728 328 780	0	1 024 803 000	8 753 231 780
Ministerio de Transportes	32 034 575 029	0	0	99 000 000 000	131 034 575 029	0	43 800 049 000	175 734 624 029
Ministerio de Obras Públicas	41 886 508 417	65 536 762 567	0	56 327 606 578	163 773 837 562	0	47 266 481 302	211 043 018 964
Ministerio de Desarrollo Territorial y Habitat	86 796 627 083	0	0	15 580 672 430	104 387 300 533	339 352 000	14 838 779 907	119 565 432 440
Ministerio de Educación	371 921 135 301	37 967 000	0	5 961 887 000	377 820 929 301	0	19 543 710 631	397 164 636 932
Ministerio de Ciencia, Tecnología e Innovación	34 476 162 359	1 200 000	0	4 115 464 000	38 596 826 359	12 688 000	6 867 692 307	45 460 206 665
Ministerio de Cultura	7 525 574 104	204 343 000	2 263 000	0	7 732 180 104	0	150 000 000	7 882 180 104
Ministerio de Trabajo, Empleo y Seguridad Social	836 246 171 263	245 356 000	3 180 000 000	223 266 048 261	1 065 007 573 544	0	3 037 121 000	1 066 944 694 544
Ministerio de Salud	122 504 356 700	87 486 000	71 258 000	0	122 662 960 700	0	35 892 649 879	158 555 610 579
Ministerio de Ambiente y Desarrollo Sostenible	4 222 182 000	74 517 000	0	1 917 000 000	6 213 699 000	1 219 428 000	962 617 000	8 334 044 000
Ministerio de Desarrollo Social	235 202 918 376	15 648 000	0	10 061 356 099	250 280 124 315	0	2 345 074 000	252 625 198 315
Ministerio de las Mujeres, Género y Diversidad	5 004 002 023	780 000	0	0	5 804 882 023	0	800 000 000	6 204 882 023
Servicio de la Deuda Pública	6 775 000 000	0	0	381 346 000 000	388 121 000 000	0	275 737 000 000	663 858 000 000
Obligaciones a Cargo del Tesoro	884 328 837 853	0	0	3 239 736 230	3 924 065 067 883	0	0	697 586 574 083
TOTAL GASTOS CORRIENTES, DE CAPITAL Y FIGURATIVOS	3 973 964 846 126	212 862 100 464	3 726 210 000	1 426 349 083 621	4 715 712 239 115	1 617 763 800	626 181 373 816	5 243 911 278 931

Comptroller General of the Republic



2020 - Año del General Manuel Beltramo

27591

IF-2020-81646701-APN-DSGA#SLYT



TÍTULO II
Planilla N° 4
Anexa al Título II

ADMINISTRACIÓN CENTRAL
COMPOSICIÓN DE LOS RECURSOS POR CARÁCTER ECONÓMICO Y FUENTE DE FINANCIAMIENTO
(en pesos)

FUENTE DE FINANCIAMIENTO	TESORO NACIONAL	OTRAS FUENTES DE FINANCIAMIENTO	IMPORTE
CARÁCTER ECONÓMICO			
Ingresos Corrientes	3.267.719.548.387	292.451.972.689	3.560.171.522.076
Ingresos Tributarios	2.419.631.062.387	235.758.740.396	2.655.389.792.783
Impuestos Directos	844.200.969.939	1.796.140.061	845.996.110.000
Impuestos Indirectos	1.775.430.062.448	233.963.599.135	2.009.393.662.583
Aportes y Contribuciones a la Seguridad Social	0	130.000.000	130.000.000
Aportes y Contribuciones a la Seguridad Social	0	130.000.000	130.000.000
Ingresos No Tributarios	10.644.823.286	39.905.123.171	50.549.946.457
Tasas	577.802.000	21.703.091.121	22.280.893.121
Derechos	231.057.000	1.071.545.725	1.302.602.725
Otros No Tributarios	9.835.964.286	17.130.486.325	26.966.450.611
Ventas de Bienes y Serv. de las Administraciones Públicas	0	7.056.753.717	7.056.753.717
Ventas de Bienes y Serv. de las Administraciones Públicas	0	7.056.753.717	7.056.753.717
Rentas de la Propiedad	828.693.731.714	15.788.000	828.709.519.714
Intereses	28.421.858.000	0	28.421.858.000
Utilidades	800.234.096.000	0	800.234.096.000
Arrendamiento de Tierras y Terrenos	37.777.714	15.788.000	53.565.714
Transferencias Corrientes	4.942.900.000	1.170.567.000	6.113.467.000
Del Sector Privado	0	2.263.000	2.263.000
Del Sector Público	4.942.900.000	15.000.000	4.957.900.000
Del Sector Externo	0	1.153.294.000	1.153.294.000
Contribuciones Figurativas para Financiaciones Corrientes	3.807.042.000	8.415.010.405	12.222.052.405
De la Administración Nacional	3.807.042.000	8.415.010.405	12.222.052.405
Recursos de Capital	62.531.429	1.839.973.444	1.900.504.873
Recursos Propios de Capital	57.531.429	186.526.000	244.057.429
Venta de Activos	57.531.429	186.526.000	244.057.429
Transferencias de Capital	0	727.157.000	727.157.000
Del Sector Público	0	262.648.000	262.648.000
Del Sector Externo	0	464.469.000	464.469.000
Disminución de la Inversión Financiera	0	151.000.000	151.000.000
Recuperación de Préstamos de Largo Plazo	0	151.000.000	151.000.000
Contribuciones Figurativas para Financiaciones de Capital	3.000.000	775.290.444	778.290.444
De la Administración Nacional	3.000.000	775.290.444	778.290.444
TOTAL RECURSOS CORRIENTES, DE CAPITAL Y CONTRIBUCIONES	3.267.780.060.616	294.291.946.133	3.562.072.006.749
FIGURATIVAS			

Comprobo de la Nación

27591

2020 - Año del General Manuel Belgrano

IF-2020-81646701-APN-DSGA#SLYT



TÍTULO II
Planilla N° 5
Anexa al Título II

ADMINISTRACIÓN CENTRAL
CARÁCTER ECONÓMICO DE LOS RECURSOS POR JURISDICCIÓN Y SUBJURISDICCIÓN
(en pesos)

CARÁCTER ECONÓMICO	INGRESOS TRIBUTARIOS	CONTINUA LA REG. SOCIAL	INGRESOS NO TRIBUTARIOS	VENTA DE BIENES Y SERVICIOS DE ADMIN. PÚBLICAS	RENTAS DE LA PROPIEDAD	TRANS. CORRIENTES	SUBTOTAL	RECURSOS PROPIOS DE CAPITAL	TRANS. DE CAPITAL	DEMANDACIÓN DE LA INV. FINANCIERA	SUBTOTAL	TOTAL
Jurisdicción Nacional	474.251.291	0	0	30.000.000	0	0	504.251.291	0	0	0	504.251.291	504.251.291
Proder Judicial de la Nación	52.089.429.232	0	11.814.932.873	0	0	0	103.904.321.891	0	0	0	103.904.321.891	103.904.321.891
Ministerio Público	0	0	63.730.000	56.554.232	0	800.000	120.154.232	0	0	0	120.154.232	120.154.232
Presidencia de la Nación	0	0	0	0	0	0	0	57.916.000	0	0	57.916.000	57.916.000
Agencia Federal de Inteligencia	0	0	0	0	0	0	0	57.916.000	0	0	57.916.000	57.916.000
Jefatura de Gabinete de Ministros	0	130.000.000	0	6.432.000	0	0	136.432.000	0	0	0	136.432.000	136.432.000
Secretaría de Políticas Integrales sobre Drogas de la Nación Argentina (SEDRONAR)	0	130.000.000	0	0	0	0	130.000.000	0	0	0	130.000.000	130.000.000
Ministerio del Interior	41.437.408.894	0	45.800.000	0	0	0	45.231.408.894	0	0	0	45.231.408.894	45.231.408.894
Ministerio del Interior	41.437.408.894	0	45.800.000	0	0	0	45.231.408.894	0	0	0	45.231.408.894	45.231.408.894
Ministerio de Relaciones Exteriores, Comercio Internacional y Culto	18.711.054.128	0	1.819.400.000	0	0	0	20.530.454.128	0	0	0	20.530.454.128	20.530.454.128
Ministerio de Justicia y Derechos Humanos	0	0	14.207.894.436	73.588.489	0	0	14.281.482.925	0	0	0	14.281.482.925	14.281.482.925
Ministerio de Justicia y Derechos Humanos	0	0	14.207.894.436	73.588.489	0	0	14.281.482.925	0	0	0	14.281.482.925	14.281.482.925
Defensoría Nacional del Servicio Penitenciario Federal	0	0	2.800.000	73.588.489	0	0	76.388.489	0	0	0	76.388.489	76.388.489
Ministerio de Seguridad	0	0	4.474.452.000	3.632.848.000	0	15.000.000	8.122.300.000	50.000	0	0	8.172.300.000	8.172.300.000
Ministerio de Seguridad	0	0	2.073.919.000	336.000	0	0	2.074.255.000	50.000	0	0	2.074.305.000	2.074.305.000
Policía Federal Argentina	0	0	16.800.000	1.732.200.000	0	15.000.000	1.764.000.000	0	0	0	1.764.000.000	1.764.000.000
Comandancia Nacional	0	0	8.624.000	1.772.200.000	0	0	1.780.824.000	0	0	0	1.780.824.000	1.780.824.000
Protección Naval Argentina	0	0	1.263.169.000	546.873.000	0	0	1.810.042.000	0	0	0	1.810.042.000	1.810.042.000
Policía de Seguridad Aeroportuaria	0	0	87.911.000	154.151.000	0	0	242.062.000	0	0	0	242.062.000	242.062.000
Ministerio de Defensa	0	0	2.243.800.000	3.069.180.000	0	0	5.312.980.000	128.360.000	250.241.000	0	5.691.581.000	5.691.581.000
Ministerio de Defensa	0	0	2.243.800.000	3.069.180.000	0	0	5.312.980.000	128.360.000	250.241.000	0	5.691.581.000	5.691.581.000
Estado Mayor General del Ejército	0	0	1.306.157.000	2.180.791.000	0	0	3.486.948.000	0	0	0	3.486.948.000	3.486.948.000
Estado Mayor General de la Armada	0	0	296.152.000	189.664.000	0	0	485.816.000	0	250.241.000	0	736.057.000	736.057.000
Estado Mayor General de la Fuerza Aérea	0	0	530.742.000	874.799.000	0	0	1.405.541.000	128.360.000	0	0	1.533.901.000	1.533.901.000
Estado Mayor Conjunto de las Fuerzas Armadas	0	0	530.742.000	874.799.000	0	0	1.405.541.000	128.360.000	0	0	1.533.901.000	1.533.901.000

Comando de la Flota

2020 - Año del General Manuel Belgrano

27.591

IF-2020-81646701-APN-DSGA#SLYT



TÍTULO II
Planilla N° 5 (Cont.)
Anexa al Título II

ADMINISTRACIÓN CENTRAL
CARÁCTER ECONÓMICO DE LOS RECURSOS POR JURISDICCIÓN Y SUBJURISDICCIÓN
(en pesos)

CARÁCTER ECONÓMICO	INGRESOS TRIBUTARIOS	CONTRIB. A LA REG. SOCIAL	INGRESOS NO TRIBUTARIOS	VENTA DE BIENES Y SERVICIOS DE ADMIN. PÚBLICAS	RENTAS DE LA PROPIEDAD	TRANS. CORRIENTES	SUBTOTAL	RECURSOS PROPIOS DE CAPITAL	TRANS. DE CAPITAL	DEMINUCIÓN DE LA REV. FINANCIERA	SURTOTAL	TOTAL
JURISDICCIÓN, SUBJURISDICCIÓN												
Ministerio de Economía	0	0	2.831.387,28	137.484.000	0	0	2.968.871,28	0	0	0	2.968.871,28	2.968.871,28
Ministerio de Desarrollo Productivo	0	0	488.908.000	0	0	0	488.908.000	0	0	151.000.000	151.000.000	622.908.000
Ministerio de Agricultura, Ganadería y Pesca	0	0	1.354.847.761	0	0	41.192.000	1.396.039,761	0	0	0	1.396.039,761	1.396.039,761
Ministerio de Turismo y Deportes	13.217.034,100	0	132.108.000	0	0	0	145.325,100	0	0	0	145.325,100	145.325,100
Ministerio de Obras Públicas	65.559.762,967	0	0	400.000	0	0	65.959.762,967	0	0	0	65.959.762,967	65.959.762,967
Ministerio de Desarrollo Territorial y Habitat	0	0	0	0	0	27.122.000	27.122.000	0	302.230.000	0	302.230.000	302.230.000
Ministerio de Educación	0	0	32.458.000	13.970.000	0	0	46.428.000	0	0	0	46.428.000	46.428.000
Ministerio de Ciencia, Tecnología e Innovación	0	0	1.200.000	0	0	13.888.000	15.088.000	0	0	0	15.088.000	15.088.000
Ministerio de Cultura	189.999.890	0	0	21.836.000	0	2.263.000	213.098,890	0	0	0	213.098,890	213.098,890
Ministerio de Trabajo, Empleo y Seguridad Social	0	0	488.821.000	0	0	0	488.821.000	0	0	0	488.821.000	488.821.000
Ministerio de Salud	0	0	87.488.000	0	0	0	87.488.000	0	0	0	87.488.000	87.488.000
Ministerio de Ambiente y Desarrollo Sostenible	0	0	74.517.000	0	0	1.061.762.000	1.136.279,000	0	158.838.000	0	1.295.117,000	1.295.117,000
Ministerio de Desarrollo Social	0	0	0	60.000	15.788.000	0	15.848.000	0	0	0	15.848.000	15.848.000
Ministerio de las Mujeres, Géneros y Diversidad	0	0	780.000	0	0	0	780.000	0	0	0	780.000	780.000
Recursos del Tesoro Nacional	2.419.631.192,347	0	10.544.823,296	0	828.093.731,714	4.942.300,000	3.252.912.507,361	57.531.429	0	0	3.368.375,238	3.368.375,238
TOTAL RECURSOS CORRIENTES Y DE CAPITAL	2.889.389.792,712	136.990.000	88.949.946,487	7.298.793,711	828.093.731,714	6.110.487,000	3.547.849.443,871	244.067.429	727.187.200	161.800.000	5.122.214.429	5.649.871.884,199

Excmo. Sr. Ministro

"2010 - Año del General Manuel Belgrano"

27591

IF-2020-81646701-APN-DSGA#SLYT



TÍTULO II
Planilla N° 6
Anexa al Título II

ADMINISTRACIÓN CENTRAL
GASTOS FIGURATIVOS
(en pesos)

DESTINO JURISDICCIÓN, SUBJURISDICCIÓN	PARA EROGACIONES CORRIENTES				PARA EROGACIONES DE CAPITAL				TOTAL GENERAL
	A ADMINISTR. CENTRAL	A ORGANISM. DESCENTRAL.	A INSTIT. DE SEG. SOC.	SUBTOTAL	A ADMINISTR. CENTRAL	A ORGANISM. DESCENTRAL.	A INSTIT. DE SEG. SOC.	SUBTOTAL	
Presidencia de la Nación	0	30.902.714.294	0	30.902.714.294	0	187.311.522	0	187.311.522	31.090.025.816
Secretaría General	0	30.902.714.294	0	30.902.714.294	0	187.311.522	0	187.311.522	31.090.025.816
Jefatura de Gabinete de Ministros	0	857.337.294	0	857.337.294	0	56.864.000	0	56.864.000	914.201.294
Jefatura de Gabinete de Ministros	0	857.337.294	0	857.337.294	0	56.864.000	0	56.864.000	914.201.294
Ministerio del Interior	0	7.508.151.248	0	7.508.151.248	0	2.526.934.960	0	2.526.934.960	10.035.086.208
Ministerio del Interior	0	7.508.151.248	0	7.508.151.248	0	2.526.934.960	0	2.526.934.960	10.035.086.208
Ministerio de Justicia y Derechos Humanos	4.073.334.015	850.156.803	0	4.923.490.815	83.060.000	31.140.000	0	114.200.000	5.037.690.815
Ministerio de Justicia y Derechos Humanos	4.073.334.015	850.156.803	0	4.923.490.815	83.060.000	31.140.000	0	114.200.000	5.037.690.815
Ministerio de Seguridad	0	0	0	0	600.530.000	0	0	600.530.000	600.530.000
Ministerio de Seguridad	0	0	0	0	600.530.000	0	0	600.530.000	600.530.000
Ministerio de Defensa	0	1.150.137.000	0	1.150.137.000	0	21.778.080	0	21.778.080	1.171.915.080
Ministerio de Defensa	0	1.150.137.000	0	1,150,137,000	0	21,778,080	0	21,778,080	1,171,915,080
Ministerio de Economía	0	7.103.482.200	0	7.103.482.200	0	12.315.151.800	0	12.315.151.800	19.418.634.000
Ministerio de Economía	0	7.103.482.200	0	7,103,482,200	0	12,315,151,800	0	12,315,151,800	19,418,634,000
Ministerio de Desarrollo Productivo	0	4.305.627.000	0	4.305.627.000	0	364.550.000	0	364.550.000	4.670.177.000
Ministerio de Desarrollo Productivo	0	4.305.627.000	0	4,305,627,000	0	364,550,000	0	364,550,000	4,670,177,000
Ministerio de Agricultura, Ganadería y Pesca	0	1.723.021.000	0	1.723.021.000	0	424.319.000	0	424.319.000	2.147.340.000
Ministerio de Agricultura, Ganadería y Pesca	0	1.723.021.000	0	1,723,021,000	0	424,319,000	0	424,319,000	2,147,340,000
Ministerio de Turismo y Deportes	0	5.210.000	0	5.210.000	0	234.288.732	0	234.288.732	240.498.732
Ministerio de Turismo y Deportes	0	5.210.000	0	5,210,000	0	234,288,732	0	234,288,732	240,498,732
Ministerio de Transporte	0	2.912.273.234	0	2.912.273.234	0	105.756.452	0	105.756.452	3.018.029.686
Ministerio de Transporte	0	2.912.273.234	0	2,912,273,234	0	105,756,452	0	105,756,452	3,018,029,686
Ministerio de Obras Públicas	0	12.022.066.422	0	12.022.066.422	0	90.906.153.616	0	90.906.153.616	102.948.220.038
Ministerio de Obras Públicas	0	12.022.066.422	0	12,022,066,422	0	90,906,153,616	0	90,906,153,616	102,948,220,038
Ministerio de Desarrollo Territorial y Hábitat	542.050.649	0	0	542.050.649	0	0	0	0	542.050.649
Ministerio de Desarrollo Territorial y Hábitat	542.050.649	0	0	542,050,649	0	0	0	0	542,050,649
Ministerio de Educación	0	796.212.000	0	796.212.000	0	16.452.000	0	16.452.000	812.664.000
Ministerio de Educación	0	796.212.000	0	796,212,000	0	16,452,000	0	16,452,000	812,664,000
Ministerio de Ciencia, Tecnología e Innovación	0	27.660.988.041	0	27.660.988.041	0	6.153.273.000	0	6.153.273.000	33.814.261.041
Ministerio de Ciencia, Tecnología e Innovación	0	27.660.988.041	0	27,660,988,041	0	6,153,273,000	0	6,153,273,000	33,814,261,041
Ministerio de Cultura	0	1.496.955.154	0	1.496.955.154	0	236.232.000	0	236.232.000	1.733.187.154
Ministerio de Cultura	0	1.496.955.154	0	1,496,955,154	0	236,232,000	0	236,232,000	1,733,187,154
Ministerio de Trabajo, Empleo y Seguridad Social	0	0	1.051.790.492.544	1.051.790.492.544	0	0	0	0	1.051.790.492.544
Ministerio de Trabajo, Empleo y Seguridad Social	0	0	1.051.790.492.544	1,051,790,492,544	0	0	0	0	1,051,790,492,544
Ministerio de Salud	0	17.967.639.908	0	17.967.639.908	0	877.138.544	0	877.138.544	18.844.778.452
Ministerio de Salud	0	17.967.639.908	0	17,967,639,908	0	877,138,544	0	877,138,544	18,844,778,452
Ministerio de Ambiente y Desarrollo Sostenible	0	1.716.811.000	0	1.716.811.000	0	135.070.000	0	135.070.000	1.851.881.000
Ministerio de Ambiente y Desarrollo Sostenible	0	1.716.811.000	0	1,716,811,000	0	135,070,000	0	135,070,000	1,851,881,000
Obligaciones a Cargo del Tesoro	0	4.319.945.273	0	4.319.945.273	0	65.000.000	0	65.000.000	4.384.945.273
Obligaciones a Cargo del Tesoro	0	4.319.945.273	0	4,319,945,273	0	65,000,000	0	65,000,000	4,384,945,273
TOTAL	4.615.355.684	123.274.816	1.051.790.492.544	1.179.678.622.828	883.810.000	114.862.418.736	0	115.344.028.736	1.295.022.651.743

Comptroller de la Nación

"30/11 - Año del General Manuel Belgrano"

27501

IF-2020-81646701-APN-DSGA#SLYT



ADMINISTRACIÓN CENTRAL
CONTRIBUCIONES FIGURATIVAS
(en pesos)

TÍTULO II
Planilla N° 7
Anexa al Título II

ORIGEN JURISDICCIÓN, SUBJURISDICCIÓN	PARA FINANCIACIONES CORRIENTES				PARA FINANCIACIONES DE CAPITAL				TOTAL GENERAL
	DE ADMINIST. CENTRAL	DE ORGANISM. DESCENTRAL	DE INSTIT. DE SEG. SOC.	SUBTOTAL	DE ADMINIST. CENTRAL	DE ORGANISM. DESCENTRAL	DE INSTIT. DE SEG. SOC.	SUBTOTAL	
Jefatura de Gabinete de Ministros	0	121.189.000	0	121.189.000	0	90.000.000	0	90.000.000	211.189.000
Jefatura de Gabinetes de Ministros	0	52.575.000	0	52.575.000	0	0	0	0	52.575.000
Secretaría de Innovación Pública	0	68.594.000	0	68.594.000	0	90.000.000	0	90.000.000	158.594.000
Ministerio del Interior	542.059.849	13.855.000	0	555.914.849	0	0	0	0	555.914.849
Ministerio de Justicia y Derechos Humanos	4.073.334.015	0	0	4.073.334.015	63.080.000	0	0	63.080.000	4.136.414.015
Dirección Nacional de Servicio Penitenciario Federal	3.816.363.515	0	0	3.816.363.515	47.980.000	0	0	47.980.000	3.864.343.515
Procuración del Tesoro de la Nación	256.950.500	0	0	256.950.500	15.100.000	0	0	15.100.000	272.050.500
Ministerio de Seguridad	0	0	0	0	600.530.000	0	0	600.530.000	600.530.000
Gendarmería Nacional	0	0	0	0	523.980.000	0	0	523.980.000	523.980.000
Fuerza Naval Argentina	0	0	0	0	76.550.000	0	0	76.550.000	76.550.000
Ministerio de Trabajo, Empleo y Seguridad Social	0	0	3.150.000.000	3.150.000.000	0	0	0	0	3.150.000.000
Ministerio de Salud	0	71.235.000	0	71.235.000	0	0	0	0	71.235.000
Ministerio de Desarrollo Social	0	0	443.357.741	443.357.741	0	0	21.690.444	21.690.444	465.048.185
Recursos del Tesoro Nacional	3.907.042.000	0	0	3.907.042.000	0	3.000.000	0	3.000.000	3.910.042.000
TOTAL	4.616.383.864	4.913.301.000	3.693.357.741	13.222.042.605	683.810.000	93.080.000	21.690.444	778.580.444	13.996.342.849

Comptroller de la Nación

27591

IF-2020-81646701-APN-DSGA#SLYT



[Handwritten signatures and initials]

TÍTULO II
Planilla N° 8
Anexa al Título II

ADMINISTRACIÓN CENTRAL
FUENTES FINANCIERAS
(en pesos)

CARÁCTER ECONÓMICO	DISMINUCIÓN DE LA INVERSIÓN FINANCIERA	ENDEUD. PÚBLICO E INCREMENTO DE OTROS PASIVOS	CONTRIBUCIONES FIGURATIVAS PARA APLIC. FINAN.	TOTAL
JURISDICCIÓN, SUBJURISDICCIÓN				
Presidencia de la Nación	0	11.742.596.494	0	11.742.596.494
Secretaría General	0	11.651.545.494	0	11.651.545.494
Consejo Nacional de Coordinación de Políticas Sociales	0	90.951.000	0	90.951.000
Jefatura de Gabinete de Ministros	0	3.031.461.564	0	3.031.461.564
Secretaría de Innovación Pública	0	3.031.461.564	0	3.031.461.564
Ministerio del Interior	0	4.722.547.316	0	4.722.547.316
Ministerio del Interior	0	4.722.547.316	0	4.722.547.316
Ministerio de Seguridad	0	2.480.524.000	0	2.480.524.000
Ministerio de Seguridad	0	2.480.524.000	0	2.480.524.000
Ministerio de Defensa	0	4.277.663.000	0	4.277.663.000
Estado Mayor General de la Armada	0	4.277.663.000	0	4.277.663.000
Ministerio de Economía	0	20.623.236.001	0	20.623.236.001
Ministerio de Desarrollo Productivo	0	32.936.748.736	0	32.936.748.736
Ministerio de Agricultura, Ganadería y Pesca	0	9.399.159.030	0	9.399.159.030
Ministerio de Turismo y Deportes	0	1.024.903.000	0	1.024.903.000
Ministerio de Transporte	0	43.800.049.000	0	43.800.049.000
Ministerio de Obras Públicas	0	47.580.027.574	0	47.580.027.574
Ministerio de Desarrollo Territorial y Hábitat	0	14.836.779.907	0	14.836.779.907
Ministerio de Educación	0	19.543.710.631	0	19.543.710.631
Ministerio de Ciencia, Tecnología e Innovación	0	6.867.692.307	0	6.867.692.307
Ministerio de Cultura	0	150.000.000	0	150.000.000
Ministerio de Trabajo, Empleo y Seguridad Social	0	3.037.121.000	0	3.037.121.000
Ministerio de Salud	0	50.692.649.879	0	50.692.649.879
Ministerio de Ambiente y Desarrollo Sostenible	0	902.617.000	0	902.617.000
Ministerio de Desarrollo Social	0	1.861.035.815	0	1.861.035.815
Ministerio de las Mujeres, Géneros y Diversidad	0	600.000.000	0	600.000.000
Servicio de la Deuda Pública	0	5.948.344.665.961	0	5.948.344.665.961
Recursos del Tesoro Nacional	20.531.100.000	0	0	20.531.100.000
TOTAL	20.531.100.000	6.226.376.428.216	0	6.246.907.528.216

[Handwritten signature]



27591

"2020 - Año del General Manuel Belgrano"

IF-2020-81646701-APN-DSGA#SLYT



TÍTULO II
Planilla Nº 9
Anexa al Título II

ADMINISTRACIÓN CENTRAL
APLICACIONES FINANCIERAS
(en pesos)

CARÁCTER ECONÓMICO	INVERSIÓN FINANCIERA	AMORTIZ. DE DEUDA Y DISMINUCIÓN DE OTROS PASIVOS	GASTOS FIGURATIVOS PARA APLIC. FINANCIERAS	TOTAL
JURISDICCIÓN, SUBJURISDICCIÓN				
Poder Legislativo Nacional	218.533.539	0	0	218.533.539
Poder Judicial de la Nación	30.514.378.719	0	0	30.514.378.719
Ministerio del Interior	21.223.712.594	0	0	21.223.712.594
Ministerio del Interior	21.223.712.594	0	0	21.223.712.594
Ministerio de Relaciones Exteriores, Comercio Internacional y Culto	8.577.133.128	0	0	8.577.133.128
Ministerio de Justicia y Derechos Humanos	2.182.747.642	0	0	2.182.747.642
Ministerio de Justicia y Derechos Humanos	2.182.747.642	0	0	2.182.747.642
Ministerio de Seguridad	7.438.805.111	1.950.388.000	2.964.050.000	12.353.241.111
Ministerio de Seguridad	3.881.590.000	0	2.964.050.000	6.845.640.000
Policía Federal Argentina	355.730.000	751.000.000	0	1.106.730.000
Gendarmería Nacional	98.214.181	0	0	98.214.181
Prefectura Naval Argentina	2.928.280.777	1.190.000.000	0	4.118.280.777
Policía de Seguridad Aeroportuaria	116.990.173	9.386.000	0	126.376.173
Ministerio de Defensa	10.037.589.482	1.461.900.000	36.365.416.000	47.865.015.482
Ministerio de Defensa	2.500.000.000	0	36.365.416.000	38.865.416.000
Estado Mayor General del Ejército	2.004.086.308	1.200.000.000	0	3.204.086.308
Estado Mayor General de la Armada	5.011.530.238	150.000.000	0	5.161.530.238
Estado Mayor General de la Fuerza Aérea	274.880.000	111.900.000	0	386.780.000
Estado Mayor Conjunto de las Fuerzas Armadas	247.222.916	0	0	247.222.916
Ministerio de Economía	347.730.281	21.410.000	4.679.000.000	5.048.140.281
Ministerio de Desarrollo Productivo	6.783.669.000	0	2.210.000	6.785.879.000
Ministerio de Agricultura, Ganadería y Pesca	5.753.142.761	0	0	5.753.142.761
Ministerio de Turismo y Deportes	8.703.316.320	0	0	8.703.316.320
Ministerio de Obras Públicas	325.959.969	0	7.113.874.817	7.439.834.786
Ministerio de Educación	8.521.000	0	0	8.521.000
Ministerio de Cultura	17.392.890	0	0	17.392.890
Ministerio de Trabajo, Empleo y Seguridad Social	243.285.000	0	0	243.285.000
Ministerio de Salud	15.000.000.000	0	310.000	15.000.310.000
Servicio de la Deuda Pública	0	4.241.142.000.000	0	4.241.142.000.000
Obligaciones a Cargo del Tesoro	120.000.000.000	34.391.515.000	0	154.391.515.000
TOTAL	237.376.107.416	4.278.967.211.000	51.124.860.817	4.567.468.179.233

Comprobo de la Nación



2020 - Año del General Manuel Belgrano

27591

IF-2020-81646701-APN-DSGA#SLYT



TÍTULO III
Planilla N° 1A
Anexa al Título III

ORGANISMOS DESCENTRALIZADOS
COMPOSICIÓN DEL GASTO POR JURISDICCIÓN, ENTIDAD, FINALIDAD Y GASTOS FIGURATIVOS
(en pesos)

JURISDICCIÓN, ENTIDAD	FINALIDAD	ADMINISTRACIÓN GOBIERNAMENTAL	SERV. DE DEF. Y SEGURIDAD	SERVICIOS SOCIALES	SERVICIOS ECONÓMICOS	DEUDA PÚBLICA	GASTOS FIGURATIVOS	TOTAL
Poder Legislativo Nacional	4.435.940.273	0	0	0	0	0	0	4.435.940.273
Presidencia de la Nación	1.233.552.364	0	237.510.181.348	0	1.292.994.589	0	6.939.000	240.023.677.303
Sindicatura General de la Nación	1.233.552.364	0	0	0	0	0	0	1.233.552.364
Autoridad Reguladora Nuclear	0	0	0	1.292.994.589	0	0	6.939.000	1.299.933.591
Agencia Nacional de Discapacidad	0	0	237.510.181.348	0	0	0	0	237.510.181.348
Jefatura de Gabinete de Ministros	1.107.273.294	0	0	0	3.967.419.989	0	3.214.169.000	8.288.862.283
Agencia de Administración de Bienes del Estado	1.026.119.000	0	0	0	0	0	3.000.000	1.029.119.000
Ente Nacional de Comunicaciones	0	0	0	0	3.967.419.989	0	3.214.169.000	7.178.585.989
Agencia de Acceso a la Información Pública	81.158.794	0	0	0	0	0	0	81.158.794
Ministerio del Interior	16.189.218.208	0	0	0	0	0	13.855.000	16.203.073.208
Registro Nacional de las Personas	1.475.449.960	0	0	0	0	0	0	1.475.449.960
Dirección Nacional de Migraciones	8.715.758.248	0	0	0	0	0	13.855.000	8.729.613.248
Ministerio de Justicia y Derechos Humanos	865.263.800	0	216.033.000	0	0	0	0	865.263.800
Instituto Nacional de Asuntos Indígenas	289.507.000	0	0	0	0	0	0	289.507.000
Instituto Nacional contra la Discriminación, la Xenofobia y el Racismo	330.360.800	0	0	0	0	0	0	330.360.800
Centro Internacional para la Promoción de los Derechos Humanos	45.376.000	0	0	0	0	0	0	45.376.000
Agencia Nacional de Materiales Controlados	0	0	216.033.000	0	0	0	0	216.033.000
Ministerio de Defensa	0	0	0	273.934.000	1.247.987.198	0	0	1.521.921.198
Instituto Geográfico Nacional	0	0	0	273.934.000	0	0	0	273.934.000
Servicio Meteorológico Nacional	0	0	0	0	1.247.987.198	0	0	1.247.987.198
Ministerio de Economía	1.015.827.000	0	0	18.483.839.000	4.489.398.162	0	857.042.000	24.786.136.162
Comisión Nacional de Energía Atómica	0	0	0	18.483.839.000	0	0	0	18.483.839.000
Comisión Nacional de Valores	0	0	0	0	636.067.000	0	0	636.067.000
Superintendencia de Seguros de la Nación	0	0	0	0	1.034.049.000	0	360.000.000	1.394.049.000
Tribunal Fiscal de la Nación	442.696.000	0	0	0	0	0	0	442.696.000
Ente Nacional Regulador del Gas	0	0	0	0	2.041.202.000	0	200.000.000	2,244,202,000
Ente Nacional Regulador de la Electricidad	0	0	0	0	738.580.160	0	104.042.000	842,622,160
Unidad de Inter. Financiera	573.181.000	0	0	0	0	0	0	573,181,000
Ministerio de Desarrollo Productivo	0	0	0	9,249,369,939	946,161,995	260,000	0	9,199,791,934
Instituto Nacional de Asociativismo y Economía Social (INAES)	0	0	0	2,462,548,000	0	0	0	2,462,548,000
Instituto Nacional de Tecnología Industrial	0	0	0	5,036,003,504	0	260,000	0	5,036,263,504
Instituto Nacional de la Propiedad Industrial	0	0	0	0	925,190,000	0	0	925,190,000
Servicio Geológico Minero Argentino	0	0	0	717,718,136	22,971,860	0	0	740,690,000

Composicion de la Planilla

2020 - Año del General Manuel Belgrano

27591

IF-2020-81646701-APN-DSGA#SLYT



TÍTULO III
Planilla N° 1A (Cont.)
Anexo al Título III

ORGANISMOS DESCENTRALIZADOS
COMPOSICIÓN DEL GASTO POR JURISDICCIÓN, ENTIDAD, FINALIDAD Y GASTOS FIGURATIVOS
(en pesos)

JURISDICCIÓN, ENTIDAD	FINALIDAD	ADMINISTRACIÓN GUBERNAMENTAL	SERV. DE DEF. Y SEGURIDAD	SERVICIOS SOCIALES	SERVICIOS ECONÓMICOS	DEUDA PÚBLICA	GASTOS FIGURATIVOS	TOTAL
Ministerio de Agricultura, Ganadería y Pesca		0	0	11.287.237.830	12.482.831.745	200.105.083	0	23.970.164.658
Instituto Nacional de Tecnología Agropecuaria		0	0	11.287.237.830	0	0	0	11.287.237.830
Instituto Nacional de Investigación y Desarrollo Pesquero		0	0	0	1.022.895.000	0	0	1.022.895.000
Instituto Nacional de Viveros Acuáticos		0	0	0	688.368.000	14.068.829	0	702.436.829
Instituto Nacional de Semillas		0	0	0	344.933.000	0	0	344.933.000
Servicio Nacional de Sanidad y Calidad Agroalimentaria		0	0	0	10.426.587.745	180.036.454	0	10.606.624.199
Ministerio de Turismo y Deportes		0	0	0	1.485.939.000	0	0	1.485.939.000
Ministerio de Transporte		0	1.087.982.000	0	6.043.125.947	0	0	7.131.107.947
Agencia Nacional de Seguros Inval		0	1.087.982.000	0	0	0	0	1.087.982.000
Comisión Nacional de Regulación de Transporte		0	0	0	1.854.088.000	0	0	1.854.088.000
Organismo Regulador del Sistema Nacional de Aeropuertos		0	0	0	814.061.190	0	0	814.061.190
Administración Nacional de Aviación Civil		0	0	0	3.185.096.707	0	0	3.185.096.707
Junta de Seguridad en el Transporte		0	0	0	579.900.000	0	0	579.900.000
Ministerio de Obras Públicas	126.740.000	0	0	30.253.458.310	115.388.921.772	968.571.751	0	146.718.892.783
Instituto Nacional del Agua		0	0	357.868.340	0	0	0	357.868.340
Dirección Nacional de Vialidad		0	0	0	115.207.644.777	181.739.051	0	115.399.423.828
Tribunal de Terceros de la Nación	126.740.000	0	0	0	0	0	0	126.740.000
Ente Nacional de Obras Hídricas de Saneamiento		0	0	29.895.590.970	0	778.812.650	0	30.672.403.620
Organismo Regulador de Seguridad de Presas		0	0	0	162.277.000	0	0	162.277.000
Ministerio de Educación		0	0	786.485.000	0	0	0	786.485.000
Fundación Miguel Lito		0	0	481.000.000	0	0	0	481.000.000
Consejo Nacional de Evaluación y Acreditación Universitaria		0	0	305.485.000	0	0	0	305.485.000
Ministerio de Ciencia, Tecnología e Innovación		0	0	35.761.456.241	0	11.000.000	0	35.772.456.241
Consejo Nacional de Investigaciones Científicas y Técnicas		0	0	28.205.362.238	0	0	0	28.205.362.238
Comisión Nacional de Actividades Espaciales		0	0	7.447.000.000	0	11.000.000	0	7.458.000.000
Banco Nacional de Datos Genéticos (BNDG)		0	0	109.063.803	0	0	0	109.063.803
Ministerio de Cultura		0	0	2.990.492.804	0	0	0	2.990.492.804
Teatro Nacional Cervantes		0	0	567.171.104	0	0	0	567.171.104
Biblioteca Nacional "Doctor Manuel Moreno"		0	0	1.186.173.000	0	0	0	1.186.173.000
Instituto Nacional del Teatro		0	0	827.787.500	0	0	0	827.787.500
Fondo Nacional de las Artes		0	0	337.355.000	0	0	0	337.355.000
Ministerio de Trabajo, Empleo y Seguridad Social		0	0	791.903.899	0	0	0	791.903.899

Empresario de la Nación

2020 - Año del General Manuel Belgrano

27591

IF-2020-81646701-APN-DSGA#SLYT



[Handwritten signatures and initials]

TÍTULO III
Planilla N° 1A (Cont.)
Anexa al Título III

ORGANISMOS DESCENTRALIZADOS
COMPOSICIÓN DEL GASTO POR JURISDICCIÓN, ENTIDAD, FINALIDAD Y GASTOS FIGURATIVOS
(en pesos)

FINALIDAD	ADMINISTRACIÓN GUBERNAMENTAL	SERV. DE DEF. Y SEGURIDAD	SERVICIOS SOCIALES	SERVICIOS ECONÓMICOS	DEUDA PÚBLICA	GASTOS FIGURATIVOS	TOTAL
JURISDICCIÓN, ENTIDAD							
Ministerio de Salud	0	0	59.181.551.409	0	24.000	71.235.000	59.232.810.409
Hospital Nacional en Red Especializado en Salud Mental y Adicciones "Licenciado Laura Samper"	0	0	737.122.101	0	0	0	737.122.101
Hospital Nacional "Dr. Baltasar Semmer"	0	0	2.044.863.112	0	0	0	2.044.863.112
Administración Nacional de Medicamentos, Alimentos y Tecnología Médica	0	0	1.944.354.000	0	0	0	1.944.354.000
Instituto Nacional Central Único Coordinador de Adopción e Injuntos	0	0	2.213.194.176	0	0	71.235.000	2.284.429.176
Administración Nacional de Laboratorios e Instituto de Salud "Dr. Carlos Malbrán"	0	0	3.586.565.616	0	24.000	0	3.586.589.616
Hospital Nacional "Prof. Alejandro A. Posada"	0	0	8.827.303.796	0	0	0	8.827.303.796
Clínica Nacional "Dr. Manuel A. Montes de Oca"	0	0	1.582.522.040	0	0	0	1.582.522.040
Instituto Nacional de Rehabilitación Psicológica del Sur "Dr. Juan Otilio Tejada"	0	0	871.857.121	0	0	0	871.857.121
Superintendencia de Servicios de Salud	0	0	37.130.662.953	0	0	0	37.130.662.953
Instituto Nacional del Cáncer (INCC)	0	0	158.412.144	0	0	0	158.412.144
Agencia Nacional de Laboratorios Públicos (AN-LAP)	0	0	274.474.188	0	0	0	274.474.188
Ministerio de Ambiente y Desarrollo Sostenible	0	0	129.646.000	2.975.071.316	0	0	3.114.722.316
TOTAL GASTOS CORRIENTES, DE CAPITAL Y FIGURATIVOS	24.753.849.535	1.104.015.000	425.717.546.326	196.282.456.590	1.179.960.784	4.112.340.000	587.261.128.699

Comptroller General of the Republic



27591

"2020 - Año del General Manuel Beltrán"



TÍTULO III
Planilla N° 2A
Anexa al Título III

CARÁCTER ECONÓMICO		GASTOS CORRIENTES						GASTOS DE CAPITAL				TOTAL
JURISDICCIÓN, SUBJURISDICCIÓN	GASTOS DE CONSUMO		RENTAS DE	PREST.	INVERSIÓN	TRANSFER.	TOTAL	INVERSIÓN	TRANSFER.	FINANCIERA	TOTAL GENERAL	
	RENTAS	OTROS G.C.	LA PROPIEDAD	RESIDUAL	DIRECTOS	INDIRECTOS			REALIZADA			DE CAPITAL
Poder Legislativo Nacional	4.212.147.823	19.282.320	1.206.041.719	0	0	2.017.289	37.803.510	4.250.434.979	0	0	48.300.300	4.298.735.279
Presidencia de la Nación	2.214.347.120	1.987.397.512	1.206.041.719	0	0	187.987.947.165	28.813.120	228.813.120	0	0	240.586.240	240.586.240
Secretaría General de la Nación	1.418.964.864	0	0	0	0	0	1.212.926.984	13.866.000	0	0	1.236.786.984	1.236.786.984
Autoridad Reguladora Nuclear	575.116.040	208.598.500	0	0	0	0	760.558.500	296.295.000	0	0	1.056.853.500	1.056.853.500
Agencia Nacional de Catastrógrafos	1.586.330.000	78.000.000	1.600.000.000	0	0	187.987.947.165	28.813.120	171.786.762	0	0	1.800.600.762	1.800.600.762
Ministerio de Gabinete de Ministros	2.113.146.232	0	0	0	0	0	0	0	0	0	0	0
Agencia de Administración de Bienes de Estado	415.019.000	356.802.000	774.760.000	0	0	0	1.774.717	777.832.000	0	0	1.348.549.717	1.348.549.717
Ente Nacional de Comunicaciones	3.024.159.042	324.075.000	3.348.432.102	0	0	0	5.023.919	20.618.423	3.758.882.466	4.837.300	21.617.300	2.807.148.191
Agencia de Asesoría e Información Pública	71.746.180	1.000.000	73.700.200	0	0	0	0	73.700.200	0	0	148.000	73.848.200
Ministerio del Interior	1.780.944.000	5.715.164.400	13.648.129.600	18.000	0	0	3.147.860	9.572.000	3.276.396.800	0	8.858.256.800	14.186.236.400
Región Nacional de las Pampas	4.681.688.000	4.111.168.000	8.792.856.000	0	0	0	0	8.803.024.000	0	0	16.594.912.000	16.594.912.000
Región Nacional de Negocios	1.587.580.000	4.833.800.000	6.421.380.000	46.100.000	0	0	1.146.800	5.573.780.000	6.740.740.000	2.908.000.000	10.886.520.800	13.460.300.800
Ministerio de Justicia y Derechos Humanos	555.781.000	344.804.000	900.585.000	0	0	0	45.537.000	850.136.000	0	0	31.140.000	881.276.000
Instituto Nacional de Asuntos Indígenas	221.313.300	32.968.000	249.850.000	0	0	0	44.943.000	284.743.000	766.000	0	766.000	285.509.000
Instituto Nacional de Estadística y Censos	228.205.000	19.966.000	336.860.000	0	0	0	594.000	337.455.000	2.055.000	0	2.805.000	340.260.000
Departamento de Planificación y Desarrollo, la Ciencia y el Racismo	76.48.000	16.294.000	45.772.000	0	0	0	0	45.772.000	1.800.000	0	1.800.000	47.572.000
Centro Internacional para la Promoción de los Derechos Humanos	71.479.000	118.738.000	190.216.000	0	0	0	0	190.216.000	36.860.000	0	36.860.000	227.076.000
Agencia Nacional de Materiales Controvertidos	406.873.000	294.047.000	1.364.130.000	0	0	0	82.800	1.364.130.800	217.738.000	0	217.738.000	1.581.868.800
Ministerio de Defensa	304.074.000	58.000.000	352.000.000	0	0	0	82.800	352.082.800	21.000.000	0	23.100.000	375.182.800
Ministerio de Geología Nacional	807.303.000	249.237.000	1.056.540.000	0	0	0	0	1.056.540.000	398.000.000	0	1.454.540.000	1.454.540.000
Servicio Meteorológico Nacional	44.332.000	337.522.000	381.854.000	0	0	0	13.030.000	394.884.000	12.400.000	0	407.284.000	394.896.400
Ministerio de Economía	4.168.960.000	1.747.784.300	5.916.744.300	0	0	0	408.911.698	6.325.655.998	12.866.900.000	46.476.000	15.495.000.000	24.491.432.000
Comisión Nacional de Energía Atómica	440.869.000	142.489.000	623.358.000	0	0	0	2.804.000	626.201.000	10.000.000	0	636.201.000	636.201.000
Comisión Nacional de Valores	840.369.000	128.827.000	969.196.000	0	0	2.873.894	8.222.832	969.199.232	13.000.000	0	71.000.000	1.040.199.232
Superintendencia de Seguros de la Nación	427.088.000	13.708.000	440.796.000	0	0	0	86.000	440.882.000	1.700.000	0	1.701.000	442.583.000
Tribunal Fiscal de la Nación	1.027.738.000	292.980.000	1.394.820.000	0	0	0	1.101.000	1.395.921.000	46.214.000	0	47.214.000	1.443.135.000
Ente Nacional Regulador del Gas	850.644.000	82.897.110	743.501.100	0	0	0	34.242	743.535.342	14.867.000	0	14.867.000	758.402.342
Ente Nacional Regulador de la Electricidad	401.803.000	147.779.000	549.582.000	0	0	0	866.000	550.368.000	2.487.000	0	2.487.000	552.855.000
Unidad de Medición y Facturación												



Instituto de la Juventud

27591

¹¹ 2026 - Año del General Manuel Belgrano

IF-2020-81646701-APN-DSGA#SLYT



TÍTULO III
Planilla N° 2A
Anexa al Título III

ORGANISMOS DESCENTRALIZADOS
COMPOSICIÓN DEL GASTO POR JURISDICCIÓN, ENTIDAD Y POR CARÁCTER ECONÓMICO
(en pesos)

CARACTER ECONÓMICO JURISDICCIÓN SUBJURISDICCIÓN		(en pesos)										TOTAL GENERAL		
		GASTOS CORRIENTES					GASTOS DE CAPITAL							
		GASTOS DE CONSUMO			RENTAS DE LA PROPIED.	PREST. SEG. SOCIAL	IMPUESTOS DIRECTOS	TRANSF. COMENTEN	TOTAL	INVERSIÓN REALIZADA	TRANSF. DE CAPITAL		INVERSIÓN FINANCIERA	TOTAL
RECURS.	OTROS G.C.	TOTAL												
Ministerio de Desarrollo Productivo	2.317.531.800	782.297.000	3.101.782.000	0	0	0	11.000	4.150.364.300	1.248.030.000	204.628.100	1.360.115.500	215.796.000	1.565.909.500	8.195.197.900
Instituto Nacional de Asociativismo y Economía Social (INAES)	108.841.800	191.039.000	713.670.800	0	0	0	0	1.015.561.100	1.134.206.000	124.475.000	135.119.000	201.796.000	758.300.000	2.465.468.900
Instituto Nacional de Tecnología Industrial	996.754.000	210.914.000	1.389.944.000	0	0	0	0	1.382.357.000	4.172.000.000	0	0	867.859.504	5.252.206.504	9.593.259.504
Instituto Nacional de la Propiedad Industrial	876.714.000	286.707.000	1.163.421.000	0	0	0	0	1.018.217.000	7.499.470.000	6.606.130.000	0	48.887.100	14.532.507.100	23.757.214.200
Servicio Geológico Minero Argentino	393.230.900	108.781.000	502.011.900	0	0	0	0	11.300	506.130.000	216.954.000	0	0	723.084.000	1.215.095.900
Ministerio de Agricultura, Ganadería y Pesca	11.485.133.000	5.386.454.200	21.986.577.200	0	0	0	22.987.700	240.445.000	23.320.118.000	346.879.000	0	0	347.858.800	23.373.746.000
Instituto Nacional de Tecnología Agropecuaria	8.414.327.000	1.917.979.000	10.332.306.000	0	0	0	0	2.464.400	119.966.000	12.514.136.000	773.123.000	0	773.123.000	11.387.237.800
Instituto Nacional de Investigación y Desarrollo Pesquero	479.784.000	128.500.000	1.365.884.000	0	0	0	0	260.000	1.055.944.000	17.011.000	0	0	17.271.000	1.322.855.000
Instituto Nacional de Vitivinicultura	349.186.000	76.397.000	867.343.000	0	0	0	0	867.343.000	20.174.000	0	0	0	20.174.000	724.467.000
Servicio Nacional de Semillas	238.870.000	101.100.000	739.764.000	0	0	0	0	1.701.000	338.488.000	8.444.000	0	0	8.444.000	740.000.000
Servicio Nacional de Sanidad y Calidad Agroalimentaria	7.791.319.000	2.478.404.800	10.269.723.800	0	0	0	0	19.274.200	10.469.136.000	132.823.810	0	0	132.823.810	10.491.623.810
Ministerio de Turismo y Deportes	5.513.784.400	1.321.423.000	6.835.207.400	0	0	0	0	200.000	1.484.998.000	911.100	0	0	911.100	1.485.909.100
Ministerio de Transporte	505.773.000	366.482.000	872.255.000	0	0	0	0	1.036.000	975.116.000	386.361.000	0	0	386.361.000	1.361.483.000
Agencia Nacional de Seguridad Vial	1.447.397.800	145.414.800	1.592.812.600	0	0	0	0	5.716	1.404.400.000	163.162.000	0	0	163.162.000	1.597.964.600
Comisión Nacional de Regulación de Transporte	396.873.800	53.889.000	450.762.800	0	0	0	0	1.589.133.800	4.300.000	0	0	0	4.300.000	1.594.066.800
Organismo Regulador del Sistema Nacional de Aeropuertos	3.675.993.700	471.473.000	4.147.466.700	0	0	0	0	0	610.561.100	62.900.000	0	0	673.461.100	4.820.927.800
Administración Nacional de Aviación Civil	2.875.993.700	471.473.000	3.347.466.700	0	0	0	0	1.923.000	3.069.443.700	116.160.000	0	0	116.160.000	3.465.606.700
Junta de Seguridad en el Transporte	274.880.000	243.080.000	517.960.000	0	0	0	0	11.300	317.960.000	81.804.000	0	0	81.804.000	579.764.000
Ministerio de Obras Públicas	9.946.198.000	3.639.842.400	13.586.040.400	0	0	0	0	2.783.000	11.321.000	14.117.398.100	36.375.844.400	0	36.375.844.400	132.821.398.100
Instituto Nacional del Agua	80.314.000	74.960.000	155.274.000	0	0	0	0	30.000	1.000.000	327.300.000	1.000.000	0	1.000.000	2.328.300.000
Dirección Nacional de Vialidad	8.789.033.000	3.848.537.000	12.637.570.000	0	0	0	0	1.200.000	1.200.000	11.444.313.000	16.240.700.000	0	16.240.700.000	11.546.513.700.000
Ente Nacional de Obras Hidráulicas de Saneamiento	366.482.000	886.396.800	1.252.878.800	0	0	0	0	0	125.230.000	1.025.000	0	0	1.025.000	26.394.000
Organismo Regulador de Seguridad de Pesca	110.046.000	42.078.000	152.124.000	0	0	0	0	175.000	0	162.889.000	9.970.000	0	9.970.000	162.701.000
Ministerio de Educación	180.186.800	168.396.000	348.582.800	0	0	0	0	0	539.000	789.033.000	1.979.000	0	1.979.000	790.541.000

Comisión de la Nación

27591

IF-2020-81646701-APN-DSGA#SLYT



TÍTULO III
Planilla N° 2A
Anexa al Título III

ORGANISMOS DESCENTRALIZADOS
COMPOSICIÓN DEL GASTO POR JURISDICCIÓN, ENTIDAD Y POR CARÁCTER ECONÓMICO
(en pesos)

CARÁCTER ECONÓMICO		(en pesos)							GASTOS DE CAPITAL				TOTAL	
		GASTOS DE CONSUMO			RENTAS DE	PREST.	IMPUESTOS	TRANSFER.	TOTAL	INVERSIÓN	TRANSFER.	INVERSIÓN	TOTAL	GENERAL
		PERSON.	OTROS G.C.	TOTAL	LA PROPIED.	REG. SOCIAL	DIRECTOS	CORRIENTES		REAL, DIRECTA	DE CAPITAL	FINANCIERA		
JURISDICCIÓN,														
SUBJURISDICCIÓN														
Fundación Miguel Lillo		447.000.000	22.720.000	469.720.000	0	0	0	0	469.720.000	13.371.000	0	0	13.371.000	483.091.000
Comisión Nacional de Evaluación y Acreditación Universitaria		190.199.999	145.586.000	335.785.999	0	0	0	0	335.785.999	4.181.000	0	0	4.181.000	339.966.999
Ministerio de Ciencia, Tecnología e Innovación		17.411.184.000	8.079.200.000	25.490.384.000	179.868.000	0	0	0	25.670.252.000	6.887.220.000	1.434.860.000	0	8.322.942.000	33.792.332.000
Consejo Nacional de Investigaciones Científicas y Técnicas		14.910.872.800	7.731.884.000	22.642.756.800	0	0	0	0	22.642.756.800	41.191.000	1.434.560.000	0	1.475.751.000	24.118.507.800
Consejo Nacional de Asesorías Económicas		460.000.000	290.215.000	750.215.000	179.868.000	0	0	0	929.083.000	9.812.280.000	0	0	9.812.280.200	10.741.363.000
Estadísticas		42.191.672	30.121.121	72.312.793	0	0	0	0	72.312.793	13.761.000	0	0	13.761.000	86.073.793
Banco Nacional de Datos Genéticos (IBROCI)		1.399.198.104	889.162.000	2.288.360.104	0	0	0	0	2.288.360.104	200.127.000	189.819.000	37.800.000	3.986.106.104	2.696.466.104
Teatro Nacional Cervantes		807.800.000	328.263.000	1.136.063.000	0	0	0	0	1.136.063.000	14.233.000	0	0	14.233.000	1.150.296.000
Biblioteca Nacional "Doctor Mariano Moreno"		807.800.000	328.263.000	1.136.063.000	0	0	0	0	1.136.063.000	14.233.000	0	0	14.233.000	1.150.296.000
Instituto Nacional de Teatro		100.300.000	87.718.500	188.018.500	0	0	0	0	188.018.500	58.000.000	182.889.000	0	246.897.500	434.916.000
Fondo Nacional de las Artes		104.300.000	50.908.000	155.208.000	0	0	0	0	155.208.000	3.844.000	13.220.000	27.200.000	42.864.000	198.072.000
Ministerio de Trabajo, Empleo y Seguridad Social		13.824.152.171	15.572.742.215	29.396.894.386	2.000.000	0	5.138.120	34.895.230.350	58.170.233.801	871.701.044	140.000.000	0	1.012.501.544	59.182.735.341
Ministerio de Salud		839.271.448	190.180.863	1.029.452.311	0	0	70.000	8.903.000	1.038.423.311	2.860.000	0	0	2.860.000	1.041.283.311
Hospital Nacional en Red Especializado en Salud Mental y Adicciones		1.043.478.112	888.463.000	1.931.941.112	0	0	0	0	1.931.941.112	104.834.000	0	0	104.834.000	2.036.775.112
"Comisarios de Salud (Hospitalari- Hospital Nacional Dr. Roldán)		1.214.138.000	615.987.750	1.830.125.750	2.000.000	0	2.475.250	0	1.834.601.000	110.172.000	0	0	110.172.000	1.944.773.000
Administración Nacional de Medicamentos, Alimentos y Tecnología Médica		340.280.178	878.736.000	1.218.916.178	0	0	0	0	1.218.916.178	227.202.000	140.000.000	0	367.202.000	1.586.118.178
Instituto Nacional Central Único Coordinador de Atención e Implantación		1.194.262.818	3.173.259.300	4.367.522.118	24.000	0	1.971.100	1.821.000	3.989.844.818	214.745.000	0	0	214.745.000	4.582.267.118
Administración Nacional de Laboratorios e Institutos de Salud "Dr. Carlos Malbrán"		5.349.000.000	3.436.240.000	8.785.240.000	0	0	0	0	8.785.240.000	140.000.000	0	0	140.000.000	8.925.240.000
Presidencia Nacional "Prof. Alejandro A. Rivadavia"		741.125.000	801.262.000	1.542.387.000	0	0	0	0	1.542.387.000	11.988.000	0	0	11.988.000	1.554.375.000
Colonia Nacional "Dr. Manuel A. Montes de Oca"														

Resolución de la Nación

27591

IF-2020-81646701-APN-DSGA#SLYT



[Handwritten signatures and initials]

TÍTULO III
Planilla N° 2A
Anexa al Título III

ORGANISMOS DESCENTRALIZADOS
COMPOSICIÓN DEL GASTO POR JURISDICCIÓN, ENTIDAD Y POR CARÁCTER ECONÓMICO
(en pesos)

CARACTER ECONÓMICO		(en pesos)										TOTAL GENERAL	
		GASTOS CORRIENTES					GASTOS DE CAPITAL						
JURISDICCIÓN, SUBJURISDICCIÓN	GASTOS DE CONSUMO			RENTAS DE LA PROPIEDAD	PREST. REG. SOCIAL	IMPUESTOS DIRECTOS	TRANSF. CORRIENTES	TOTAL	INVERSIÓN REAL, DIRECTA	TRANSF. DE CAPITAL	INVERSIÓN FINANCIERA	TOTAL	
	PERSONAL	OTROS G.C.	TOTAL										
Instituto Nacional de Rehabilitación Psicofísica del Sur "Dr. Juan Domingo Tessone"	405.987,50	252.302,54	658.290,04	0	0	0	0	658.290,04	0	0	0	658.290,04	658.290,04
Superintendencia de Servicios de Salud	1.771.588,50	1.186.521,42	2.958.109,92	0	0	0	0	2.958.109,92	0	0	0	2.958.109,92	2.958.109,92
Instituto Nacional de Censo (INC)	17.502,00	50.084,14	67.586,14	0	0	0	0	67.586,14	0	0	0	67.586,14	67.586,14
Agencia Nacional de Laboratorios Públicos (ANLAP)	46.186.789	41.029.387	87.216.176	0	0	0	0	87.216.176	0	0	0	87.216.176	87.216.176
Ministerio de Ambiente y Desarrollo Sostenible	1.987.988.000	407.981.515	2.395.969.515	0	0	0	0	2.395.969.515	0	0	0	2.395.969.515	2.395.969.515
TOTAL	86.112.836,50	45.028.938,05	131.141.774,55	0	0	0	0	131.141.774,55	0	0	0	131.141.774,55	131.141.774,55

[Handwritten signature]

27591

2020 - Año del General Manuel Belgrano

IF-2020-81646701-APN-DSGA#SLYT



TÍTULO III
Planilla N° 3A
Anexa al Título III

ORGANISMOS DESCENTRALIZADOS
COMPOSICIÓN DEL GASTO POR JURISDICCIÓN, ENTIDAD Y FUENTE DE FINANCIAMIENTO
(en pesos)

FINANCIAMIENTO JURISDICCIÓN, ENTIDAD	FUENTES INTERNAS						FUENTES EXTERNAS			TOTAL GENERAL
	TESORO NACIONAL	RECURSOS PROPIOS	REC. CLAFEC. ESPECÍFICA	TRANSF. INTERNAS	CREDITO INTERNO	SUBTOTAL	TRANSF. EXTERNAS	CREDITO EXTERNO	SUBTOTAL	
PODER LEGISLATIVO NACIONAL	4.384.943.273	51.000.000	0	0	0	4.435.943.273	0	0	0	4.435.943.273
Presidencia de la Nación	31.090.025.816	2.250.818.530	0	206.658.567.957	0	240.002.412.303	31.265.000	0	31.265.000	240.033.677.309
Sindicatura General de la Nación	895.006.364	228.546.000	0	0	0	1.223.552.364	0	0	0	1.223.552.364
Autoridad Reguladora Nuclear	583.225.000	675.443.581	0	0	0	1.258.668.581	31.265.000	0	31.265.000	1.289.933.581
Agencia Nacional de Desastres	39.801.794.452	1.349.628.539	0	206.658.567.957	0	237.510.191.348	0	0	0	237.510.191.348
Ministerio de Gabinete de Ministros	814.001.294	7.576.662.088	0	0	0	8.390.663.382	0	0	0	8.390.663.382
Agencia de Administración de Bienes del Estado	833.943.000	198.072.000	0	0	0	1.032.015.000	0	0	0	1.032.015.000
Ente Nacional de Comunicaciones	0	7.178.588.989	0	0	0	7.178.588.989	0	0	0	7.178.588.989
Agencia de Atención a la Información Pública	81.158.294	0	0	0	0	81.158.294	0	0	0	81.158.294
Ministerio del Interior	10.135.089.209	6.067.987.000	0	0	0	16.203.076.209	0	0	0	16.203.076.209
Registro Nacional de las Personas	4.478.062.980	2.997.387.000	0	0	0	7.475.449.980	0	0	0	7.475.449.980
Dirección Nacional de Migraciones	5.957.022.241	3.070.800.000	0	0	0	9.027.822.241	0	0	0	9.027.822.241
Ministerio de Justicia y Derechos Humanos	0	0	881.298.800	0	0	881.298.800	0	0	0	881.298.800
Instituto Nacional de Asuntos Indígenas	0	0	289.507.000	0	0	289.507.000	0	0	0	289.507.000
Instituto Nacional contra la Discriminación, la Xenofobia y el Racismo	0	0	330.380.800	0	0	330.380.800	0	0	0	330.380.800
Centro Internacional para la Promoción de los Derechos Humanos	0	0	45.376.000	0	0	45.376.000	0	0	0	45.376.000
Agencia Nacional de Materiales Comestibles	0	0	216.033.000	0	0	216.033.000	0	0	0	216.033.000
Ministerio de Defensa	1.171.915.080	346.206.198	0	0	0	1.518.121.278	0	0	0	1.518.121.278
Instituto Geográfico Nacional	264.280.080	9.654.000	0	0	0	273.934.080	0	0	0	273.934.080
Servicio Meteorológico Nacional	507.835.000	346.252.198	0	0	0	1.247.987.198	0	0	0	1.247.987.198
Ministerio de Economía	19.418.034.000	5.360.353.192	0	6.938.000	0	24.784.385.192	0	0	0	24.784.385.192
Comisión Nacional de Energía Atómica	18.379.822.000	107.277.000	0	6.938.000	0	18.494.037.000	0	0	0	18.494.037.000
Comisión Nacional de Ingresos	34.365.000	801.722.000	0	0	0	836.087.000	0	0	0	836.087.000
Superintendencia de Seguros de la Nación	0	1.534.049.000	0	0	0	1.534.049.000	0	0	0	1.534.049.000
Tribunal Fiscal de la Nación	442.666.000	0	0	0	0	442.666.000	0	0	0	442.666.000
Ente Nacional Regulador del Gas	0	2.244.202.000	0	0	0	2.244.202.000	0	0	0	2,244,202,000
Ente Nacional Regulador de la Electricidad	0	882.122.160	0	0	0	882.122.160	0	0	0	882,122,160
Línea de Infr. Financiera	561.840.000	11.211.000	0	0	0	573.051.000	0	0	0	573,051,000
Ministerio de Desarrollo Productivo	3.747.548.000	4.525.812.504	22.831.000	0	880.000.000	9.156.191.504	0	0	0	9,156,191,504

Comptroller de la Nación



"2020 - Año del General Manuel Belgrano"

27594

IF-2020-81646701-APN-DSGA#SLYT



[Handwritten signatures and initials]

TÍTULO III
Planilla N° 3A (Cont.)
Anexa al Título III

ORGANISMOS DESCENTRALIZADOS
COMPOSICIÓN DEL GASTO POR JURISDICCIÓN, ENTIDAD Y FUENTE DE FINANCIAMIENTO
(en pesos)

FINANCIAMIENTO	FUENTES INTERNAS					FUENTES EXTERNAS			TOTAL GENERAL
	TESORO NACIONAL	RECURSOS PROPIOS	REC. CLAFEC. ESPECÍFICA	TRANSF. INTERNAS	CREDITO INTERNO	SUBTOTAL	TRANSF. EXTERNAS	CREDITO EXTERNO	
JURISDICCIÓN, ENTIDAD									
Instituto Nacional de Asociativismo y Economía Rural (INADER)	198.329.000	1.554.339.000	0	0	700.000.000	2.452.668.000	0	0	2.452.668.000
Instituto Nacional de Tecnología Industrial	2.499.838.000	2.039.825.504	0	0	0	5.029.263.504	0	0	5.029.263.504
Instituto Nacional de la Propiedad Industrial	50.000.000	872.180.000	0	0	0	922.180.000	0	0	922.180.000
Servicio Geológico Minero Argentino	499.581.000	18.478.000	22.531.000	0	200.000.000	740.590.000	0	0	740.590.000
Ministerio de Agricultura, Ganadería y Pesca	1.631.781.000	21.906.995.828	88.087.000	0	0	23.617.733.828	0	357.480.830	23.975.214.658
Instituto Nacional de Tecnología Agropecuaria	153.801.000	12.775.986.000	0	0	19.829.787.000	387.460.830	0	387.460.830	11.257.257.830
Instituto Nacional de Investigación y Desarrollo Pesquero	954.740.000	148.000	58.067.000	0	0	1.022.955.000	0	0	1.022.955.000
Instituto Nacional de Vitivinicultura	529.226.000	173.294.629	0	0	0	702.424.629	0	0	702.424.629
Instituto Nacional de Semillas	0	344.933.000	0	0	0	344.933.000	0	0	344.933.000
Servicio Nacional de Sanidad y Calidad Agroalimentaria	0	10.812.824.199	0	0	0	10.812.824.199	0	0	10.812.824.199
Ministerio de Turismo y Deportes	0	1.485.939.000	0	0	0	1.485.939.000	0	0	1.485.939.000
Ministerio de Transporte	2.018.029.686	4.025.599.261	0	86.490.000	0	7.131.117.947	0	0	7.131.117.947
Agencia Nacional de Seguridad Vial	0	1.087.982.000	0	0	0	1.087.982.000	0	0	1.087.982.000
Comisión Nacional de Regulación de Tránsito	1.128.482.496	325.085.554	0	0	0	1.654.068.050	0	0	1.654.068.050
Organismo Regulador del Sistema Nacional de Aeropuertos	514.061.190	0	0	0	0	514.061.190	0	0	514.061.190
Administración Nacional de Aviación Civil	897.472.000	2.411.144.707	0	86.490.000	0	3.195.096.707	0	0	3.195.096.707
Junta de Seguridad en el Transporte	578.014.000	1.886.000	0	0	0	579.900.000	0	0	579.900.000
Ministerio de Obras Públicas	37.197.068.420	850.512.884	65.559.362.567	14.847.927.300	191.759.351	118.449.660.232	28.272.032.566	28.272.032.566	146.718.692.798
Instituto Nacional de Agua	354.360.340	3.500.000	0	0	0	357.860.340	0	0	357.860.340
Comisión Nacional de Energía	15.296.308.545	479.183.000	65.559.362.567	14.847.927.300	191.759.351	95.377.532.482	19.021.893.365	19.021.893.365	115.399.425.848
Tribunal de Transacciones de la Nación	115.062.295	6.578.000	0	0	0	121.640.295	0	0	121.640.295
Ente Nacional de Obras Hidráulicas de saneamiento	21.327.082.535	86.171.894	0	0	0	21.413.254.429	0	0	21.413.254.429
Organismo Regulador de Seguridad de Puentes	98.277.000	54.000.000	0	0	0	152.277.000	0	0	152.277.000

[Handwritten signature]

27591

2020 - Año del General Manuel Belgrano

IF-2020-81646701-APN-DSGA#SLYT



[Handwritten signature]

TÍTULO III
Planilla N° 3A (Cont.)
Anexa al Título III

ORGANISMOS DESCENTRALIZADOS
COMPOSICIÓN DEL GASTO POR JURISDICCIÓN, ENTIDAD Y FUENTE DE FINANCIAMIENTO
(en pesos)

FINANCIAMIENTO JURISDICCIÓN, ENTIDAD	FUENTES INTERNAS					FUENTES EXTERNAS			TOTAL GENERAL
	TESORO NACIONAL	RECURSOS PROPIOS	REC. CAPEC. ESPECÍFICA	TRANSF. INTERNAS	CRÉDITO INTERNO	SUBTOTAL	TRANSF. EXTERNAS	CRÉDITO EXTERNO	
Ministerio de Educación	762.654.000	3.821.000	0	0	0	766.475.000	0	0	766.475.000
Función Miguel Lillo	479.378.000	1.621.000	0	0	0	481.000.000	0	0	481.000.000
Comisión Nacional de Evaluación y Acreditación Universitaria	303.285.000	2.200.000	0	0	0	305.485.000	0	0	305.485.000
Ministerio de Ciencia, Tecnología e Innovación	29.594.807.041	74.134.000	0	0	4.119.464.000	33.988.405.041	0	1.894.051.200	35.772.456.241
Consejo Nacional de Investigaciones Científicas y Técnicas	28.185.658.238	19.734.000	0	0	0	28.205.392.238	0	0	28.205.392.238
Consejo Nacional de Actividades Espaciales	1.400.085.000	54.400.000	0	0	4.119.464.000	5.573.949.000	0	1.894.051.200	7.458.000.200
Banco Nacional de Datos Genéticos (BNDG)	106.053.800	0	0	0	0	106.053.800	0	0	106.053.800
Ministerio de Cultura	1.738.191.104	1.146.895.500	0	0	0	2.885.086.604	0	105.606.000	2.990.692.604
Tarifa Nacional de Camarines	567.362.104	9.800.000	0	0	0	567.171.104	0	0	567.171.104
Biblioteca Nacional "Doctor Mariano Moreno"	1.078.829.000	1.744.000	0	0	0	1.080.573.000	0	105.606.000	1.186.179.000
Instituto Nacional del Teatro	100.000.000	797.787.500	0	0	0	897.787.500	0	0	897.787.500
Fondo Nacional de las Artes	0	337.355.000	0	0	0	337.355.000	0	0	337.355.000
Ministerio de Trabajo, Empleo y Seguridad Social	0	791.903.899	0	0	0	791.903.899	0	0	791.903.899
Ministerio de Salud	18.744.778.482	42.439.234.903	0	0	0	59.204.013.385	48.777.000	0	59.252.790.385
Hospital Nacional en Red Especializado en Salud Mental y Adicciones "Universidad Laura Renaudie"	737.122.101	0	0	0	0	737.122.101	0	0	737.122.101
Hospital Nacional Dr. Roldán Sommar Administración Nacional de Medicamentos, Alimentos y Tecnología Médica	1.727.190.112	317.672.000	0	0	0	2.044.862.112	0	0	2.044.862.112
Instituto Nacional Central Único Coordinador de Abortos e Implantos	0	1.944.354.000	0	0	0	1.944.354.000	0	0	1.944.354.000
Administración Nacional de Laboratorios e Instituto de Salud "Dr. Carlos Malbrán"	1.928.281.178	386.174.000	0	0	0	2.314.455.178	0	0	2.314.455.178
Hospital Nacional "Prof. Alejandro A. Pineda"	3.515.810.816	22.002.000	0	0	0	3.537.812.816	48.777.000	0	3.586.589.816
Hospital Nacional "Prof. Alejandro A. Pineda"	8.339.708.756	487.595.000	0	0	0	8.827.303.756	0	0	8.827.303.756

Comisión de la Nación



27591

"2020 - Año del General Manuel Belgrano"



[Handwritten signatures and initials]

TÍTULO III
Planilla N° 3A (Cont.)
Anexa al Título III

ORGANISMOS DESCENTRALIZADOS
COMPOSICIÓN DEL GASTO POR JURISDICCIÓN, ENTIDAD Y FUENTE DE FINANCIAMIENTO
(en pesos)

FINANCIAMIENTO JURISDICCIÓN, ENTIDAD	FUENTES INTERNAS						FUENTES EXTERNAS			TOTAL GENERAL
	TESORO NACIONAL	RECURSOS PROPIOS	RFC, CIAPEC, ESPECÍFICA	TRANSF. INTERNAS	CRÉDITO INTERNO	SUBTOTAL	TRANSF. EXTERNAS	CRÉDITO EXTERNO	SUBTOTAL	
Corona Nacional "Dr. Manuel A. Montes de Oca"	1.436.272.040	196.250.000	0	0	0	1.632.522.040	0	0	0	1.632.522.040
Instituto Nacional de Rehabilitación	627.833.121	44.024.000	0	0	0	671.857.121	0	0	0	671.857.121
Presidencia del Sur "Dr. Juan Orlino Tesoro"	0	27.130.882.953	0	0	0	27.130.882.953	0	0	0	27.130.882.953
Superintendencia de Servicios de Salud	159.112.144	306.000	0	0	0	159.418.144	0	0	0	159.418.144
Instituto Nacional del Cáncer (INIC)	274.474.186	0	0	0	0	274.474.186	0	0	0	274.474.186
Agencia Nacional de Laboratorios Públicos (ANLAP)	1.851.881.000	935.045.564	47.341.732	1.000.000	0	2.835.268.316	84.893.000	196.147.000	281.040.000	3.116.308.316
Ministerio de Ambiente y Desarrollo Sostenible	165.525.566.314	97.484.443.292	88.978.109.099	237.896.914.257	5.211.223.051	556.386.876.813	164.935.000	30.815.297.896	30.880.232.896	587.267.109.709
TOTAL GASTOS CORRIENTES, DE CAPITAL Y FIGURATIVOS										

[Handwritten signature]



27591

2020 - Año del General Manuel Belgrano

IF-2020-81646701-APN-DSGA#SLYT



[Handwritten signatures and initials]

TÍTULO III
Planilla N° 4A
Anexa al Título III

ORGANISMOS DESCENTRALIZADOS
COMPOSICIÓN DE LOS RECURSOS POR CARÁCTER ECONÓMICO Y FUENTE DE FINANCIAMIENTO
(en pesos)

CARÁCTER ECONÓMICO	IMPORTE
Ingresos Corrientes	484.127.377.534
Ingresos Tributarios	54.413.386.171
Impuestos Directos	2.278.085.645
Impuestos Indirectos	52.137.304.532
Aportes y Contribuciones a la Seguridad Social	29.840.396.953
Aportes y Contribuciones a la Seguridad Social	29.840.396.953
Ingresos No Tributarios	55.179.842.372
Tasas	41.447.956.372
Derechos	10.826.836.000
Otros No Tributarios	2.905.050.000
Ventas de Bienes y Serv. de las Administraciones Públicas	5.675.116.582
Ventas de Bienes y Serv. de las Administraciones Públicas	5.675.116.582
Rentas de la Propiedad	7.809.032.375
Intereses	7.964.872.315
Utilidades	42.000.000
Amortamiento de Tierras y Terrenos	72.360.000
Transferencias Corrientes	1.271.550.300
Del Sector Privado	1.000.000
Del Sector Público	1.159.264.300
Del Sector Externo	111.286.000
Contribuciones Figurativas para Financiaciones Corrientes	329.936.248.775
De la Administración Nacional	329.936.248.775
Recursos de Capital	126.864.479.078
Recursos Propios de Capital	150.502.000
Venta de Activos	150.502.000
Transferencias de Capital	13.677.562.000
Del Sector Público	13.623.913.000
Del Sector Externo	53.649.000
Diminución de la Inversión Financiera	55.999.342
Recuperación de Préstamos de Corto Plazo	5.047.000
Recuperación de Préstamos de Largo Plazo	46.952.342
Contribuciones Figurativas para Financiaciones de Capital	114.680.415.736
De la Administración Nacional	114.680.415.736
TOTAL RECURSOS CORRIENTES, DE CAPITAL Y CONTRIBUCIONES	612.991.856.612
FIGURATIVAS	

[Handwritten signature]



"2020 - Año del General Manuel Belgrano"

27591



TÍTULO III
Planilla N° 5A
Anexa al Título III

ORGANISMOS DESCENTRALIZADOS
CARÁCTER ECONÓMICO DE LOS RECURSOS POR JURISDICCIÓN Y ENTIDAD
(en pesos)

CARÁCTER ECONÓMICO	IMPUESTOS	CONTRIB.	INGRESOS NO	VENTA DE	RENTAS DE	TRANS.	SUBTOTAL	RECURSOS	TRANS. DE	DEPRIVACIÓN	SUBTOTAL	TOTAL
JURISDICCIÓN, SUBJURISDICCIÓN, ENTIDAD	TRIBUTARIOS	LA SIG. SOCIAL	TRIBUTARIOS	BIENES Y SERVICIOS DE ADMIN. PÚBLICA	LA PROPIEDAD	CORRIENTES		PROPIOS DE CAPITAL	CAPITAL	DE LA RY. FINANCIERA		
Poder Legislativo Nacional	0	0	0	51.000.000	0	0	51.000.000	0	0	0	0	51.000.000
Presidencia de la Nación	0	0	2.566.477.000	226.273.000	2.279.000	25.974.000	2.863.947.000	0	7.261.200	0	4.791.200	2.868.738.200
Sindicatura General de la Nación	0	0	0	226.273.000	2.279.000	0	228.552.000	0	0	0	0	228.552.000
Asamblea Reguladora Nuclear	0	0	804.477.000	0	0	25.974.000	830.451.000	0	4.261.200	0	4.261.200	834.712.200
Agencia Nacional de Cooperación	0	0	1.514.000.000	0	0	0	1.514.000.000	0	0	0	0	1.514.000.000
Junta de Gobierno de Misiones	3.604.025.130	0	0	24.366.000	0	0	14.973.984.130	150.420.000	0	0	150.420.000	15.124.405.130
Agencia de Administración de Bienes del Estado	0	0	0	24.366.000	0	0	45.862.000	150.420.000	0	0	150.420.000	196.272.000
Ente Nacional de Comunicaciones	3.604.025.130	0	11.323.416.000	0	0	0	14.927.306.130	0	0	0	0	14.927.306.130
Ministerio del Interior	0	0	2.363.619.000	100.000.000	0	0	2.463.619.000	0	0	0	0	2.463.619.000
Registro Nacional de las Personas	0	0	2.363.587.000	100.000.000	0	0	2.463.587.000	0	0	0	0	2.463.587.000
Dirección Nacional de Migraciones	0	0	4.464.426.000	0	0	0	4.464.426.000	0	0	0	0	4.464.426.000
Ministerio de Defensa	0	0	1.833.000	63.228.000	0	0	65.061.000	0	0	0	0	65.061.000
Instituto Geográfico Nacional	0	0	1.833.000	7.443.000	0	0	9.276.000	0	0	0	0	9.276.000
Servicio Meteorológico Nacional	0	0	0	623.281.000	0	0	623.281.000	0	0	0	0	623.281.000
Ministerio de Economía	0	0	2.464.498.100	423.440.000	43.000.000	0	3.930.938.100	0	0	0	0	3.930.938.100
Comisión Nacional de Energía	0	0	3.729.000	62.086.000	62.086.000	0	127.841.000	0	0	0	0	127.841.000
Admisión	0	0	0	0	0	0	0	0	0	0	0	0
Comisión Nacional de Valores	0	0	801.702.000	0	0	0	801.702.000	0	0	0	0	801.702.000
Superintendencia de Seguros de la Nación	0	0	4.014.456.169	0	0	0	4.014.456.169	0	0	0	0	4.014.456.169
Ente Nacional Regulador del Gas	0	0	2.796.802.000	441.836.000	0	0	3.238.638.000	0	0	0	0	3.238.638.000
Ente Nacional Regulador de la Electricidad	0	0	1.198.460.000	0	0	0	1.198.460.000	0	0	0	0	1.198.460.000
Unidad de Info. Financiera	0	0	11.211.000	0	0	0	11.211.000	0	0	0	0	11.211.000
Ministerio de Desarrollo Productivo	4.330.863.419	0	1.036.410.000	25.040.000	11.087.874	0	5.373.361.293	0	0	46.902.342	46.902.342	5.420.263.585
Instituto Nacional de Asociativismo y Economía Social (INAES)	2.233.110.000	0	195.225.000	0	11.087.874	0	2.439.422.874	0	0	46.902.342	46.902.342	2.486.325.216
Instituto Nacional de Tecnología	2.067.541.350	0	0	100.000	0	0	2.067.641.350	0	0	0	0	2.067.641.350

Comisión de la Nación

27591

2020 - Año del General Manuel Belgrano

IF-2020-81646701-APN-DSGA#SLYT



TÍTULO III
Planilla N° 5A (Cont.)
Anexa al Título III

ORGANISMOS DESCENTRALIZADOS
CARÁCTER ECONÓMICO DE LOS RECURSOS POR JURISDICCIÓN Y ENTIDAD
(en pesos)

CARÁCTER ECONÓMICO	INGRESOS TRIBUTARIOS	CONTRIB. A LA BRS.	INGRESOS NO TRIBUTARIOS	VENTA DE BIENES Y SERVICIOS DE ADMIN. PÚBLICAS	RENTAS DE LA PROPIEDAD	TRANS. CORRIENTES	SUBTOTAL	RECURSOS PROPIOS DE CAPITAL	TRANS. DE CAPITAL	DISTRIBUCIÓN DE LA INV. FINANCIERA	SUBTOTAL	TOTAL
JURISDICCIÓN, SUBJURISDICCIÓN ENTIDAD												
Industrial	0	0	873.190.000	0	0	0	873.190.000	0	0	0	0	873.190.000
Instituto Nacional de la Propiedad Industrial	0	0	0	25.540.000	0	0	25.540.000	0	0	0	0	25.540.000
Gobierno Geológico Minero Argentino	40.086.623.035	0	6.917.616.000	2.669.964.182	344.000	0	49.944.947.817	82.000	0	0	82.000	49.945.029.817
Ministerio de Agricultura, Ganadería y Pesca	33.884.190.954	0	12.358.000	0	144.000	0	33.876.692.954	82.000	0	0	82.000	33.876.774.954
Instituto Nacional de Tecnología Agropecuaria	0	0	48.000	130.000	0	0	178.000	0	0	0	0	178.000
Instituto Nacional de Investigación y Desarrollo Pesquero	0	0	18.780.000	263.135.000	400.000	0	282.315.000	0	0	0	0	282.315.000
Instituto Nacional de Vitivinicultura	0	0	21.934.000	718.729.000	0	0	740.663.000	0	0	0	0	740.663.000
Instituto Nacional de Semillas	0	0	8.854.510.000	1.800.000.587	0	0	10.654.510.587	0	0	0	0	10.654.510.587
Servicio Nacional de Semillas y Calidad Agropecuaria	0	0	0	0	0	0	0	0	0	0	0	0
Ministerio de Turismo y Deportes	0	0	0	0	0	0	0	0	0	0	0	0
Ministerio de Transporte	0	0	10.079.032.000	0	0	0	10.079.032.000	0	236.250.000	0	236.250.000	10.315.282.000
Agencia Nacional de Seguridad Vial	0	0	3.485.000.000	0	0	0	3.485.000.000	0	0	0	0	3.485.000.000
Comisión Nacional de Regulación de Transporte	0	0	791.052.000	0	0	0	791.052.000	0	0	0	0	791.052.000
Administración Nacional de Aviación Civil	0	0	5.811.100.000	0	0	0	5.811.100.000	0	236.250.000	0	236.250.000	6.047.350.000
Junta de Seguridad en el Transporte	0	0	11.880.000	0	0	0	11.880.000	0	0	0	0	11.880.000
Ministerio de Obras Públicas	0	0	493.410.000	8.000.000	100.594.400	1.759.384.300	1.811.314.700	13.888.863.000	0	0	13.888.863.000	15.505.424.700
Instituto Nacional del Agua	0	0	0	3.500.000	0	0	3.500.000	0	0	0	0	3.500.000
Comisión Nacional de Validez	0	0	407.863.000	0	21.630.000	1.639.954.300	1.639.954.300	13.888.863.000	0	0	13.888.863.000	15.527.268.600
Tribunal de Tasaciones de la	0	0	16.750.000	0	0	0	16.750.000	0	0	0	0	16.750.000

Comisión de la Nación

2020 - Año del General Manuel Belgrano

27531

2020

IF-2020-81646701-APN-DSGA#SLYT



TÍTULO III
Planilla N° 5A (Cont.)
Anexa al Título III

ORGANISMOS DESCENTRALIZADOS
CARÁCTER ECONÓMICO DE LOS RECURSOS POR JURISDICCIÓN Y ENTIDAD
(en pesos)

CARÁCTER ECONÓMICO	INGRESOS TRIBUTARIOS	CONTRIB. A LA SEG. SOCIAL	INGRESOS NO TRIBUTARIOS	VENTA DE BIENES Y SERVICIOS DE ADMIN. PÚBLICAS	RENTAS DE LA PROPIEDAD	TRANS. FOMENTOS	SUBTOTAL	RECURSOS PROPIOS DE CAPITAL	TRANS. DE CAPITAL	DISMINUCIÓN DE LA RV. FINANCIERA	SUBTOTAL	TOTAL
JURISDICCIÓN: SUBJURISDICCIÓN ENTIDAD												
Nación	0	0	0	0	0	0	0	0	0	0	0	0
Ente Nacional de Obras Bienes de Encomendamiento	0	0	0	0	0	0	0	0	0	0	0	0
Organismo Regulador de Seguridad de Pesos	0	0	0	0	0	0	0	0	0	0	0	0
Ministerio de Educación	0	0	0	0	0	0	0	0	0	0	0	0
Fundación Miguel Lillo	0	0	0	0	0	0	0	0	0	0	0	0
Comisión Nacional de Evaluación y Acreditación Universitaria	0	0	0	0	0	0	0	0	0	0	0	0
Ministerio de Ciencia, Tecnología e Innovación	0	0	0	0	0	0	0	0	0	0	0	0
Consejo Nacional de Investigaciones Científicas y Técnicas	0	0	0	0	0	0	0	0	0	0	0	0
Comisión Nacional de Actividades Espaciales	0	0	0	0	0	0	0	0	0	0	0	0
Ministerio de Cultura	0	0	0	0	0	0	0	0	0	0	0	0
Teatro Nacional Cervantes	0	0	0	0	0	0	0	0	0	0	0	0
Biblioteca Nacional "Doroteo Marín Moreno"	0	0	0	0	0	0	0	0	0	0	0	0
Instituto Nacional de Teatro	0	0	0	0	0	0	0	0	0	0	0	0
Fondo Nacional de las Artes	0	0	0	0	0	0	0	0	0	0	0	0
Ministerio de Trabajo, Empleo y Seguridad Social	0	0	0	0	0	0	0	0	0	0	0	0
Ministerio de Salud	0	0	0	0	0	0	0	0	0	0	0	0
Protección Nacional Dr. Beltrami Gómez	0	0	0	0	0	0	0	0	0	0	0	0
Administración Nacional de Medicamentos, Alimentos y	0	0	0	0	0	0	0	0	0	0	0	0

Comisión de la Nación



2020 - Año del General Manuel Belgrano

27531

IF-2020-81646701-APN-DSGA#SLYT



TÍTULO III
Planilla N° 5A (Cont.)
Anexa al Título III

ORGANISMOS DESCENTRALIZADOS
CARÁCTER ECONÓMICO DE LOS RECURSOS POR JURISDICCIÓN Y ENTIDAD
(en pesos)

CARÁCTER ECONÓMICO	INGRESOS	CONTRO. A	INGRESOS NO	VENTA DE	RENTAS DE	TRANS.	SUBTOTAL	RECURSOS	TRANS. DE	DEMINUCIÓN	SUBTOTAL	TOTAL
JURISDICCIÓN, SUBJURISDICCIÓN ENTIDAD	FINANCIARIOS	LA RES. EOCAL	TRIBUTARIOS	SERVICIOS DE ADMIN. PÚBLICAS	LA PROPIEDAD	CORRIENTES		PROPIOS DE CAPITAL	CAPITAL	DE LA RV. FINANCIERA		
Tecnología Médica												
Instituto Nacional Central Único	3.000.000	0	0	353.174.000	0	0	356.174.000	0	0	0	0	356.174.000
Coordinador de Atención e												
Impulso	0	0	0	22.000.000	0	48.777.000	70.777.000	0	0	0	0	70.777.000
Administración Nacional de												
Laboratorios e Instituto de Salud	0	0	0	487.500.000	0	0	487.500.000	0	0	0	0	487.500.000
"Dr. Carlos Malbrán"												
Hospital Nacional "Pról. Alejandro	0	0	0	160.250.000	0	0	160.250.000	0	0	0	0	160.250.000
A. Piquelán"												
Clínica Nacional "Dr. Manuel A.	0	0	0	44.004.000	0	0	44.004.000	0	0	0	0	44.004.000
Montes de Oca												
Instituto Nacional de Rehabilitación	0	0	20.000	0	0	0	20.000	0	0	0	0	20.000
Placeres del Sur "Dr. Juan												
Ortiz Teneo"	26.107.371.953	14.857.000	0	7.408.854.000	0	0	37.373.225.953	0	0	0	0	37.373.225.953
Superintendencia de Servicios de												
Salud	0	0	0	300.000	0	0	300.000	0	0	0	0	300.000
Instituto Nacional del Cáncer (INAC)	0	0	0	0	0	0	0	0	0	0	0	0
Ministerio de Ambiente y Desarrollo	0	133.327.000	1.122.087.000	0	81.682.000	36.520.000	1.373.036.000	0	48.358.000	0	48.358.000	1.421.394.000
Sostenible												
TOTAL RECURSOS CORRIENTES Y	34.415.368.417	25.489.387.000	15.179.842.000	5.875.118.000	7.408.854.000	1.271.839.000	154.189.128.759	150.882.000	13.877.582.000	51.899.342	14.184.882.342	168.273.763.091
DE CAPITAL												

Comprobo de la Nación

27594

"2021 - Año del General Manuel Belgrano"

IF-2020-81646701-APN-DSGA#SLYT



TÍTULO III
Planilla N° 6A
Anexa al Título III

ORGANISMOS DESCENTRALIZADOS
GASTOS FIGURATIVOS
(en pesos)

DESTINO JURISDICCIÓN, ENTIDAD	PARA EROGACIONES CORRIENTES				PARA EROGACIONES DE CAPITAL				TOTAL GENERAL
	A ADMINISTR. CENTRAL	A ORGANISM. DESCENTRAL	A INSTIT. DE SEG. SOC.	SUBTOTAL	A ADMINISTR. CENTRAL	A ORGANISM. DESCENTRAL	A INSTIT. DE SEG. SOC.	SUBTOTAL	
Presidencia de la Nación	0	5.939.000	0	5.939.000	0	0	0	0	5.939.000
Autoridad Reguladora Nuclear	0	5.939.000	0	5.939.000	0	0	0	0	5.939.000
Jefatura de Gabinete de Ministros	3.121.169.000	0	0	3.121.169.000	83.000.000	0	0	83.000.000	3.204.169.000
Agencia de Administración de Bienes del Estado	0	0	0	0	3.000.000	0	0	3.000.000	3.000.000
Ente Nacional de Comunicaciones	3.121.169.000	0	0	3.121.169.000	80.000.000	0	0	80.000.000	3.201.169.000
Ministerio del Interior	13.855.000	0	0	13.855.000	0	0	0	0	13.855.000
Dirección Nacional de Migraciones	13.855.000	0	0	13.855.000	0	0	0	0	13.855.000
Ministerio de Economía	807.042.000	0	0	807.042.000	0	0	0	0	807.042.000
Superintendencia de Seguros de la Nación	500.000.000	0	0	500.000.000	0	0	0	0	500.000.000
Ente Nacional Regulador de Gas	203.000.000	0	0	203.000.000	0	0	0	0	203.000.000
Ente Nacional Regulador de la Electricidad	104.042.000	0	0	104.042.000	0	0	0	0	104.042.000
Ministerio de Salud	71.235.000	0	0	71.235.000	0	0	0	0	71.235.000
Instituto Nacional Central Único Coordinador de Atención Primaria	71.235.000	0	0	71.235.000	0	0	0	0	71.235.000
TOTAL	4.812.301.000	5.939.000	0	4.818.240.000	83.000.000	0	0	83.000.000	4.901.240.000

Comodoro de la Nación



27591

"2020 - Año del General Manuel Belgrano"

IF-2020-81646701-APN-DSGA#SLYT



ORGANISMOS DESCENTRALIZADOS
CONTRIBUCIONES FIGURATIVAS
(en pesos)

TÍTULO III
Planilla N° 7A
Anexa al Título III

ORIGEN	PARA FINANCIACIONES CORRIENTES			PARA FINANCIACIONES DE CAPITAL			TOTAL GENERAL
	DE ADMINIST. CENTRAL	DE ORGANISM. DESCENTRAL.	DE INSTT. DE REG. SOC.	DE ADMINIST. CENTRAL	DE ORGANISM. DESCENTRAL.	DE INSTT. DE REG. SOC.	
JURISDICCIÓN, ENTIDAD							
Poder Legislativo Nacional	4.318.943.373	0	0	4.318.943.373	85.000.000	0	4.384.943.373
Presidencia de la Nación	30.902.714.294	0	206.656.587.957	237.561.282.251	187.311.522	0	187.311.522
Secretaría General de la Nación	985.855.364	0	0	985.855.364	8.111.000	0	993.966.364
Autoridad Reguladora Nacional	574.355.000	0	0	574.355.000	18.868.000	0	194.223.000
Agencia Nacional de Discapacidad	29.341.462.833	0	206.656.587.957	236.000.000.887	160.331.522	0	190.331.522
Jefatura de Gabinete de Ministros	957.527.294	0	0	957.527.294	58.864.000	0	101.391.294
Agencia de Administración de Bienes del Estado	777.632.000	0	0	777.632.000	55.411.000	0	833.043.000
Agencia de Acceso a la Información Pública	79.705.294	0	0	79.705.294	1.453.000	0	81.158.294
Ministerio del Interior	7.608.151.245	0	0	7.608.151.245	2.526.934.960	0	10.135.086.205
Registro Nacional de las Personas	3.805.877.000	0	0	3.805.877.000	572.185.960	0	4.378.062.960
Directorio Nacional de Migraciones	3.802.274.245	0	0	3.802.274.245	1.854.748.000	0	5.657.022.245
Ministerio de Justicia y Derechos Humanos	650.155.800	0	0	650.155.800	31.140.000	0	681.295.800
Instituto Nacional de Asuntos Indígenas	288.743.000	0	0	288.743.000	784.000	0	289.527.000
Instituto Nacional contra la Discriminación, la Xenofobia y el Racismo	327.455.800	0	0	327.455.800	2.925.000	0	330.380.800
Centro Internacional para la Promoción de los Derechos Humanos	43.773.000	0	0	43.773.000	1.601.000	0	45.374.000
Agencia Nacional de Materiales Controlados	190.183.000	0	0	190.183.000	25.850.000	0	216.033.000
Ministerio de Defensa	1.150.157.000	0	0	1.150.157.000	21.778.080	0	1.171.935.080
Instituto Geográfico Nacional	242.502.000	0	0	242.502.000	21.778.080	0	264.280.080
Servicio Meteorológico Nacional	907.833.000	0	0	907.833.000	0	0	907.833.000
Ministerio de Economía	7.105.482.200	6.929.000	0	7.112.411.200	12.315.151.800	0	19.427.573.000
Comisión Nacional de Energía Atómica	8.099.293.200	6.938.000	0	8.096.231.200	12.260.329.800	0	18.356.561.000
Comisión Nacional de Valores	34.365.000	0	0	34.365.000	0	0	34.365.000
Tribunal Fiscal de la Nación	440.485.000	0	0	440.485.000	2.181.000	0	442.666.000
Unidad de Info. Financiera	539.339.000	0	0	539.339.000	22.641.000	0	561.980.000
Ministerio de Desarrollo Productivo	4.305.827.000	0	0	4.305.827.000	364.552.000	0	4.670.379.000
Instituto Nacional de Asociativismo y Economía Social (INAES)	896.906.000	0	0	896.906.000	2.323.000	0	899.229.000
Instituto Nacional de Tecnología Industrial	2.877.892.000	0	0	2.877.892.000	121.746.000	0	2.999.638.000
Instituto Nacional de la Propiedad Industrial	39.130.000	0	0	39.130.000	10.870.000	0	50.000.000
Servicio Geológico Minero Argentino	482.588.000	0	0	482.588.000	228.813.000	0	711.401.000
Ministerio de Agricultura, Ganadería y Pesca	1.887.417.000	0	0	1.887.417.000	375.871.830	0	2.263.288.830
Instituto Nacional de Tecnología Agropecuaria	132.467.000	0	0	132.467.000	358.840.830	0	491.307.830
Instituto Nacional de Investigación y Desarrollo	1.655.796.000	0	0	1.655.796.000	17.011.000	0	1.672.807.000

Comprobo de la Nación

27591

2020 - Año del General Manuel Belgrano

IF-2020-81646701-APN-DSGA#SLYT



TÍTULO III
Planilla N° 7 (Cont.)
Anexa al Título III

ORGANISMOS DESCENTRALIZADOS
CONTRIBUCIONES FIGURATIVAS
(en pesos)

ORIGEN JURISDICCIÓN, ENTIDAD	PARA FINANCIACIONES CORRIENTES				PARA FINANCIACIONES DE CAPITAL				TOTAL GENERAL
	DE ADMINIST. CENTRAL	DE ORGANISM. DESCENTRAL.	DE INSTIT. DE SEG. SOC.	SUBTOTAL	DE ADMINIST. CENTRAL	DE ORGANISM. DESCENTRAL.	DE INSTIT. DE SEG. SOC.	SUBTOTAL	
Fuqueros	529.222.000	0	0	529.222.000	0	0	0	0	529.222.000
Instituto Nacional de Vitivinicultura	2.912.273.234	0	0	2.912.273.234	105.756.452	0	0	105.756.452	3.018.029.686
Ministerio de Transporte	1.091.927.044	0	0	1.091.927.044	36.553.452	0	0	36.553.452	1.128.480.496
Comisión Nacional de Regulación de Transporte	510.551.190	0	0	510.551.190	2.500.000	0	0	2.500.000	513.051.190
Organismo Regulador del Sistema Nacional de Aeropuertos	591.789.000	0	0	591.789.000	5.583.000	0	0	5.583.000	697.372.000
Administración Nacional de Aeronáutica Civil	517.396.000	0	0	517.396.000	60.018.000	0	0	60.018.000	577.414.000
Junta de Seguridad en el Transporte	12.022.066.422	0	0	12.022.066.422	90.526.153.516	0	0	90.526.153.516	102.548.222.038
Ministerio de Obras Públicas	321.727.000	0	0	321.727.000	32.841.340	0	0	32.841.340	354.568.340
Instituto Nacional del Agua	10.314.996.890	0	0	10.314.996.890	79.735.432.273	0	0	79.735.432.273	89.950.429.163
Dirección Nacional de Vialidad	118.540.000	0	0	118.540.000	1.522.000	0	0	1.522.000	119.962.000
Tribunal de Faltaciones de la Nación	1.174.272.532	0	0	1.174.272.532	29.152.810.003	0	0	29.152.810.003	119.125.342.535
Fuerza Nacional de Choque Helicópteros de Emergencia	94.530.000	0	0	94.530.000	3.747.000	0	0	3.747.000	98.277.000
Organismo Regulador de Seguridad de Puentes	795.212.000	0	0	795.212.000	16.452.000	0	0	16.452.000	811.664.000
Ministerio de Educación	466.108.000	0	0	466.108.000	13.271.000	0	0	13.271.000	479.379.000
Fundación Miguel Lillo	300.104.000	0	0	300.104.000	2.819.000	0	0	2.819.000	302.923.000
Comisión Nacional de Evaluación y Acreditación	27.896.802.041	0	0	27.896.802.041	6.201.720.200	0	0	6.201.720.200	34.098.522.241
Universitaria	26.709.967.238	0	0	26.709.967.238	1.475.581.000	0	0	1.475.581.000	28.185.548.238
Ministerio de Ciencia, Tecnología e Innovación	891.332.000	0	0	891.332.000	4.712.266.200	0	0	4.712.266.200	5.603.600.200
Comisión Nacional de Actividades Especiales	85.302.800	0	0	85.302.800	13.761.000	0	0	13.761.000	99.063.800
Banco Nacional de Cuentas Corrientes (BNCC)	1.498.959.104	0	0	1.498.959.104	239.232.000	0	0	239.232.000	1.738.191.104
Ministerio de Cultura	503.130.104	0	0	503.130.104	54.232.000	0	0	54.232.000	557.362.104
Teatro Nacional Cervantes	993.829.000	0	0	993.829.000	85.000.000	0	0	85.000.000	1.078.829.000
Biblioteca Nacional "Doctor Mariano Moreno"	0	0	0	0	100.000.000	0	0	100.000.000	100.000.000
Instituto Nacional del Teatro	17.867.639.808	0	0	17.867.639.808	877.136.544	0	0	877.136.544	18.744.776.352
Ministerio de Salud	734.452.101	0	0	734.452.101	2.560.000	0	0	2.560.000	737.012.101
Hospital Nacional en Red Especializada en Salud Mental y Adicciones "Licenciada Laura Rodríguez"	1.625.256.112	0	0	1.625.256.112	100.834.000	0	0	100.834.000	1.726.090.112
Hospital Nacional Dr. Belisario Bossert	1.561.053.176	0	0	1.561.053.176	367.202.000	0	0	367.202.000	1.928.255.176
Instituto Nacional Central Único Coordinador de Atención e Implante	3.299.065.818	0	0	3.299.065.818	216.743.000	0	0	216.743.000	3.515.808.818
Administración Nacional de Laboratorios e Institutos de Salud "Dr. Carlos Malbrán"									

Comisión de la Nación



2020 - Año del General Manuel Belgrano

27591

2020

IF-2020-81646701-APN-DSGA#SLYT



[Handwritten signatures and initials]

TÍTULO III
Planilla N° 7 (Cont.)
Anexa al Título III

ORGANISMOS DESCENTRALIZADOS
CONTRIBUCIONES FIGURATIVAS
(en pesos)

ORIGEN JURISDICCIÓN, ENTIDAD	PARA FINANCIACIONES CORRIENTES				PARA FINANCIACIONES DE CAPITAL				TOTAL GENERAL
	DE ADMINIST. CENTRAL	DE ORGANISM. DESCENTRAL.	DE INSTIT. DE SEG. SOC.	SUBTOTAL	DE ADMINIST. CENTRAL	DE ORGANISM. DESCENTRAL.	DE INSTIT. DE SEG. SOC.	SUBTOTAL	
Hospital Nacional "Dr. Alejandro A. Posadas"	8.196.171.756	0	0	8.196.171.756	143.531.000	0	0	143.531.000	8.339.708.756
Colonia Nacional "Dr. Manuel A. Montes de Oca"	1.424.677.040	0	0	1.424.677.040	11.595.000	0	0	11.595.000	1.436.272.040
Instituto Nacional de Rehabilitación Psicológica del Sur "Dr. Juan Otero Tesone"	596.885.577	0	0	596.885.577	30.943.544	0	0	30.943.544	627.833.121
Instituto Nacional del Cáncer (INC)	196.590.144	0	0	196.590.144	1.322.000	0	0	1.322.000	197.912.144
Agencia Nacional en Laboratorios Públicos (ANLAP)	272.474.198	0	0	272.474.198	2.000.000	0	0	2.000.000	274.474.198
Ministerio de Ambiente y Desarrollo Sostenible	1.726.021.000	0	0	1.726.021.000	369.356.732	0	0	369.356.732	2.095.377.732
TOTAL	123.272.741.818	0	0	123.272.741.818	514.680.415.736	0	0	514.680.415.736	123.787.427.554

[Handwritten signature]

27591

"2020 - Año del General Manuel Belgrano"

IF-2020-81646701-APN-DSGA#SLYT



[Handwritten signatures and initials]

TÍTULO III
Planilla N° 8A
Anexa al Título III

ORGANISMOS DESCENTRALIZADOS
FUENTES FINANCIERAS
(en pesos)

CARÁCTER ECONÓMICO	DISMINUCIÓN DE LA INVERSIÓN FINANCIERA	ENDEUD. PÚBLICO E INCREMENTO DE OTROS PASIVOS	CONTRIBUCIONES FIGURATIVAS PARA APLIC. FINAN.	TOTAL
JURISDICCIÓN, ENTIDAD				
Ministerio de Economía	0	0	4,679,000,000	4,679,000,000
Comisión Nacional de Energía Atómica	0	0	4,679,000,000	4,679,000,000
Ministerio de Desarrollo Productivo	0	0	2,210,000	2,210,000
Instituto Nacional de Tecnología Industrial	0	0	2,210,000	2,210,000
Ministerio de Obras Públicas	554,380,600	26,272,032,566	7,113,674,817	35,940,287,983
Dirección Nacional de Vialidad	0	19,021,883,385	5,582,848,043	24,604,731,408
Ente Nacional de Obras Hídricas de Saneamiento	554,380,600	9,250,149,201	1,531,026,774	11,335,556,575
Ministerio de Ciencia, Tecnología e Innovación	0	1,800,000,000	0	1,800,000,000
Comisión Nacional de Actividades Espaciales	0	1,800,000,000	0	1,800,000,000
Ministerio de Cultura	0	105,606,000	0	105,606,000
Biblioteca Nacional "Doctor Mariano Moreno"	0	105,606,000	0	105,606,000
Ministerio de Salud	0	0	310,000	310,000
Administración Nacional de Laboratorios e Institutos de Salud "Dr. Carlos Malbrán"	0	0	310,000	310,000
TOTAL	554,380,600	30,177,838,586	11,795,394,817	42,527,613,983

Comptroller General of the Republic



2020 - Año del General Manuel Beltrán

27591

IF-2020-81646701-APN-DSGA#SLYT



[Handwritten signature]

[Handwritten signature]

ORGANISMOS DESCENTRALIZADOS
APLICACIONES FINANCIERAS
(en pesos)

TÍTULO III
Planilla N° 9A
Anexa al Título III

CARÁCTER ECONÓMICO	INVERSIÓN FINANCIERA	AMORTIZ. DE DEUDA Y DISMINUCIÓN DE OTROS PASIVOS	GASTOS FIGURATIVOS PARA APLIC. FINANCIERAS	TOTAL
JURISDICCIÓN, ENTIDAD				
Presidencia de la Nación	573.204.470	0	0	573.204.470
Autoridad Regulatoria Nuclear	249.033.409	0	0	249.033.409
Agencia Nacional de Discapacidad	324.171.061	0	0	324.171.061
Jefatura de Gabinete de Ministros	7.749.747.149	0	0	7.749.747.149
Ente Nacional de Comunicaciones	7.749.747.149	0	0	7.749.747.149
Ministerio del Interior	1.393.826.000	0	0	1.393.826.000
Dirección Nacional de Migraciones	1.393.826.000	0	0	1.393.826.000
Ministerio de Defensa	283.028.802	0	0	283.028.802
Servicio Meteorológico Nacional	283.028.802	0	0	283.028.802
Ministerio de Economía	8.328.411.036	537.000	0	8.328.411.036
Comisión Nacional de Energía Atómica	4.679.000.000	537.000	0	4.679.537.000
Superintendencia de Seguros de la Nación	2.490.407.167	0	0	2.490.407.167
Ente Nacional Regulador del Gas	924.120.022	0	0	924.120.022
Ente Nacional Regulador de la Electricidad	244.348.847	0	0	244.348.847
Ministerio de Desarrollo Productivo	899.331.231	2.210.000	0	899.331.231
Instituto Nacional de Asociativismo y Economía Social (INAES)	862.037.376	0	0	862.037.376
Instituto Nacional de Tecnología Industrial	28.021.855	2.210.000	0	30.231.855
Servicio Geológico Minero Argentino	7.062.000	0	0	7.062.000
Ministerio de Agricultura, Ganadería y Pesca	27.011.962.682	725.161.107	0	27.738.123.789
Instituto Nacional de Tecnología Agropecuaria	23.100.766.958	0	0	23.100.766.958
Instituto Nacional de Vitivinicultura	70.042.115	39.053.256	0	109.095.371
Instituto Nacional de Semillas	453.730.000	0	0	453.730.000
Servicio Nacional de Sanidad y Calidad Agroalimentaria	3.367.420.509	667.107.851	0	4.034.528.360
Ministerio de Turismo y Deportes	3.963.411.806	0	0	3.963.411.806
Ministerio de Transporte	6.201.203.736	0	0	6.201.203.736
Agencia Nacional de Seguridad Vial	2.377.018.000	0	0	2.377.018.000
Comisión Nacional de Regulación de Transporte	265.466.446	0	0	265.466.446
Administración Nacional de Aviación Civil	3.548.725.293	0	0	3.548.725.293
Junta de Seguridad en el Transporte	9.994.000	0	0	9.994.000
Ministerio de Obras Públicas	308.072.000	7.387.147.934	0	7.695.219.934
Dirección Nacional de Vialidad	0	5.562.848.043	0	5.562.848.043
Tribunal de Tasaciones de la Nación	8.072.000	0	0	8.072.000

[Handwritten signature]



27591

"2020 - Año del General Manuel Belgrano"

IF-2020-81646701-APN-DSGA#SLYT



[Handwritten signatures and initials]

TÍTULO III
Planilla N° 9A (Cont.)
Anexa al Título III

ORGANISMOS DESCENTRALIZADOS
APLICACIONES FINANCIERAS
(en pesos)

CARÁCTER ECONÓMICO	INVERSIÓN FINANCIERA	AMORTIZ. DE DEUDA Y DISMINUCIÓN DE OTROS PASIVOS	GASTOS FIGURATIVOS PARA APLIC. FINANCIERAS	TOTAL
JURISDICCIÓN, ENTIDAD				
Ente Nacional de Obras Hidráulicas de Saneamiento	300.000.000	1.784.299.881	0	2.084.299.881
Ministerio de Cultura	216.504.279	0	0	216.504.279
Instituto Nacional del Teatro	190.843.279	0	0	190.843.279
Fondo Nacional de las Artes	25.661.000	0	0	25.661.000
Ministerio de Trabajo, Empleo y Seguridad Social	1.858.634.149	0	0	1.858.634.149
Ministerio de Salud	875.484.126	310.000	0	875.794.126
Administración Nacional de Medicamentos, Alimentos y Tecnología Médica	875.484.126	0	0	875.484.126
Administración Nacional de Laboratorios e Institutos de Salud "Dr. Carlos Malbrán"	0	310.000	0	310.000
Ministerio de Ambiente y Desarrollo Sostenible	401.721.416	0	0	401.721.416
TOTAL	80.061.796.885	8.096.366.941	0	88.158.163.826

[Handwritten signature]



27591

2020 - Año del General Manuel Belgrano

IF-2020-81646701-APN-DSGA#SLYT



[Handwritten signatures and initials]

TÍTULO III
Planilla N° 1B
Anexa al Título III

INSTITUCIONES DE SEGURIDAD SOCIAL
COMPOSICIÓN DEL GASTO POR JURISDICCIÓN, ENTIDAD, FINALIDAD Y GASTOS FIGURATIVOS
(en pesos)

FINALIDAD	ADMINISTRACIÓN	SERV. DE DEF. Y	SERVICIOS	SERVICIOS	DEUDA	GASTOS	TOTAL
JURISDICCIÓN, ENTIDAD	GOBIERNAMENTAL	SEGURIDAD	SOCIALES	ECONÓMICOS	PÚBLICA	FIGURATIVOS	
Ministerio de Seguridad	0	0	99.820.894.000	0	0	0	99.820.894.000
Ministerio de Defensa	0	0	86.620.103.000	0	0	0	86.620.103.000
Ministerio de Trabajo, Empleo y Seguridad Social	0	0	3.675.812.237.212	0	0	319.882.177.142	3.995.696.414.354
TOTAL GASTOS CORRIENTES, DE CAPITAL Y FIGURATIVOS	0	0	3.862.294.234.212	0	0	319.882.177.142	4.182.141.411.264

[Handwritten signature]

27591

2020 - Año del General Manuel Belgrano

IF-2020-81646701-APN-DSGA#SLYT



TÍTULO III
Planilla N° 2B
Anexa al Título III

INSTITUCIONES DE SEGURIDAD SOCIAL
COMPOSICIÓN DEL GASTO POR JURISDICCIÓN, ENTIDAD Y POR CARACTER ECONÓMICO
(en pesos)

CARÁCTER ECONÓMICO	GASTOS CORRIENTES										GASTOS DE CAPITAL			TOTAL
	GASTOS DE CONSUMO			RENTAS DE LA PROPIEDAD	PREST. SOL. SOCIAL	IMPUESTOS DIRECTOS	TRANSF. CORRIENTES	TOTAL	INVERSIÓN DE CAPITAL	TRANSF. FINANCIERA	TOTAL			
	REMUN.	OTROS G.C.	TOTAL											
JURISDICCIÓN, SUBJURISDICCIÓN														
Ministerio de Seguridad	280.300.000	152.781.540	433.081.540	0	80.347.500.000	0	0	80.347.500.000	10.176.500	0	10.176.500	90.524.000.000		
Ministerio de Defensa	145.800.000	21.724.822	267.524.822	0	88.386.271.000	8.346.175	0	88.403.822.000	10.181.000	0	10.181.000	98.585.003.000		
Ministerio de Trabajo, Empleo y Seguridad Social	34.024.300.000	10.429.439.672	34.453.739.672	732.989	2.988.721.332.462	3.889.942	670.088.071.188	3.672.298.286.275	2.024.198.100	0	2.024.198.100	3.674.322.484.375		
TOTAL	24.449.304.000	148.936.861.034	173.386.165.034	732.989	5.156.474.053.462	12.235.119	670.088.071.188	5.883.682.516.275	3.810.216.600	0	3.810.216.600	5.887.492.732.875		

Comprobo de la Nación



27591

2020 - Año del General Manuel Beltrán

IF-2020-81646701-APN-DSGA#SLYT



TÍTULO III
Planilla N° 3B
Anexa al Título III

INSTITUCIONES DE SEGURIDAD SOCIAL
COMPOSICIÓN DEL GASTO POR JURISDICCIÓN, ENTIDAD Y FUENTE DE FINANCIAMIENTO
(en pesos)

FINANCIAMIENTO	FUENTES INTERNAS						FUENTES EXTERNAS			TOTAL GENERAL
	TESORO NACIONAL	RECURSOS PROPIOS	REC. CIAFEC. ESPECÍFICA	TRANSF. INTERNAS	CRÉDITO INTERNO	SUBTOTAL	TRANSF. EXTERNAS	CRÉDITO EXTERNO	SUBTOTAL	
Ministerio de Seguridad	0	42.122.657.000	0	56.702.237.900	0	98.825.894.000	0	0	0	98.825.894.000
Ministerio de Defensa	0	33.712.789.000	0	52.907.334.000	0	86.620.123.000	0	0	0	86.620.123.000
Ministerio de Trabajo, Empleo y Seguridad Social	829.524.446.263	2.941.835.260.025	0	0	222.266.046.281	3.993.625.752.969	4.302.600	2.065.358.185	2.066.961.785	3.995.995.414.354
TOTAL GASTOS CORRIENTES DE CAPITAL Y FIGURATIVOS	829.524.446.263	3.216.871.896.025	0	109.601.571.000	222.266.046.281	4.181.071.749.969	4.302.600	2.065.358.185	2.066.961.785	4.183.141.411.354

Composicion de la Inversion



2019 - Año del General Manuel Belgrano

27591

IF-2020-81646701-APN-DSGA#SLYT



[Handwritten signatures and initials]

TÍTULO III
Planilla N° 4B
Anexa al Título III

INSTITUCIONES DE SEGURIDAD SOCIAL
COMPOSICIÓN DE LOS RECURSOS POR CARÁCTER ECONÓMICO Y FUENTE DE FINANCIAMIENTO
(en pesos)

CARÁCTER ECONÓMICO	IMPORTE
Ingresos Corrientes	4.385.284.132.874
Ingresos Tributarios	1.152.908.690.318
Impuestos indirectos	1.152.908.690.318
Aportes y Contribuciones a la Seguridad Social	1.809.562.358.271
Aportes y Contribuciones a la Seguridad Social	1.809.562.358.271
Ingresos No Tributarios	1.284.510.308
Otros No Tributarios	1.284.510.308
Rentas de la Propiedad	260.094.208.137
Intereses	260.094.208.137
Transferencias Corrientes	4.302.600
Del Sector Externo	4.302.600
Contribuciones Figurativas para Financiaciones Corrientes	1.161.400.063.644
De la Administración Nacional	1.161.400.063.644
TOTAL RECURSOS CORRIENTES, DE CAPITAL Y CONTRIBUCIONES FIGURATIVAS	4.385.284.132.874

Excmo. Sr. Presidente de la Nación



27591

"2020 - Año del General Manuel Belgrano"

IF-2020-81646701-APN-DSGA#SLYT



[Handwritten signatures and initials]

TÍTULO III
Planilla N° 5B
Anexa al Título III

INSTITUCIONES DE SEGURIDAD SOCIAL
CARÁCTER ECONÓMICO DE LOS RECURSOS POR JURISDICCIÓN Y ENTIDAD
(en pesos)

CARÁCTER ECONÓMICO	INGRESOS TRIBUTARIOS	CONTRIB. A LA REG. SOCIAL	INGRESOS NO TRIBUTARIOS	VENTA DE BIENES Y SERVICIOS DE ADMIN. PÚBLICA	RENTAS DE LA PROPIEDAD	TRANS. COMERCIALES	SUBTOTAL	RECURSOS PROPIOS DE CAPITAL	TRANS. DE CAPITAL	DISMINUCIÓN DE LA RY FINANCIERA	SUBTOTAL	TOTAL
JURISDICCIÓN, SUBJURISDICCIÓN ENTIDAD												
Ministerio de Seguridad	0	43.982.222,271	27.980.000	0	44.074.729	0	40.533.652,003	0	0	0	0	42.123.857,000
Ministerio de Defensa	0	35.712.785,000	0	0	0	0	35.712.785,000	0	0	0	0	35.712.785,000
Ministerio de Trabajo, Empleo y Seguridad Social	1.152.908.890,119	771.827.557,000	1.236.890,000	0	260.650.133,408	4.322.800	2.145.227.540,326	0	0	0	0	5.148.227.540,326
TOTAL RECURSOS CORRIENTES Y DE CAPITAL	1.152.908.890,119	1.089.982.559,271	1.236.890,000	0	260.650.133,408	4.322.800	3.225.884.969,336	0	0	0	0	3.225.884.969,336

[Handwritten signature]



27591

"2020 - Año del General Manuel Belgrano"

IF-2020-81646701-APN-DSGA#SLYT



[Handwritten signatures and initials]

TÍTULO III
Planilla N° 6B
Anexa al Título III

INSTITUCIONES DE SEGURIDAD SOCIAL
GASTOS FIGURATIVOS
(en pesos)

DESTINO JURISDICCIÓN, ENTIDAD	PARA EROGACIONES CORRIENTES				PARA EROGACIONES DE CAPITAL				TOTAL GENERAL
	A ADMINSTR. CENTRAL	A ORGANISM. DESCENTRAL.	A INSTIT. DE SEG. SOC.	SUBTOTAL	A ADMINSTR. CENTRAL	A ORGANISM. DESCENTRAL.	A INSTIT. DE SEG. SOC.	SUBTOTAL	
Ministerio de Trabajo, Empleo y Seguridad Social	3.593.337.741	206.638.567.937	109.628.571.000	319.861.496.680	21.680.444	0	0	21.680.444	319.883.177.124
TOTAL	3.593.337.741	206.638.567.937	109.628.571.000	319.861.496.680	21.680.444	0	0	21.680.444	319.883.177.124

[Handwritten signature]



27591

2020 - Año del General Manuel Beltrán

IF-2020-81646701-APN-DSGA#SLYT



[Handwritten signatures and initials]

TÍTULO III
Planilla N° 7B
Anexa al Título III

INSTITUCIONES DE SEGURIDAD SOCIAL
CONTRIBUCIONES FIGURATIVAS
(en pesos)

ORIGEN	PARA FINANCIACIONES CORRIENTES				PARA FINANCIACIONES DE CAPITAL				TOTAL GENERAL
	DE ADMINSTR. CENTRAL	DE ORGANISM. DESCENTRAL.	DE INST. DE SEG. SOC.	SUBTOTAL	DE ADMINSTR. CENTRAL	DE ORGANISM. DESCENTRAL.	DE INST. DE SEG. SOC.	SUBTOTAL	
JURISDICCION, ENTIDAD									
Ministerio de Seguridad	0	0	96.702.237.000	96.702.237.000	0	0	0	0	96.702.237.000
Ministerio de Defensa	0	0	52.907.334.000	52.907.334.000	0	0	0	0	52.907.334.000
Ministerio de Trabajo, Empleo y Seguridad Social	1.051.790.492.544	0	0	1.051.790.492.544	0	0	0	0	1.051.790.492.544
TOTAL	1.051.790.492.544	0	109.609.571.000	1.161.400.063.544	0	0	0	0	1.161.400.063.544

[Handwritten signature]



27591



"2020 - Año del General Manuel Belgrano"

IF-2020-81646701-APN-DSGA#SLYT



[Handwritten signatures and initials]

INSTITUCIONES DE SEGURIDAD SOCIAL
FUENTES FINANCIERAS
(en pesos)

TÍTULO III
Planilla N° 8B
Anexa al Título III

CARÁCTER ECONÓMICO	DISMINUCIÓN DE LA INVERSIÓN FINANCIERA	ENDEUD. PÚBLICO E INCREMENTO DE OTROS PASIVOS	CONTRIBUCIONES FIGURATIVAS PARA APLIC. FINAN.	TOTAL
JURISDICCIÓN, ENTIDAD				
Ministerio de Seguridad	13.059.650.300	0	2.964.050.300	16.023.700.000
Ministerio de Defensa	11.190.240.300	0	36.365.419.000	47.525.659.000
Ministerio de Trabajo, Empleo y Seguridad Social	147.179.052.403	1.815.359.185	0	148.994.411.588
TOTAL	171.328.942.403	1.815.359.185	39.329.469.000	212.543.767.588

Comptroller de la Nación



27591

"2020 - Año del General Manuel Belgrano"

IF-2020-81646701-APN-DSGA#SLYT



[Handwritten signatures and initials]

INSTITUCIONES DE SEGURIDAD SOCIAL
APLICACIONES FINANCIERAS
(en pesos)

TÍTULO III
Planilla Nº 9B
Anexa al Título III

CARÁCTER ECONÓMICO	INVERSIÓN FINANCIERA	AMORTIZ. DE DEUDA Y DISMINUCIÓN DE OTROS PASIVOS	GASTOS FIGURATIVOS PARA APLIC. FINANCIERAS	TOTAL
JURISDICCIÓN, ENTIDAD				
Ministerio de Seguridad	13.059.650.000	2.964.050.000	0	16.023.700.000
Ministerio de Defensa	11.190.240.000	36.365.416.000	0	47.555.656.000
Ministerio de Trabajo, Empleo y Seguridad Social	259.940.133.108	91.277.000.000	0	351.117.133.108
TOTAL	284.080.023.108	130.606.466.000	0	414.686.489.108

Comando en Jefe



27591

"2020 - Año del General Manuel Belgrano"

IF-2020-81646701-APN-DSGA#SLYT



República Argentina - Poder Ejecutivo Nacional
2020 - Año del General Manuel Belgrano

Hoja Adicional de Firmas
Documentación de Convenios de Obra

Número: IF-2020-81646701-APN-DSGA#SLYT

CIUDAD DE BUENOS AIRES
Miércoles 25 de Noviembre de 2020

Referencia: Anexos

El documento fue importado por el sistema GEDO con un total de 154 pagina/s.

DIEGO ALVARO AINCHIL - 20165277563
en representación de
HONORABLE CAMARA DE DIPUTADOS DE LA NACION -
30534213332

EXHIBIT C.2



PRESUPUESTO

Decreto 882/2021

DCTO-2021-882-APN-PTE - Disposiciones.

Ciudad de Buenos Aires, 23/12/2021

VISTO el Expediente N° EX-2021-123656161-APN-DGDA#MEC, la Ley de Administración Financiera y de los Sistemas de Control del Sector Público Nacional N° 24.156 y sus modificatorias, y

CONSIDERANDO:

Que a la fecha no se encuentra aprobada la Ley de Presupuesto General de la Administración Nacional para el Ejercicio 2022.

Que mediante el artículo 27 de la Ley de Administración Financiera y de los Sistemas de Control del Sector Público Nacional N° 24.156 y sus modificatorias se establece que en dicha situación regirá el Presupuesto que estuvo vigente el año anterior, con adecuaciones que deberá hacer el PODER EJECUTIVO NACIONAL.

Que dado lo avanzado del Ejercicio Presupuestario 2021, no resulta posible definir con inmediatez y precisión las adecuaciones referidas en el artículo 27 de la mencionada ley, por lo cual estas se llevarán a cabo oportunamente.

Que teniendo en cuenta tal circunstancia, y con el objeto de asegurar la continuidad y eficiencia de los servicios mínimos y esenciales a cargo de la Jurisdicciones y Entidades de la Administración Nacional, corresponde prorrogar los recursos, fuentes financieras y créditos vigentes al cierre del Ejercicio 2021.

Que el servicio jurídico permanente del MINISTERIO DE ECONOMÍA ha tomado la intervención que le compete.

Que la presente medida se dicta en uso de las atribuciones conferidas por los artículos 99, inciso 1 de la CONSTITUCIÓN NACIONAL y 27 de la Ley de Administración Financiera y de los Sistemas de Control del Sector Público Nacional N° 24.156 y sus modificatorias.

Por ello,

EL PRESIDENTE DE LA NACIÓN ARGENTINA

DECRETA:

ARTÍCULO 1°.- A partir del 1° de enero de 2022 rigen, en virtud de lo establecido por el artículo 27 de la Ley de Administración Financiera y de los Sistemas de Control del Sector Público Nacional N° 24.156 y sus modificatorias, las disposiciones de la Ley N° 27.591 de Presupuesto General de la Administración Nacional para el Ejercicio 2021,





sus normas modificatorias y complementarias.

ARTÍCULO 2°.- Instrúyese al Jefe de Gabinete de Ministros a adecuar, oportunamente, el presupuesto que se proroga mediante el artículo 1° del presente decreto con el fin de dar cumplimiento a los incisos 1 y 2 del artículo 27 de la Ley de Administración Financiera y de los Sistemas de Control del Sector Público Nacional N° 24.156 y sus modificatorias.

ARTÍCULO 3°.- Comuníquese, publíquese, dese a la DIRECCIÓN NACIONAL DEL REGISTRO OFICIAL y archívese.

FERNÁNDEZ - Juan Luis Manzur - Martín Guzmán

e. 24/12/2021 N° 100798/21 v. 24/12/2021

Fecha de publicación 24/12/2021

